
福山市子ども・子育て支援事業計画に関するニーズ調査
調査結果報告書



福 山 市
2014 年（平成 26 年） 3 月

目 次

1 調査の概要	7
(1) 調査目的.....	7
(2) 調査対象.....	7
(3) 調査方法.....	7
(4) 調査期間.....	7
(5) 留意事項.....	7
2 就学前児童用調査の結果	9
1. 住まいの地域	
問1 住まいの小中学校区.....	9
2. 宛名の子どもと家族の状況	
問2 宛名の子どもの生年月.....	10
問3 宛名の子どものきょうだい数及び末子の生年月.....	10
問4 調査票の回答者.....	11
問5 宛名の子どもの居住環境.....	12
問6 宛名の子どもの子育てを主に行っている方.....	12
3. 子どもの育ちをめぐる環境	
問7 宛名の子どもの子育てに日常的に関わっている方.....	13
問7-1 自宅から施設までの送迎(交通)方法及び自宅から施設までのおおよその距離及び所要時間 ..	13
問8 日頃、宛名の子どもをみてもらえる親族・知人の有無.....	14
問8-1 祖父母等の親族に子どもをみてもらっている状況.....	15
問8-2 友人・知人に子どもをみてもらっている状況.....	16
問9 子育てをする上で、気軽に相談できる人・相談できる場所の有無.....	17
問9-1 子どもの子育てに関して、気軽に相談できる先について.....	17
4. 保護者の就労状況	
問10 保護者の現在の就労状況	18
(1) -1 就労している母親の「就労日数」,「就労時間」	19
(1) -2 就労している母親の家を出る時刻と帰宅時刻.....	19
(2) -1 就労している父親の「就労日数」,「就労時間」	20
(2) -2 就労している父親家を出る時刻と帰宅時刻.....	21
問11 フルタイムへの転換希望	21
問12 就労していない人の今後の就労希望	22

5. 平日の定期的な教育・保育事業の利用状況

問 13	現在の幼稚園や保育所などの「定期的な教育・保育の事業」を利用状況	25
	<問 13 と母親の就労状況（問 10）とのクロス集計>	26
問 13-1	平日に定期的に利用している教育・保育の事業の内容	26
	<問 13-1 と母親の就労状況（問 10）とのクロス集計>	27
問 13-2	平日に定期的に利用している教育・保育の事業について、現在の利用量・希望する利用量	28
問 13-3	現在、利用している教育・保育事業の実施場所	29
問 13-4	平日に定期的に教育・保育の事業を利用されている理由	29
問 13-5	教育・保育の事業を利用していない理由	30
問 14	平日の定期的な教育・保育の事業の利用希望	31
	<問 14 と母親の就労状況（問 10）とのクロス集計>	32
問 14-1	教育・保育事業を利用したい場所	33
問 15	平日の教育・保育の事業を選ぶ際に、重視する点	33

6. 地域の子育て支援事業の利用状況

問 16	現在の地域子育て支援拠点事業の利用状況	34
問 17	問 16 のような地域子育て支援拠点事業の利用希望	34
問 18	各実施事業の認知度・利用の有無・利用希望	35

7. 子どもの土曜・休日や長期休暇中の「定期的」な教育・保育事業の利用希望

問 19	土曜日と日曜日・祝日に、定期的な教育・保育の事業の利用希望	38
問 19-1	毎週ではなく、たまに利用したい理由	39
問 20	夏休み・冬休みなど長期の休暇期間中の教育・保育の事業の利用希望	39
問 20-1	毎日ではなく、たまに利用したい理由	40

8. 子どもの病気の際の対応

問 21	この1年間に、宛名の子どもが病気やケガで通常の事業が利用できなかったことの有無	40
問 21-1	教育・保育の事業が利用できなかった場合に、この1年間に行った対処方法	41
問 21-2	「病児・病後児のための保育施設等」の利用意向	42
問 21-3	「病児・病後児のための保育施設等」の事業形態で希望するもの	42
問 21-4	「病児・病後児のための保育施設等」を利用したいと思わない理由	43
問 21-5	「できれば父母のいずれかが仕事を休んで看たい」と思ったか	43
問 21-6	「休んで看ることは非常に難しい」と思う理由	44

9. 不定期の教育・保育事業や宿泊を伴う一時預かり等の利用

問 22	私用、親の通院、不定期の就労等の目的で不定期に利用している事業の有無	44
問 22-1	現在利用していない理由	45
問 23	私用、親の通院、不定期の就労等の目的で、年間何日くらい事業を利用する必要があるか	46
問 23-1	問 23 の目的で子どもを預ける場合、望ましいと思う事業形態	47
問 24	この1年間に、保護者の用事により、宛名の子どもを泊りがけで家族以外にみてもらう必要があったか	47
問 24-1	その場合の預けにくさの程度	48

10. 小学校就学後の放課後の過ごしませ方

問 25	小学校低学年のうちに、放課後の時間を過ごさせたい場所	49
問 26	小学校高学年になったら、放課後の時間を過ごさせたい場所	50
問 27	放課後児童クラブの利用希望はありますか。	51
問 28	子どもの夏休み・冬休みなどの長期の休暇期間中の放課後児童クラブの利用希望	52

11. 育児休業や短時間勤務制度など職場の両立支援制度

問 29	宛名の子どもが生まれた時、父母のいずれかもしくは双方が育児休業を取得したか	53
問 29-1	育児休業給付・保険料免除の認知度	55
問 29-2	育児休業取得後、職場に復帰したか	55
問 29-3	育児休業から職場に復帰したのは、年度初めの保育所入所に合わせたか	56
問 29-4	育児休業からの「実際」の復帰期間・「希望」の復帰期間	56
問 29-5	お勤め先に、育児のために3歳まで休暇を取得できる制度があった場合の希望期間	56
問 29-6	希望の時期に職場復帰しなかった理由	57
問 29-7	育児休業からの職場復帰時には、短時間勤務制度を利用したか	58
問 29-8	短時間勤務制度を利用しなかった（利用できなかった）理由	59
問 29-9	子どもが1歳になったときに必ず利用できる事業があれば、1歳になるまで育児休業を取得するか	61

12. 子育て全般について

問 30	お住まいの地域における子育ての環境や支援への満足度	61
問 31	子育てをする中で、どのような支援・対策が有効と感じているか	62
問 32	子育てに関して不安や負担などを感じたことはあるか	63
問 33	子育てに関して日常悩んでいること、または気になること	64
<問 33 と子育てへの不安・負担感（問 32）とのクロス集計>		66

13. その他

問 34	自由意見	67
------	------	----

3 小学校児童用調査の結果 69

1. お住まいの地域

問1 お住まいの小学校区.....	69
-------------------	----

2. 封筒の宛名の子どもとご家族の状況

問2 宛名の子どもの学年をご記入ください。.....	70
問3 宛名の子どものきょうだい数及び末子の生年月.....	70
問4 調査票の回答者.....	71
問5 宛名の子どもの居住環境.....	72
問6 宛名の子どもの子育てを主に行っている方.....	72

3. 子どもの育ちをめぐる環境

問7 日頃、宛名の子どもを預かってもらえる人の有無.....	73
--------------------------------	----

4. 保護者の方の就労状況

問8 子育てを主に行っている方の就労状況.....	73
問9 主に子育てを行っている方がお二方いる場合、もう一方の就労状況.....	74
問10 問8で就労している方のおおよその勤務形態.....	75
問11 問9で就労している方のおおよその勤務形態.....	76

5. 現在の放課後（平日の小学校終了後）の過ごし方

問12 宛名の子どもについて、現在、放課後の時間を過ごしている場所.....	77
問12-1 これまでに放課後児童クラブを利用したことがあるか.....	78
問12-2 放課後児童クラブの利用期間.....	78
問12-3 放課後児童クラブを利用していない理由.....	79

6. 夏休み等の長期休暇中の過ごし方

問13 宛名の子どもについて、夏休み等の長期休暇中の時間を過ごしている場所..	80
問13-1 夏休み等の長期休暇中に、放課後児童クラブを利用されていない理由...	81

7. 福山市の放課後児童クラブ事業

問14 放課後児童クラブ事業についての利用希望.....	81
<問14と学年(問2)とのクロス集計>.....	82
問14-1 福山市の放課後児童クラブ運営について希望すること.....	82

8. 子育て全般について

問 15	お住まいの地域における子育ての環境や支援への満足度	86
問 16	子育てをする中で、どのような支援・対策が有効と感じているか	87
問 17	子育てに関して不安や負担などを感じたことはあるか	87
問 18	子育てに関して日常悩んでいること、または気になること	88
	<問 18 と子育てへの不安・負担感（問 17）とのクロス集計>	90

9. その他

問 19	自由意見	91
------	------------	----

資料 1	アンケート調査票【就学前児童】	93
-------------	------------------------------	-----------

資料 2	アンケート調査票【小学校児童】	117
-------------	------------------------------	------------

1 調査の概要

(1) 調査目的

「福山市子ども・子育て支援事業計画」の策定にあたり、子育て家庭の実態と子育て支援ニーズを把握し、計画を検討する基礎資料とするためアンケート調査を実施した。

(2) 調査対象

【就学前児童】

福山市在住の就学前の児童を持つ保護者の中から無作為に抽出した 6,000 人を対象。

【小学校児童】

福山市在住の小学生の児童を持つ保護者の中から無作為に抽出した 3,000 人を対象。

【配布数及び回収結果】

児童	配布数 (件)	回収数 (件)	回収率 (%)
就学前児童	6,000	3,392	56.5
小学校児童	3,000	1,714	57.1
計	9,000	5,106	56.7

(3) 調査方法

郵送による調査票の配布回収及びインターネット調査による回答

(4) 調査期間

2013 年 (平成 25 年) 10 月 18 日～同年 10 月 31 日

(5) 留意事項

- 回答結果は小数点第 2 桁目を四捨五入している。この関係で、単回答 (複数の選択肢からひとつだけを選ぶ形式) の合計値がちょうど「100.0」にならない場合がある。
- 複数回答 (2 つ以上の回答を選ぶ形式) における割合についての単位はパーセントとしている。この場合、回答は有効標本数全体に対して各々の割合を示すものであり、各選択肢の回答を合計しても「100.0」とはならない。
- 回答項目名において、() つきで例が併記されている項目は、文章を省略している箇所がある。

2 就学前児童用調査の結果

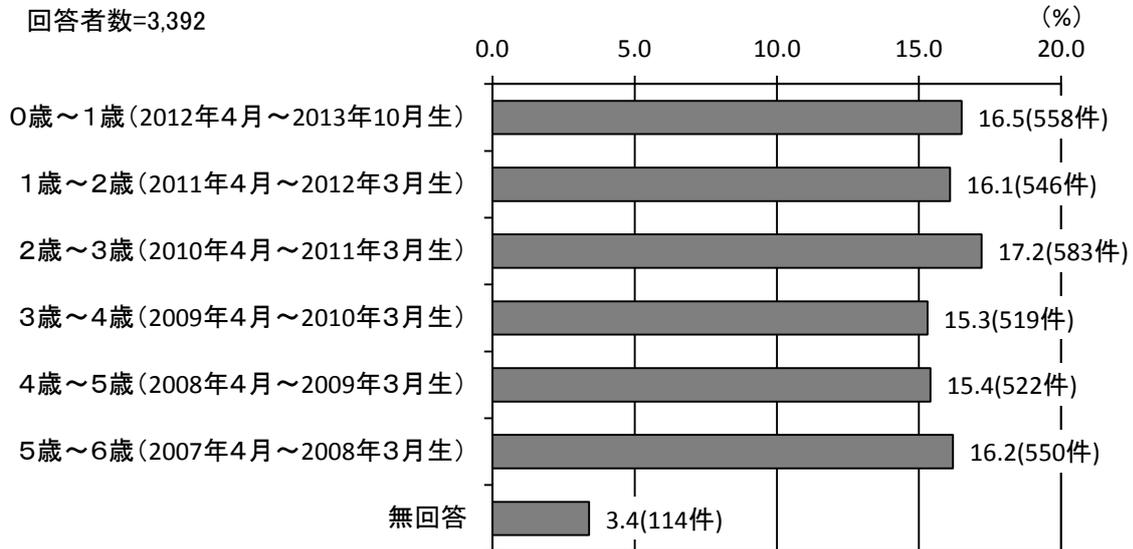
問1 お住まいの小学校区（単回答）

回答者数=3,392

回答項目	件数	%	回答項目	件数	%	回答項目	件数	%
東	44	1.3	神村	45	1.3	久松台	60	1.8
西	57	1.7	本郷	23	0.7	新涯	129	3.8
南	36	1.1	東村	10	0.3	山手	55	1.6
霞	31	0.9	今津	46	1.4	日吉台	45	1.3
川口	83	2.4	松永	81	2.4	川口東	56	1.7
手城	90	2.7	柳津	15	0.4	駅家西	39	1.1
深津	64	1.9	金江	11	0.3	大谷台	14	0.4
樹徳	69	2.0	藤江	16	0.5	明王台	21	0.6
泉	19	0.6	伊勢丘	56	1.7	内浦	1	0.0
旭	40	1.2	曙	76	2.2	内海	7	0.2
光	45	1.3	多治米	54	1.6	常金丸	14	0.4
引野	59	1.7	旭丘	23	0.7	網引	29	0.9
蔵王	49	1.4	有磨	11	0.3	新市	37	1.1
千田	81	2.4	福相	17	0.5	戸手	51	1.5
御幸	96	2.8	山野	3	0.1	能登原	11	0.3
津之郷	29	0.9	広瀬	1	0.0	千年	39	1.1
赤坂	25	0.7	加茂	71	2.1	常石	13	0.4
瀬戸	61	1.8	宜山	45	1.3	山南	20	0.6
熊野	16	0.5	駅家	82	2.4	神辺	85	2.5
水呑	65	1.9	服部	8	0.2	竹尋	20	0.6
箕島	12	0.4	桜丘	26	0.8	御野	32	0.9
高島	12	0.4	緑丘	92	2.7	湯田	84	2.5
鞆	14	0.4	長浜	26	0.8	中条	16	0.5
走島	1	0.0	駅家東	40	1.2	道上	73	2.2
大津野	51	1.5	西深津	43	1.3	無回答	175	5.2
坪生	73	2.2	野々浜	18	0.5	合計	3,392	100.0
春日	66	1.9	幕山	39	1.1			

問2 宛名のお子さんの生年月をご記入ください。(数字記入)

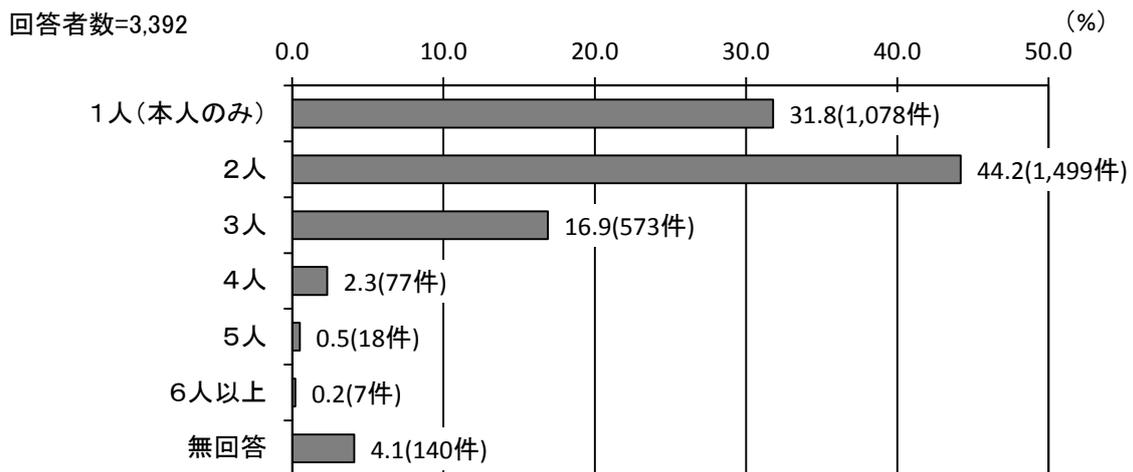
すべての年齢において概ね同程度の割合となっています。



問3 宛名のお子さんのきょうだいは何人いらっしゃいますか。お2人以上のお子さんがいらっしゃる場合は、末子の方の生年月をご記入ください。(数字記入)

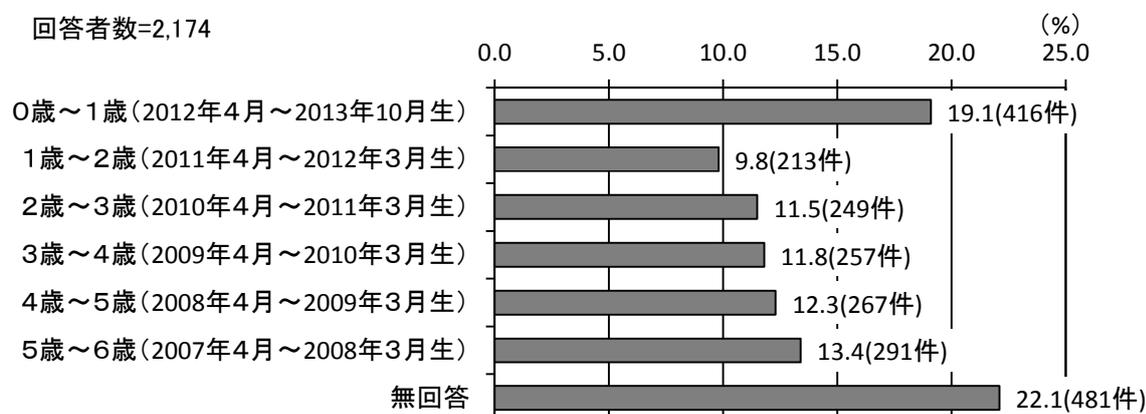
■きょうだい数

「2人」が44.2%で最も高くなっています。次いで「1人(本人のみ)」が31.8%、「3人」が16.9%となっています。



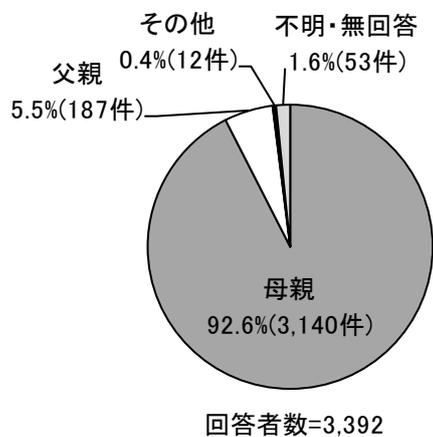
■末子の生年月

「0歳～1歳」が19.1%、「5歳～6歳」が13.4%、「4歳～5歳」が12.3%の順に高くなっています。



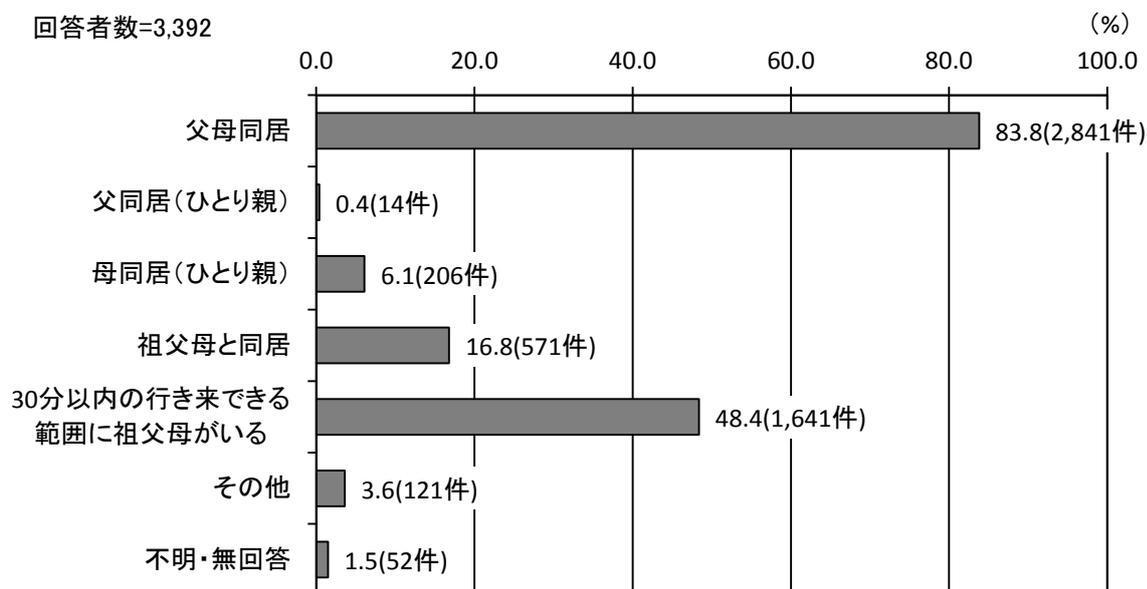
問4 この調査票にご回答いただく方はどなたですか。宛名のお子さんからみた関係でお答えください。(単回答)

「母親」が92.6%、「父親」が5.5%となっています。



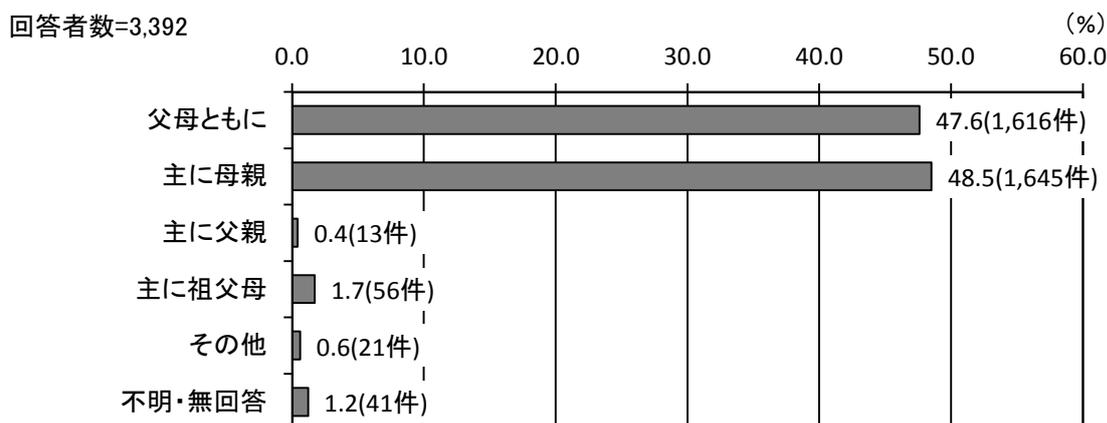
問5 宛名のお子さんの居住環境（複数回答）

「父母同居」が83.8%で最も高くなっています。次いで「30分以内の行き来できる範囲に祖父母がいる」が48.4%、「祖父母と同居」が16.8%となっています。



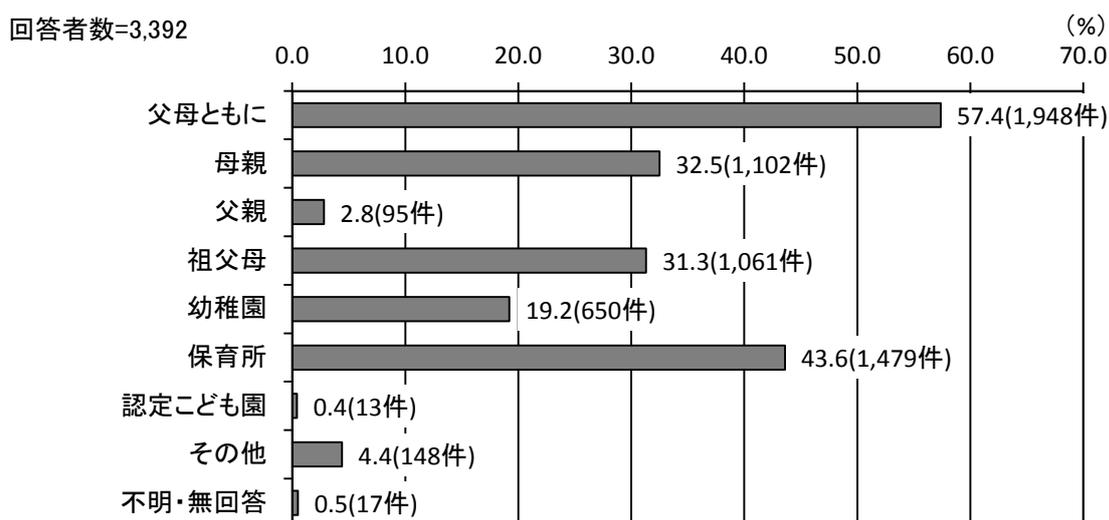
問6 宛名のお子さんの子育てを主に行っているのはどなたですか。（単回答）

「主に母親」が48.5%、「父母ともに」が47.6%で高くなっています。



**問7 宛名のお子さんの子育てに日常的に関わっている方はどなた（施設）ですか。
（複数回答）**

「父母ともに」が57.4%で最も高くなっています。次いで「保育所」が43.6%、「母親」が32.5%、「祖父母」が31.3%となっています。

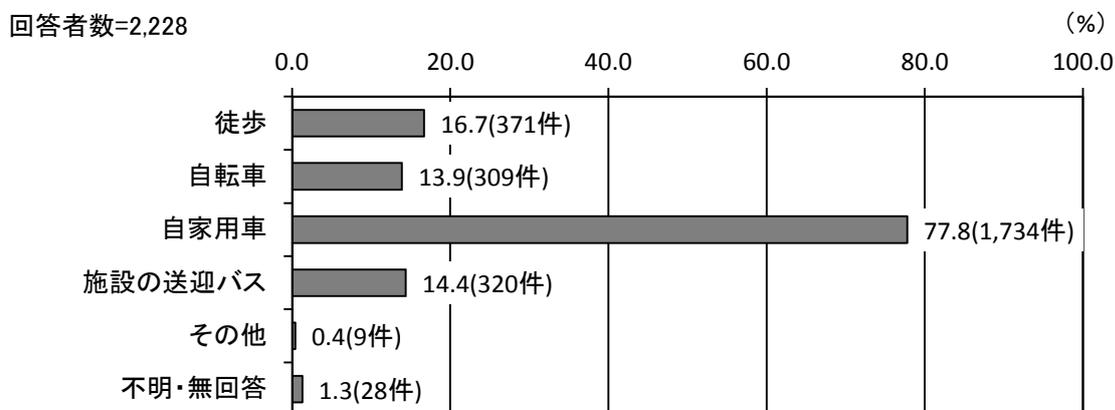


問7で「5. 幼稚園」「6. 保育所」「7. 認定こども園」「8. その他（施設）」に○をつけた方を対象とした設問

問7-1 自宅から施設までの送迎（交通）方法及び自宅から施設までのおおよその距離及び所要時間についてお答えください。

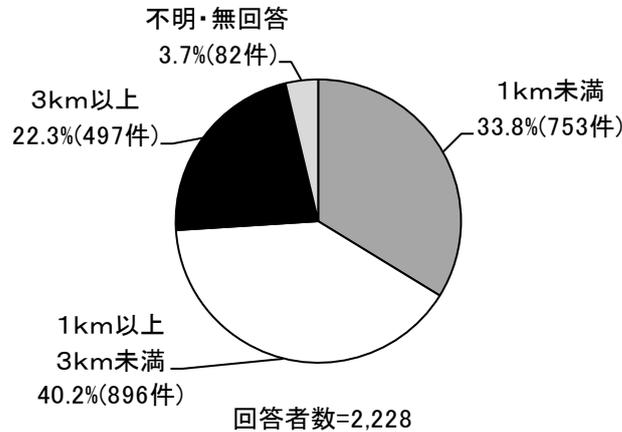
（1）自宅から施設までの送迎（交通）方法（複数回答）

「自家用車」が77.8%で最も高くなっています。次いで「徒歩」が16.7%、「施設の送迎バス」が14.4%となっています。



(2) 自宅から施設までの距離(片道)(単回答)

「1 km以上 3 km未満」が 40.2%、「1 km未満」が 33.8%、「3 km以上」が 22.3%の順となっています。

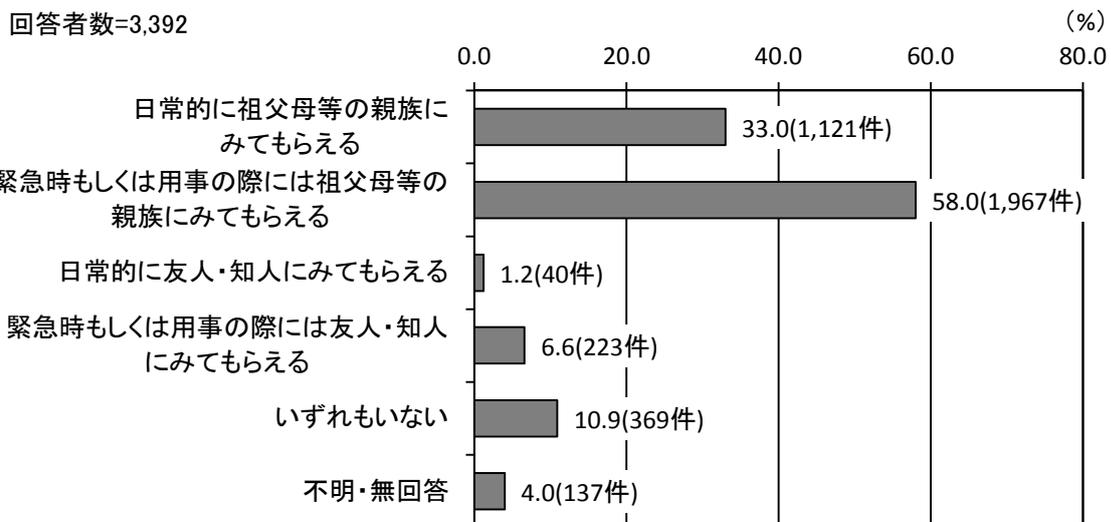


(3) 自宅から施設までの所要時間(片道)(数字記入)

平均所要時間
12.0 分

問8 日頃、宛名のお子さんをみてもらえる親族・知人はいますか。(複数回答)

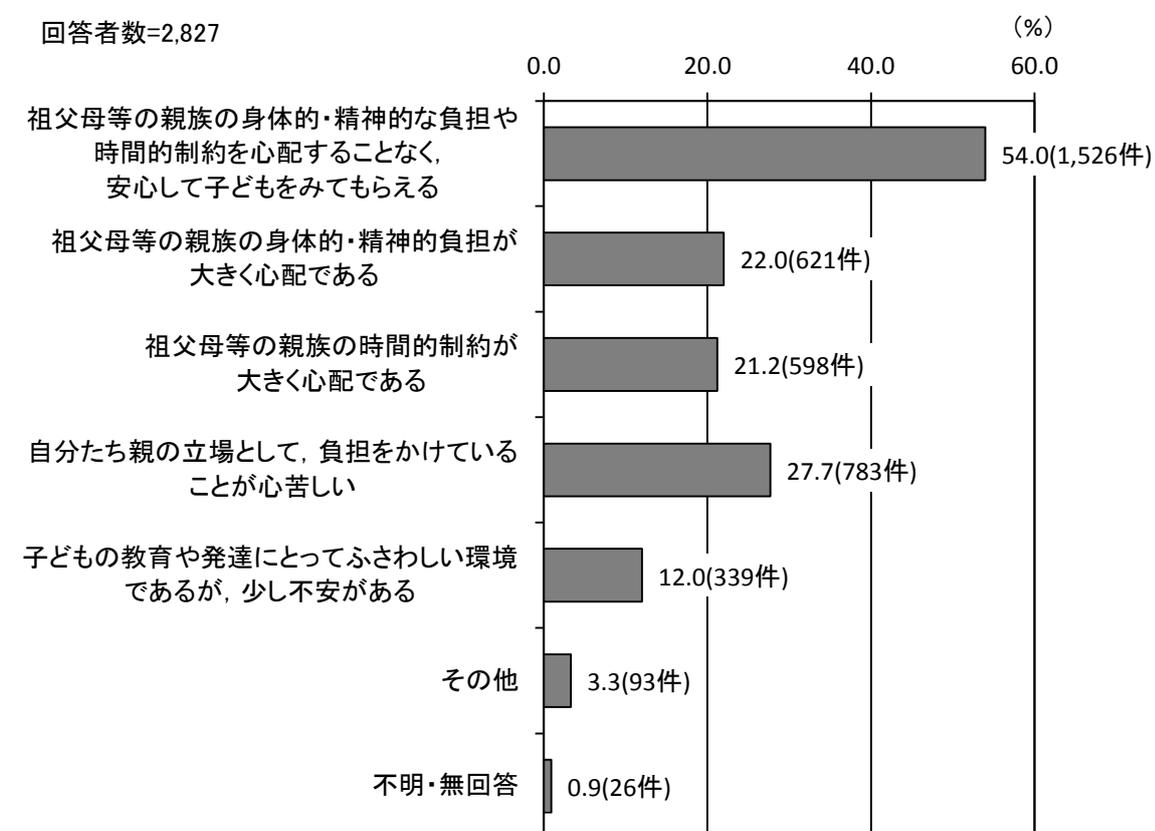
「緊急時もしくは用事の際には祖父母等の親族にみてもらえる」が 58.0%で最も高くなっています。次いで「日常的に祖父母等の親族にみてもらえる」が 33.0%、「いずれもない」が 10.9%となっています。



問8で「1. 日常的に祖父母等の親族にみてもらえる」または「2. 緊急時もしくは用事の際には祖父母等の親族にみてもらえる」に○をつけた方を対象とした設問

問8-1 祖父母等の親族にお子さんをみてもらっている状況についてお答えください。(複数回答)

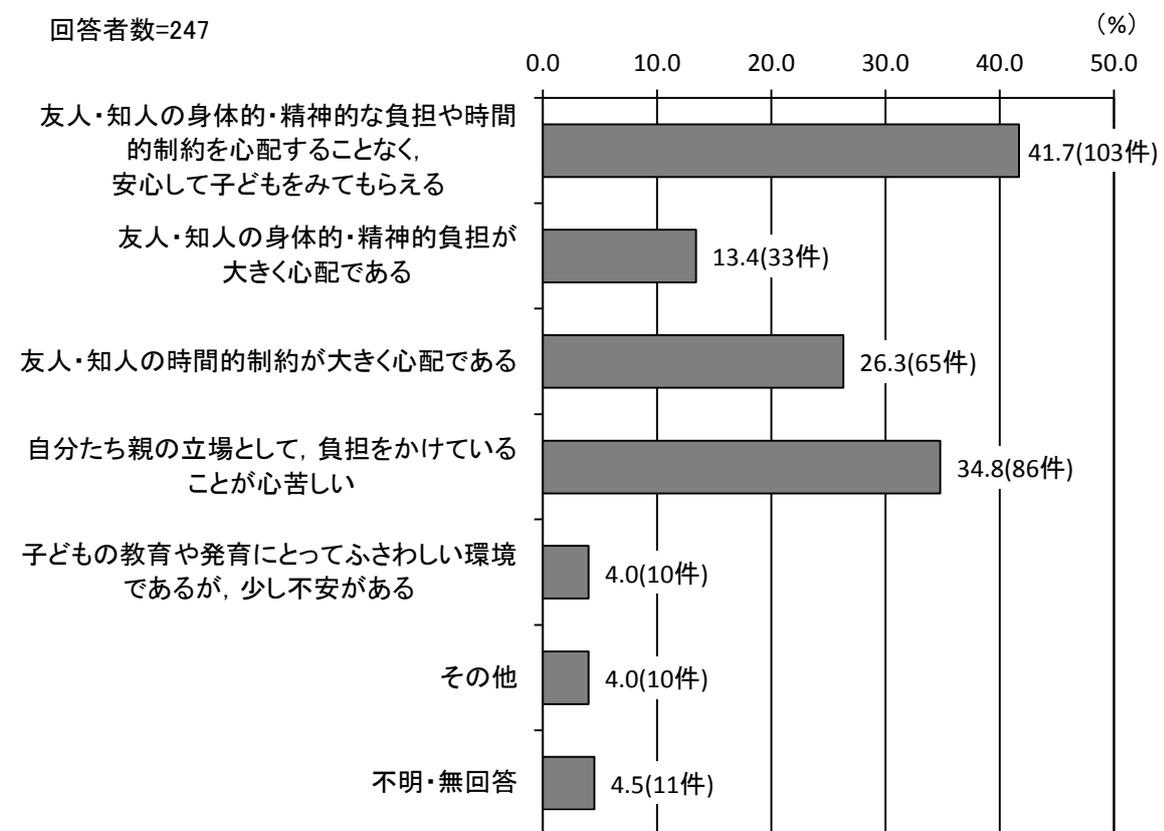
「祖父母等の親族の身体的・精神的な負担や時間的制約を心配することなく、安心して子どもをみてもらえる」が54.0%で最も高くなっています。次いで「自分たち親の立場として、負担をかけていることが心苦しい」が27.7%、「祖父母等の親族の身体的・精神的負担が大きく心配である」が22.0%、「祖父母等の親族の時間的制約が大きく心配である」が21.2%となっています。



問8で「3. 日常的に友人・知人にみてもらえる」または「4. 緊急時もしくは用事の際には友人・知人にみてもらえる」に○をつけた方を対象とした設問

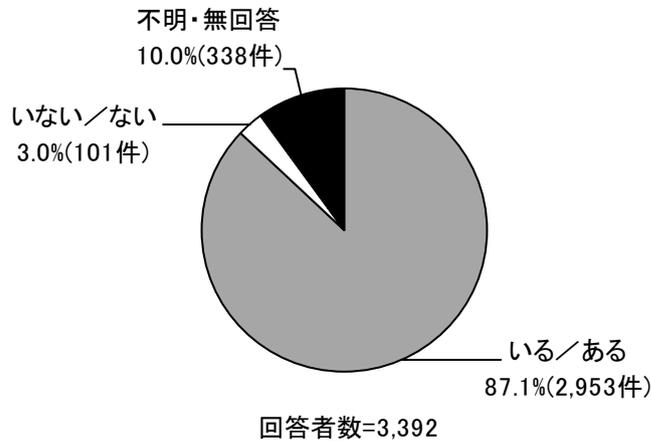
**問8-2 友人・知人にお子さんをみてもらっている状況についてお答えください。
(複数回答)**

「友人・知人の身体的・精神的な負担や時間的制約を心配することなく、安心して子どもをみてもらえる」が41.7%で最も高くなっています。次いで「自分たち親の立場として、負担をかけていることが心苦しい」が34.8%、「友人・知人の時間的制約が大きく心配である」が26.3%となっています。



問9 宛名のお子さんの子育てをする上で、気軽に相談できる人はいますか。また、相談できる場所がありますか。(単回答)

「いる／ある」が87.1%、「いない／ない」が3.0%となっています。

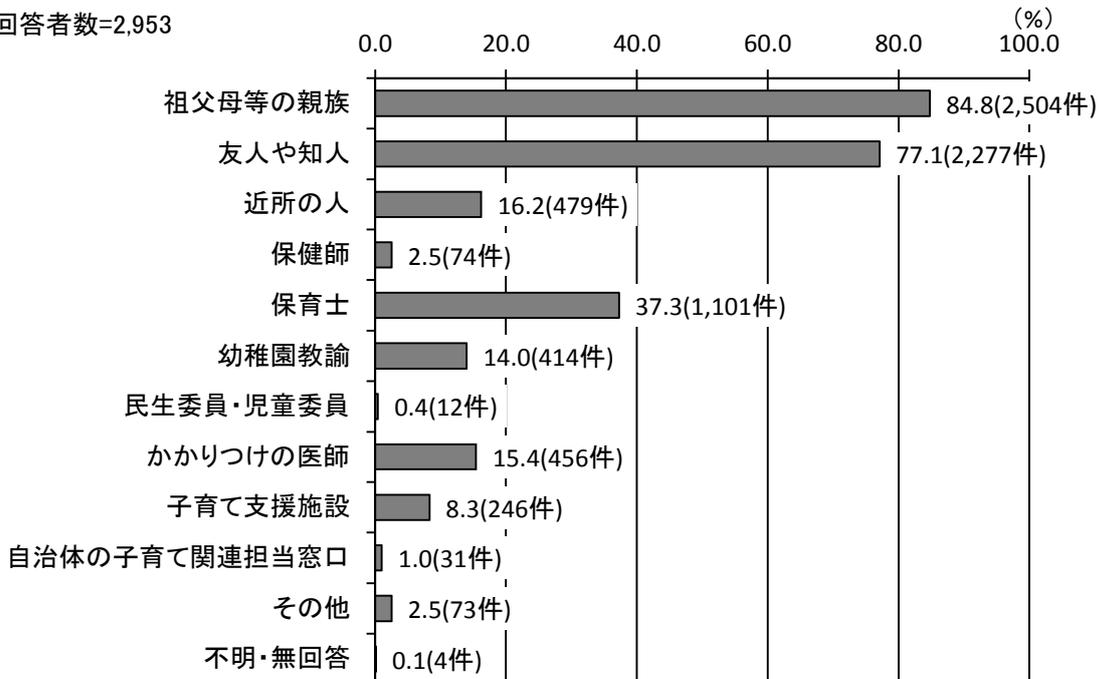


問9で「1. いる／ある」に○をつけた方を対象とした設問

問9-1 お子さんの子育てに関して、気軽に相談できる先は、誰（どこ）ですか。(複数回答)

「祖父母等の親族」が84.8%で最も高くなっています。次いで「友人や知人」が77.1%、「保育士」が37.3%となっています。

回答者数=2,953

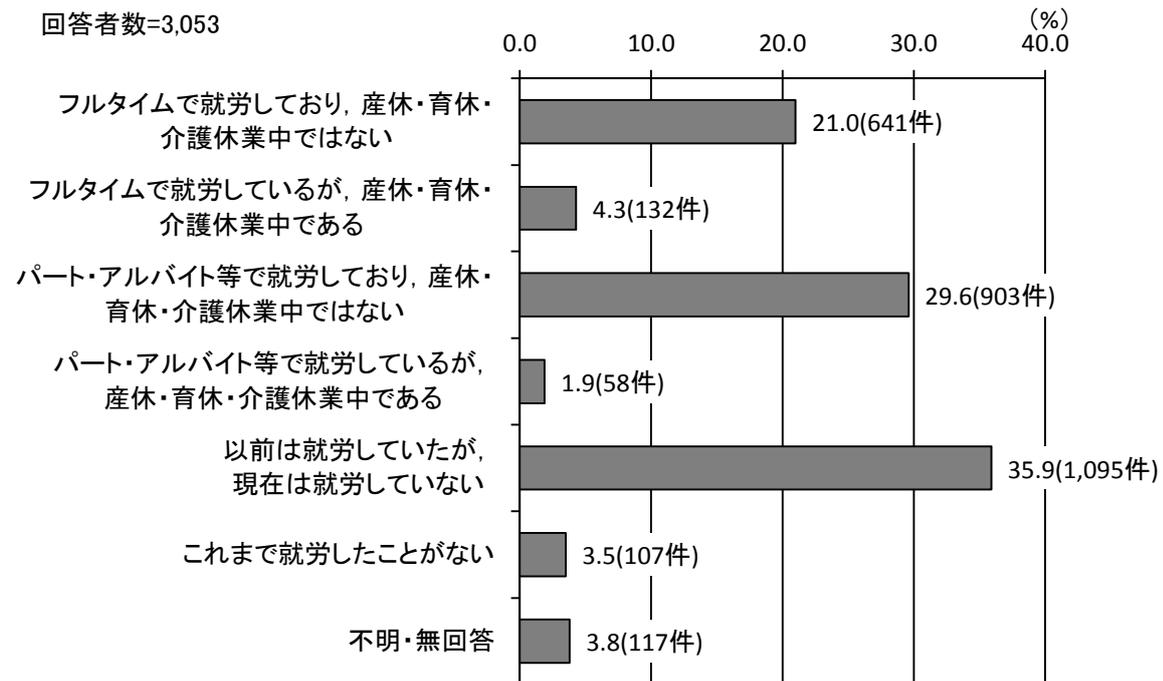


問 10 宛名のお子さんの保護者の現在の就労状況（自営業，家族従事者含む）をうかがいます。

問5で「2. 父同居（ひとり親）」以外の方を対象とした設問

（1）母親（単回答）

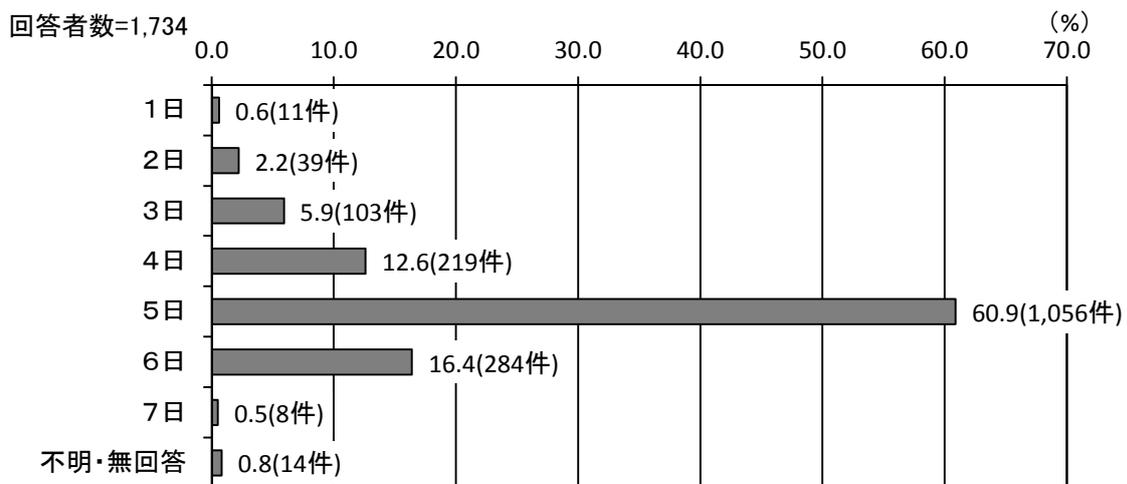
「以前は就労していたが，現在は就労していない」が35.9%で最も高くなっています。次いで「パート・アルバイト等で就労しており，産休・育休・介護休業中ではない」が29.6%，「フルタイムで就労しており，産休・育休・介護休業中ではない」が21.0%となっています。



問 10 の (1) で「1. ～4.」(就労している)に○をつけた方を対象とした設問

(1)-1 1週当たりの「就労日数」、1日当たりの「就労時間(残業時間を含む)」をお答えください。就労日数や就労時間が一定でない場合は、もっとも多いパターンについてお答えください。産休・育休・介護休業中の方は、休業に入る前の状況についてお答えください。(数字記入)

「5日」が60.9%で最も高くなっています。次いで「6日」が16.4%、「4日」が12.6%となっています。



1週当たり平均勤務日数	1日当たり平均勤務時間
4.8 日	6.7 時間

問 10 の (1) で「1. ～4.」(就労している)に○をつけた方を対象とした設問

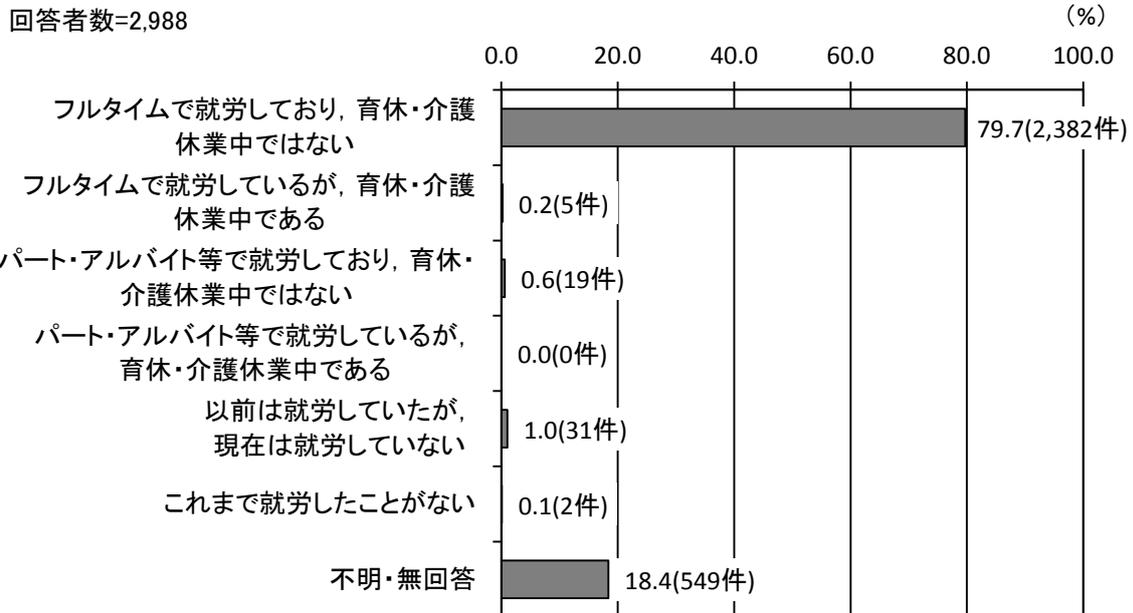
(1)-2 家を出る時刻と帰宅時刻をお答えください。時間が一定でない場合は、もっとも多いパターンについてお答えください。産休・育休・介護休業中の方は、休業に入る前の状況についてお答えください。(数字記入)

平均外出時刻	平均帰宅時刻
8.3 時	16.7 時

問5で「3. 母同居（ひとり親）」以外の方を対象とした設問

（2）父親 【母子家庭の場合は記入は不要】（単回答）

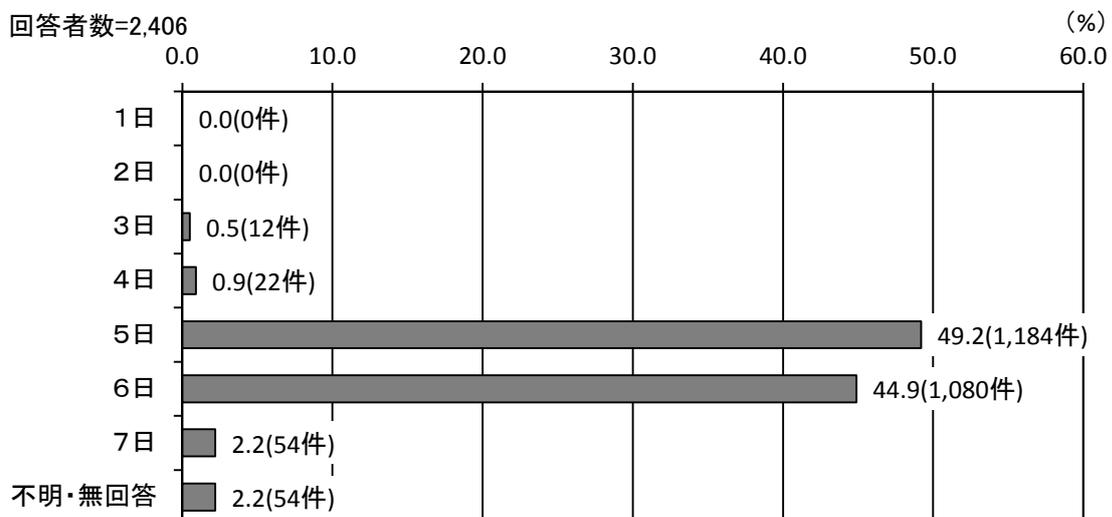
「フルタイムで就労しており，育休・介護休業中ではない」が79.7%で最も高くなっています。



問10の（2）で「1. ～4.」（就労している）に○をつけた方を対象とした設問

（2）-1 1週当たりの「就労日数」，1日当たりの「就労時間（残業時間を含む）」をお答えください。就労日数や就労時間が，一定でない場合は，もっとも多いパターンについてお答えください。育休・介護休業中の方は，休業に入る前の状況についてお答えください。（数字記入）

「5日」が49.2%，「6日」が44.9%と高くなっています。



1週当たり平均勤務日数	1日当たり平均勤務時間
5.5 日	9.9 時間

問 10 の (2) で「1. ～ 4.」(就労している) に○をつけた方を対象とした設問

(2) - 2 家を出る時刻と帰宅時刻をお答えください。時間が一定でない場合は、もっとも多いパターンについてお答えください。育休・介護休業中の方は、休業に入る前の状況についてお答えください。(数字記入)

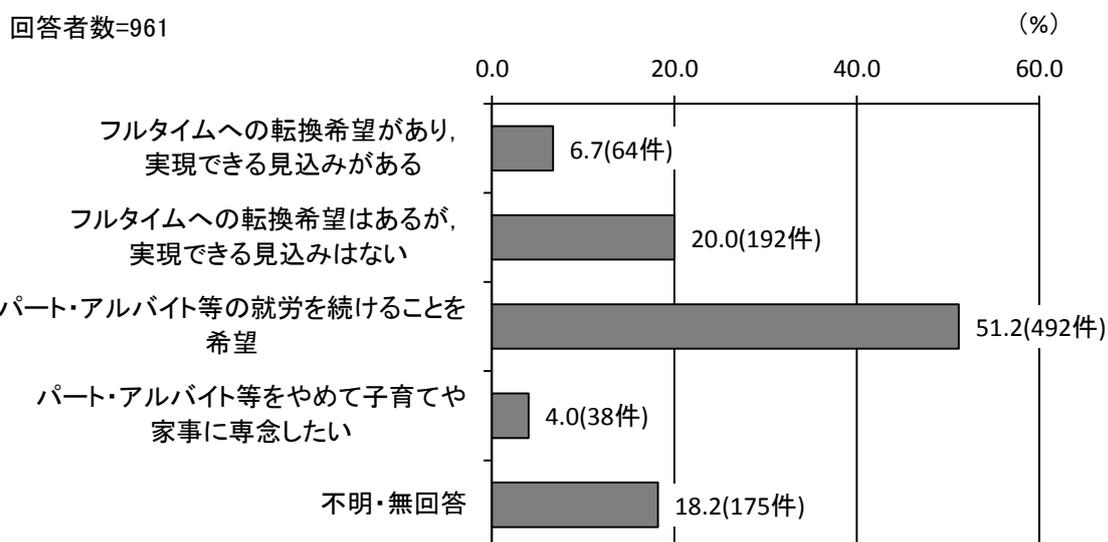
平均外出時刻	平均帰宅時刻
7.5 時	18.7 時

問 10 の (1) または (2) で「3.」または「4.」(パート・アルバイト等で就労している) に○をつけた方を対象とした設問

問 11 フルタイムへの転換希望はありますか。

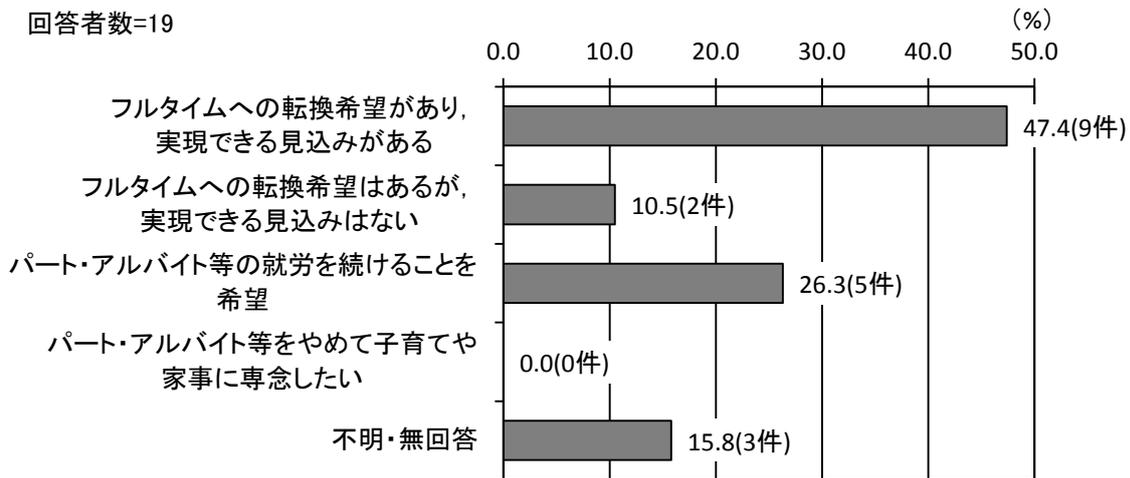
(1) 母親 (単回答)

「パート・アルバイト等の就労を続けることを希望」が 51.2%で最も高くなっています。次いで「フルタイムへの転換希望はあるが、実現できる見込みはない」が 20.0%となっています。



(2) 父親 (単回答)

「フルタイムへの転換希望があり、実現できる見込みがある」が47.4%で最も高くなっています。次いで「パート・アルバイト等の就労を続けることを希望」が26.3%となっています。

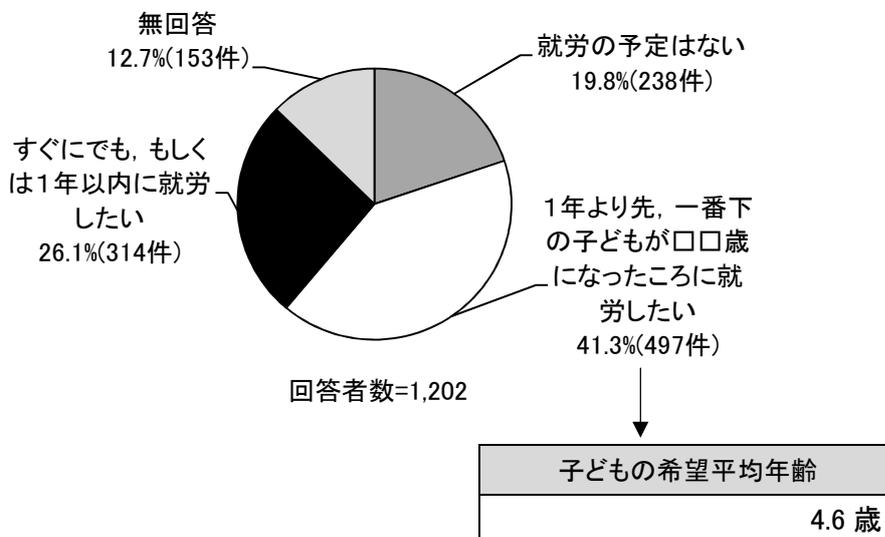


問10の(1)または(2)で「5. 以前は就労していたが、現在は就労していない」または「6. これまで就労したことがない」に○をつけた方を対象とした設問

問12 就労したいという希望はありますか。

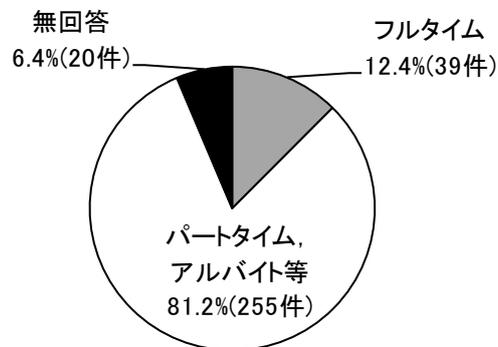
(1) 母親 (単回答)

「1年より先、一番下の子どもが□□歳になったところに就労したい」が41.3%、「すぐにも、もしくは1年以内に就労したい」が26.1%、「就労の予定はない」が19.8%となっています。



■希望する就労形態（単回答）

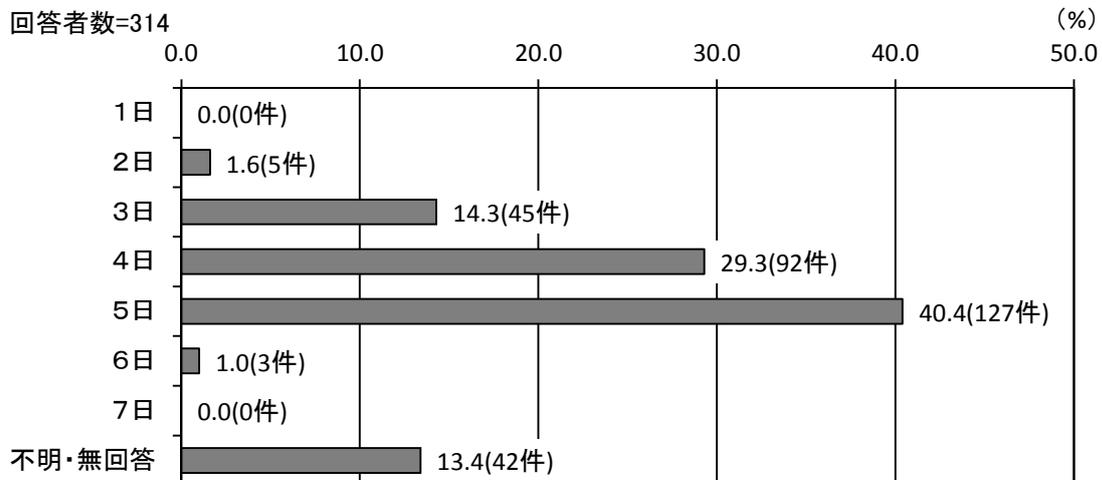
「パートタイム，アルバイト等」が81.2%，「フルタイム」が12.4%となっています。



回答者数=314

■1週当たり勤務日数 1日当たり勤務時間

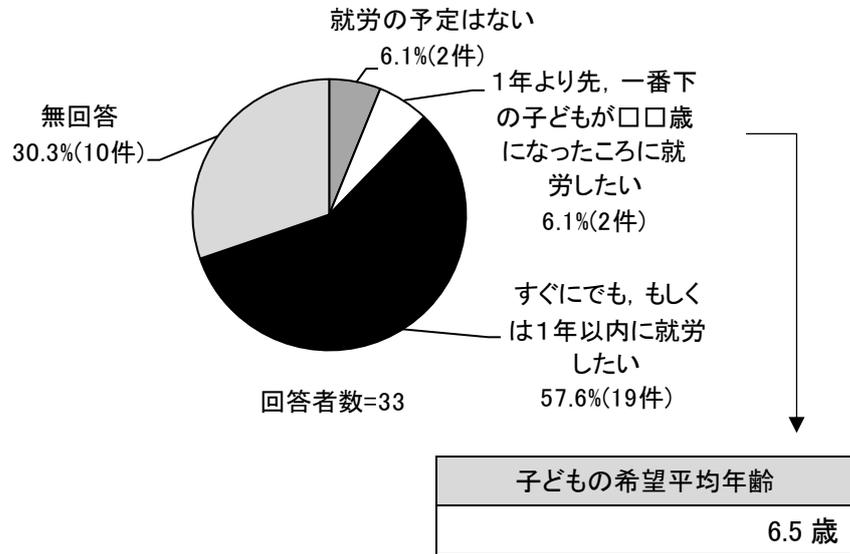
「5日」が40.4%で最も高くなっています。次いで「4日」が29.3%，「3日」が14.3%となっています。



1週当たり平均勤務日数	1日当たり平均勤務時間
4.3 日	5.0 時間

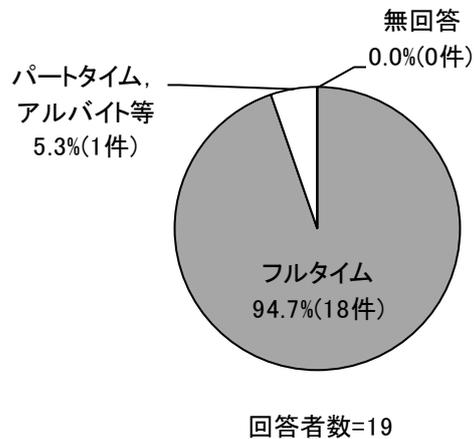
(2) 父親 (単回答)

「すぐにでも、もしくは1年以内に就労したい」が 57.6%、「1年より先、一番下の子どもが□□歳になったところに就労したい」、「就労の予定はない」が 6.1%となっています。



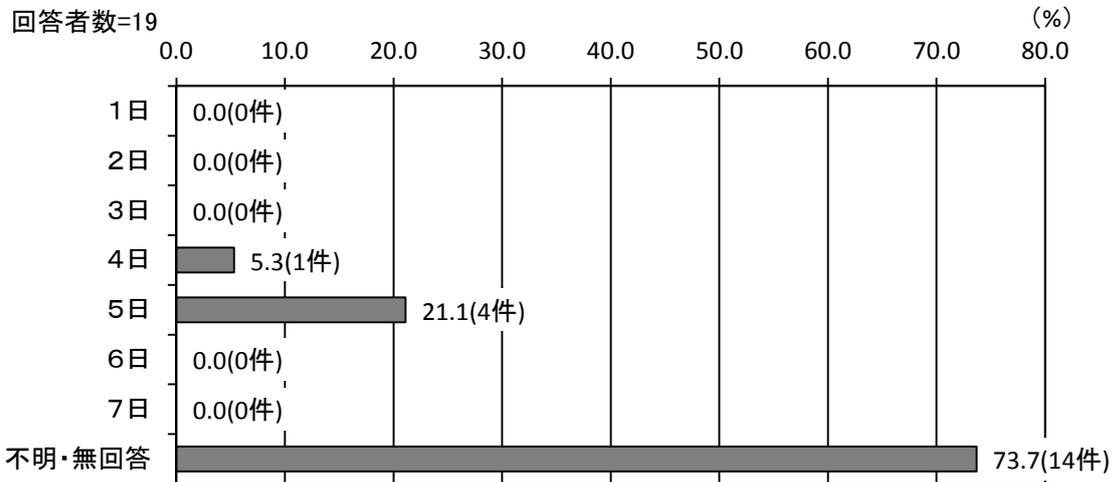
■希望する就労形態 (単回答)

「フルタイム」が 94.7%、「パートタイム、アルバイト等」が 5.3%となっています。



■ 1週当たり勤務日数 1日当たり勤務時間

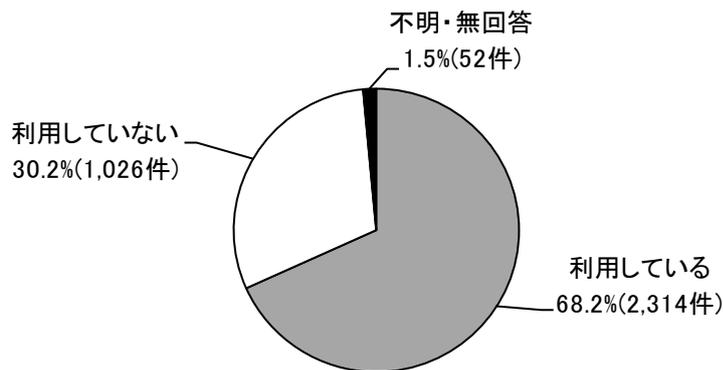
「5日」が21.1%、「4日」が5.3%となっています。



1週当たり平均勤務日数	1日当たり平均勤務時間
4.8 日	8.0 時間

問 13 宛名のお子さんは現在、幼稚園や保育所などの「定期的な教育・保育の事業」を利用されていますか。(単回答)

「利用している」が68.2%、「利用していない」が30.2%となっています。



回答者数=3,392

<問 13 と母親の就労状況（問 10）とのクロス集計>

産休・育休・介護休業中ではない人の「利用している」割合が高くなっています。

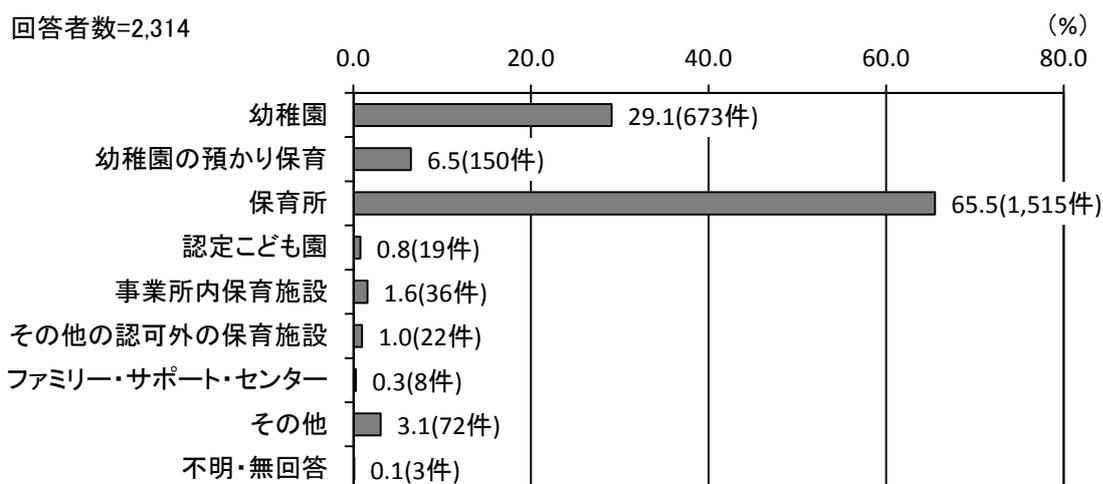
	利用している	利用していない	不明・無回答
上段:度数			
下段:%			
フルタイムで就労しており、産休・育休・介護休業中ではない(回答者数=641)	600 93.6	31 4.8	10 1.6
フルタイムで就労しているが、産休・育休・介護休業中である(回答者数=132)	58 43.9	74 56.1	-
パート・アルバイト等で就労しており、産休・育休・介護休業中ではない(回答者数=903)	827 91.6	67 7.4	9 1.0
パート・アルバイト等で就労しているが、産休・育休・介護休業中である(回答者数=58)	30 51.7	28 48.3	-
以前は就労していたが、現在は就労していない(回答者数=1,095)	436 39.8	643 58.7	16 1.5
これまで就労したことがない(回答者数=107)	57 53.3	49 45.8	1 0.9

母親の就労状況

問 13-1～問 13-4 は、問 13 で「1. 利用している」に○をつけた方を対象とした設問

問 13-1 宛名のお子さんは、平日どのような教育・保育の事業を利用していますか。年間を通じて「定期的に」利用している事業をお答えください。(複数回答)

「保育所」が 65.5% で最も高くなっています。次いで「幼稚園」が 29.1%，「幼稚園の預かり保育」が 6.5% となっています。



<問 13-1 と母親の就労状況（問 10）とのクロス集計>

母親の就労状況からみると、就労している人では「保育所」が、就労していない人では「幼稚園」の割合が高くなっています。


母親の就労状況	幼稚園	育 幼稚園の預かり保	保育所	認定こども園	事業所内保育施設
	上段:度数 下段:%				
フルタイムで就労しており、産休・育休・介護休業中ではない(回答者数=600)	53 8.8	21 3.5	510 85.0	3 0.5	17 2.8
フルタイムで就労しているが、産休・育休・介護休業中である(回答者数=58)	5 8.6	1 1.7	50 86.2	-	1 1.7
パート・アルバイト等で就労しており、産休・育休・介護休業中ではない(回答者数=827)	219 26.5	89 10.8	578 69.9	5 0.6	12 1.5
パート・アルバイト等で就労しているが、産休・育休・介護休業中である(回答者数=30)	4 13.3	-	26 86.7	-	-
以前は就労していたが、現在は就労していない(回答者数=436)	267 61.2	22 5.0	134 30.7	3 0.7	1 0.2
これまで就労したことがない(回答者数=57)	45 78.9	1 1.8	11 19.3	-	-

母親の就労状況	その他の認可外の保育施設	ファミリー・サポート・センター	その他	不明・無回答
	上段:度数 下段:%			
フルタイムで就労しており、産休・育休・介護休業中ではない(回答者数=600)	11 1.8	2 0.3	7 1.2	1 0.2
フルタイムで就労しているが、産休・育休・介護休業中である(回答者数=58)	-	-	2 3.4	-
パート・アルバイト等で就労しており、産休・育休・介護休業中ではない(回答者数=827)	6 0.7	-	16 1.9	1 0.1
パート・アルバイト等で就労しているが、産休・育休・介護休業中である(回答者数=30)	-	-	1 3.3	-
以前は就労していたが、現在は就労していない(回答者数=436)	2 0.5	2 0.5	34 7.8	-
これまで就労したことがない(回答者数=57)	-	1 1.8	2 3.5	-

問 13-2 平日に定期的に利用している教育・保育の事業について、どのくらい利用していますか。また、希望としてはどのくらい利用したいですか。

(1) 現在 (数字記入)

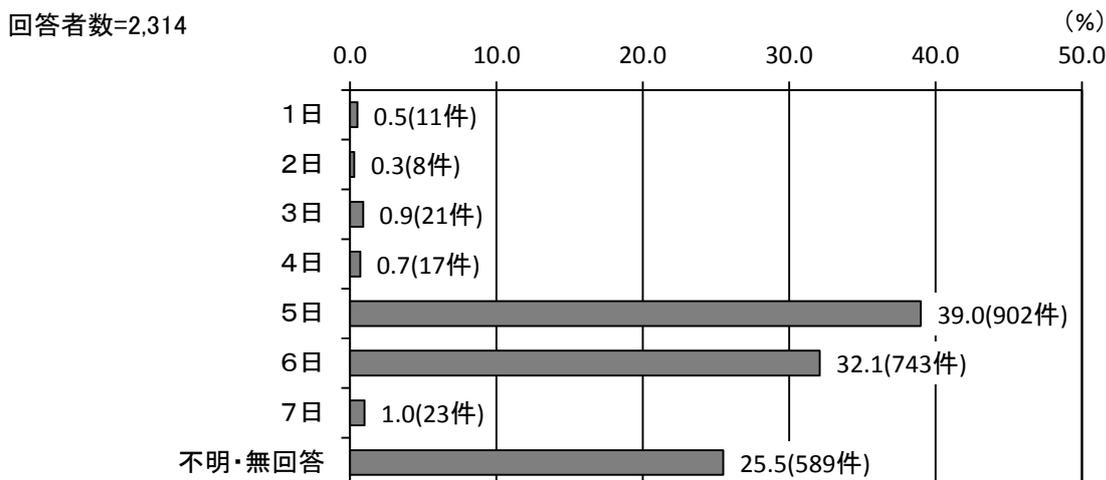
「5日」が56.5%、「6日」が37.8%と高くなっています。



1週当たり平均利用日数	1日当たり平均利用時間	平均利用時刻
5.3日	7.7時間	8.5時～16.1時

(2) 希望 (数字記入)

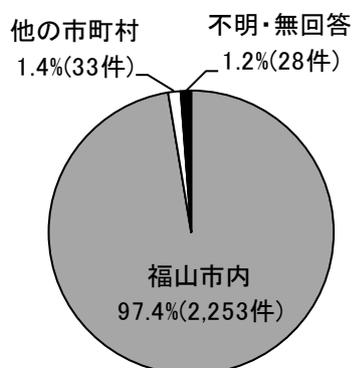
「5日」が39.0%、「6日」が32.1%と高くなっています。



1週当たり平均利用日数	1日当たり平均利用時間	平均利用時刻
5.4日	8.3時間	8.4時～16.6時

問 13-3 現在, 利用している教育・保育事業の実施場所についてうかがいます。(単回答)

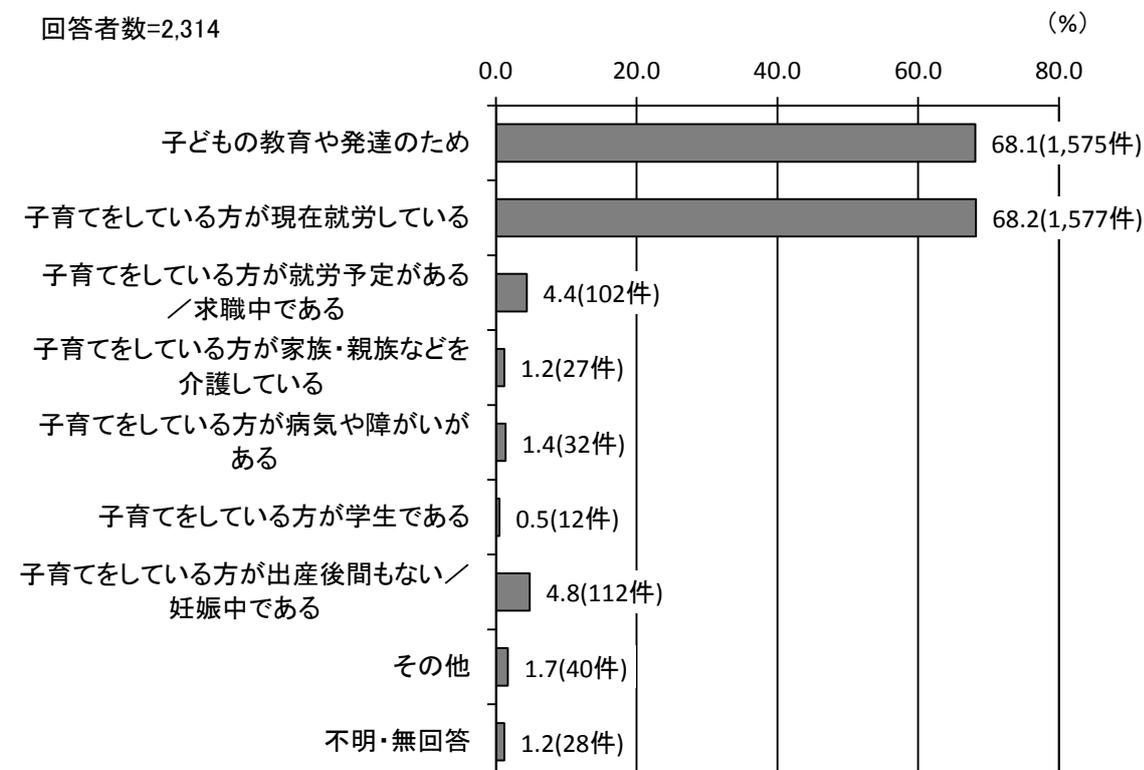
「福山市内」が97.4%, 「他の市町村」が1.4%となっています。



回答者数=2,314

問 13-4 平日に定期的に教育・保育の事業を利用されている理由についてうかがいます。(複数回答)

「子育てをしている方が現在就労している」が68.2%, 「子どもの教育や発達のため」が68.1%と高くなっています。

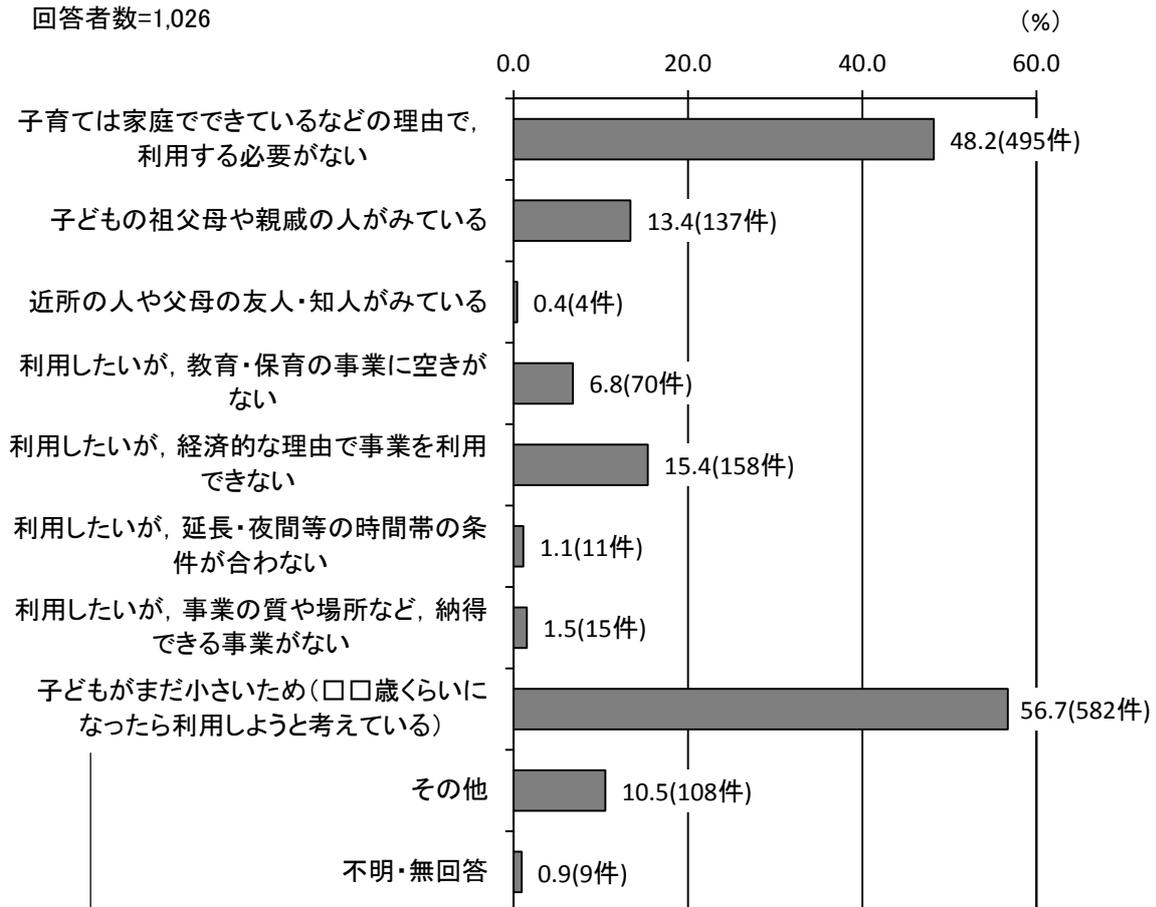


問 13 で「2. 利用していない」に○をつけた方を対象とした設問

問 13-5 利用していない理由は何ですか。(複数回答)

「子どもがまだ小さいため(□□歳くらいになったら利用しようと考えている)」が 56.7%, 「子育ては家庭でできているなどの理由で、利用する必要がない」が 48.2%と高くなっています。

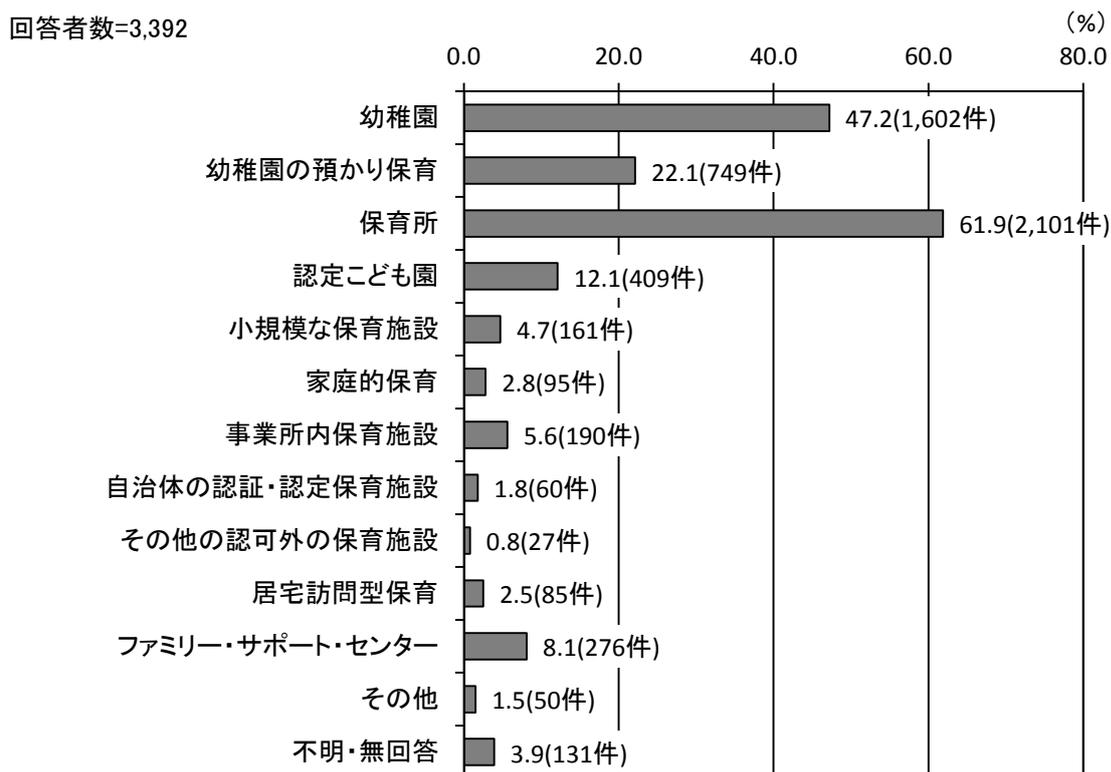
回答者数=1,026



子どもの希望平均年齢
2.9 歳

問 14 すべての方にうかがいます。現在、利用している、利用していないにかかわらず、宛名のお子さんの平日の教育・保育の事業として、「定期的に」利用したいと考える事業をお答えください。（複数回答）

「保育所」が 61.9%で最も高くなっています。次いで「幼稚園」が 47.2%、「幼稚園の預かり保育」が 22.1%となっています。



<問 14 と母親の就労状況（問 10）とのクロス集計>

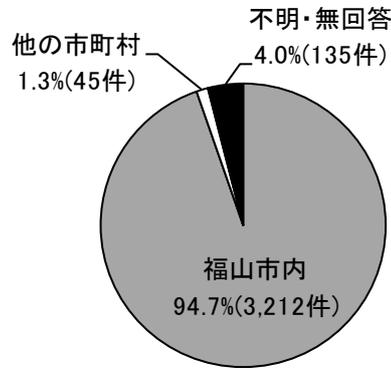
母親の就労状況からみると、就労している人では「保育所」が高く、就労していない人では「幼稚園」の割合が高くなっていますが、問 13-1 のクロス集計と比べて、就労の有無等に限らず「幼稚園」、「幼稚園の預かり保育」の割合が若干高くなっています。

母親の就労状況	幼稚園	幼稚園の預かり保育	保育所	認定こども園	小規模な保育施設	家庭的保育	事業所内保育施設
	上段:度数 下段:%						
フルタイムで就労しており、産休・育休・介護休業中ではない(回答者数=641)	168 26.2	105 16.4	501 78.2	90 14.0	32 5.0	23 3.6	53 8.3
フルタイムで就労しているが、産休・育休・介護休業中である(回答者数=132)	33 25.0	19 14.4	112 84.8	17 12.9	6 4.5	7 5.3	12 9.1
パート・アルバイト等で就労しており、産休・育休・介護休業中ではない(回答者数=903)	353 39.1	195 21.6	619 68.5	88 9.7	31 3.4	18 2.0	48 5.3
パート・アルバイト等で就労しているが、産休・育休・介護休業中である(回答者数=58)	15 25.9	8 13.8	43 74.1	6 10.3	3 5.2	1 1.7	3 5.2
以前は就労していたが、現在は就労していない(回答者数=1,095)	747 68.2	304 27.8	507 46.3	141 12.9	61 5.6	28 2.6	52 4.7
これまで就労したことがない(回答者数=107)	82 76.6	30 28.0	30 28.0	9 8.4	1 0.9	2 1.9	-

母親の就労状況	自治体の認証・認定 保育施設	その他の認可外の 保育施設	居宅訪問型保育	ファミリー・サポート・センター	その他	不明・無回答
	上段:度数 下段:%					
フルタイムで就労しており、産休・育休・介護休業中ではない(回答者数=641)	8 1.2	8 1.2	32 5.0	59 9.2	6 0.9	19 3.0
フルタイムで就労しているが、産休・育休・介護休業中である(回答者数=132)	4 3.0	2 1.5	5 3.8	13 9.8	1 0.8	4 3.0
パート・アルバイト等で就労しており、産休・育休・介護休業中ではない(回答者数=903)	8 0.9	4 0.4	15 1.7	64 7.1	11 1.2	30 3.3
パート・アルバイト等で就労しているが、産休・育休・介護休業中である(回答者数=58)	1 1.7	-	2 3.4	2 3.4	-	6 10.3
以前は就労していたが、現在は就労していない(回答者数=1,095)	26 2.4	10 0.9	18 1.6	93 8.5	21 1.9	39 3.6
これまで就労したことがない(回答者数=107)	2 1.9	1 0.9	1 0.9	9 8.4	2 1.9	3 2.8

問 14-1 教育・保育事業を利用したい場所についてうかがいます。(単回答)

「福山市内」が94.7%、「他の市町村」が1.3%となっています。

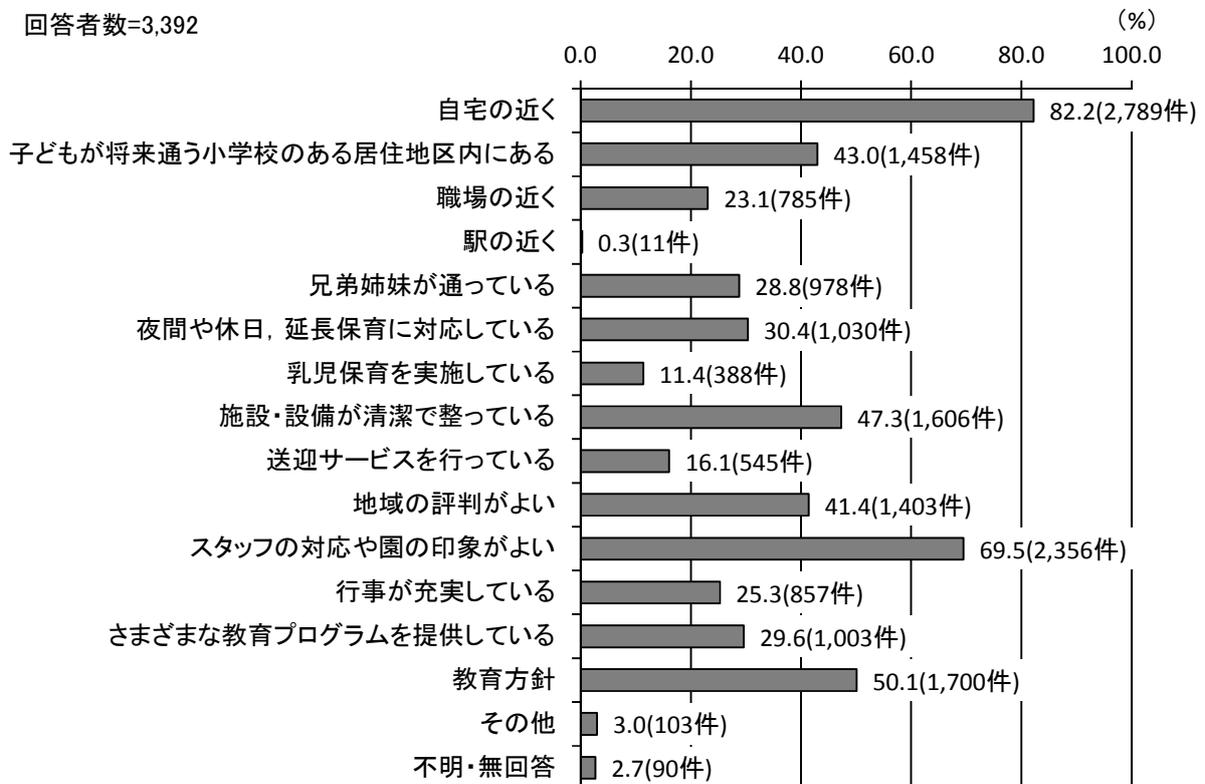


回答者数=3,392

問 15 現在、利用している、利用していないにかかわらず、お子さんの平日の教育・保育の事業を選ぶ際に、重視する点はどのようなことですか。(複数回答)

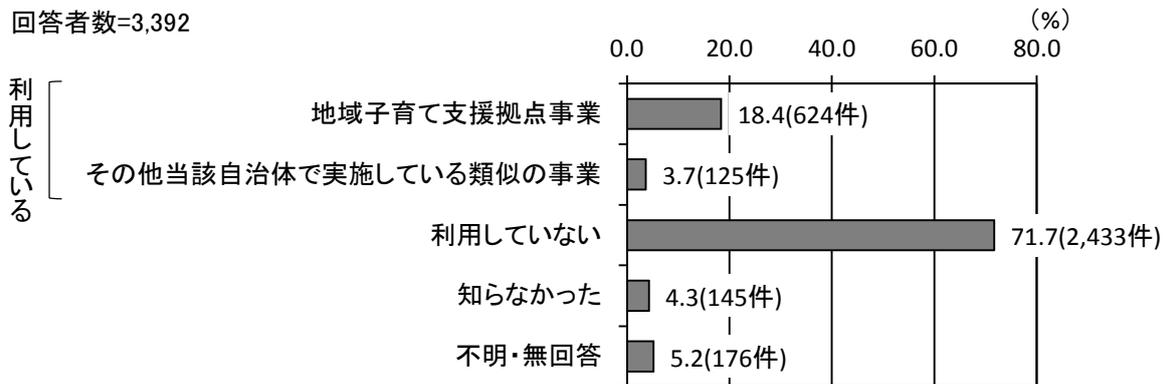
「自宅の近く」が82.2%で最も高くなっています。次いで「スタッフの対応や園の印象がよい」が69.5%、「教育方針」が50.1%となっています。

回答者数=3,392



問 16 宛名のお子さんは、現在、地域子育て支援拠点事業を利用していますか。（複数回答）

「利用していない」が71.7%で最も高くなっています。「利用している」では、「地域子育て支援拠点事業」が18.4%となっています。

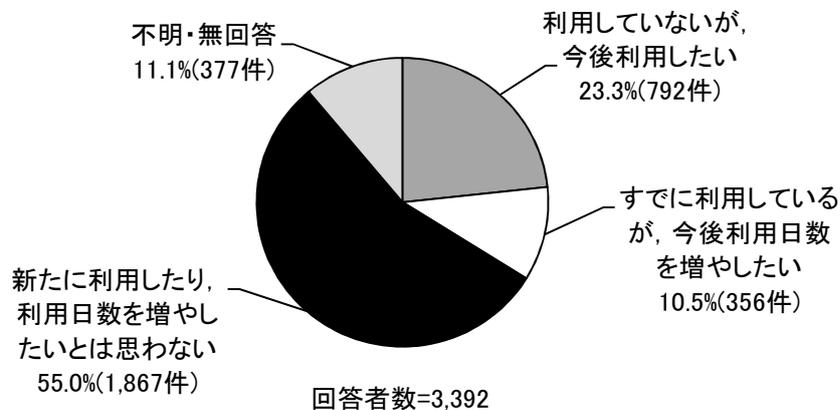


■現在の利用頻度

区分	1週当たり平均利用回数	1ヶ月当たり平均利用回数
地域子育て支援事業	3.0 回	2.3 回
その他の類似事業	1.2 回	2.0 回

問 17 問 16 のような地域子育て支援拠点事業について、今は利用していないが、できれば今後利用したい、あるいは、利用日数を増やしたいと思いませんか。（単回答）

「新たに利用したり、利用日数を増やしたいとは思わない」が55.0%、「利用していないが、今後利用したい」が23.3%、「すでに利用しているが、今後利用日数を増やしたい」が10.5%となっています。



■希望する利用頻度

区分	1週当たり平均利用回数	1ヶ月当たり平均利用回数
今後利用したい	1.4回	2.0回
今後利用日数を増やしたい	さらに1.7回	さらに3.2回

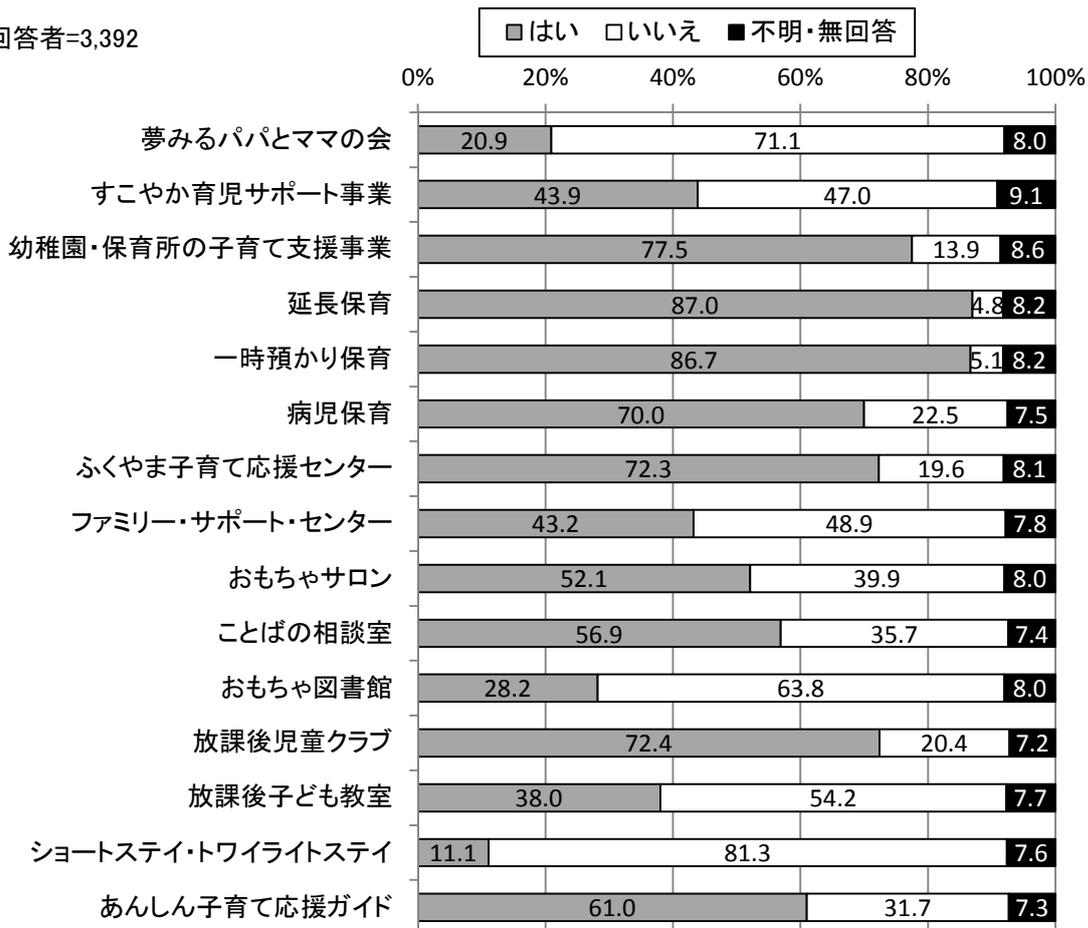
問 18 下記の事業で知っているものや、これまでに利用したことがあるもの、今後、利用したいと思うものをお答えください。

① 知っているか（単回答）

「はい」の割合が高い事業をみると、「延長保育」が87.0%、「一時預かり保育」が86.7%、「幼稚園・保育所の子育て支援事業」が77.5%の順に高くなっています。

「いいえ」の割合が高い事業をみると、「ショートステイ・トワイライトステイ」が81.3%、「夢みるパパとママの会」が71.1%、「おもちゃ図書館」が63.8%、「放課後子ども教室」が54.2%の順に高くなっています。

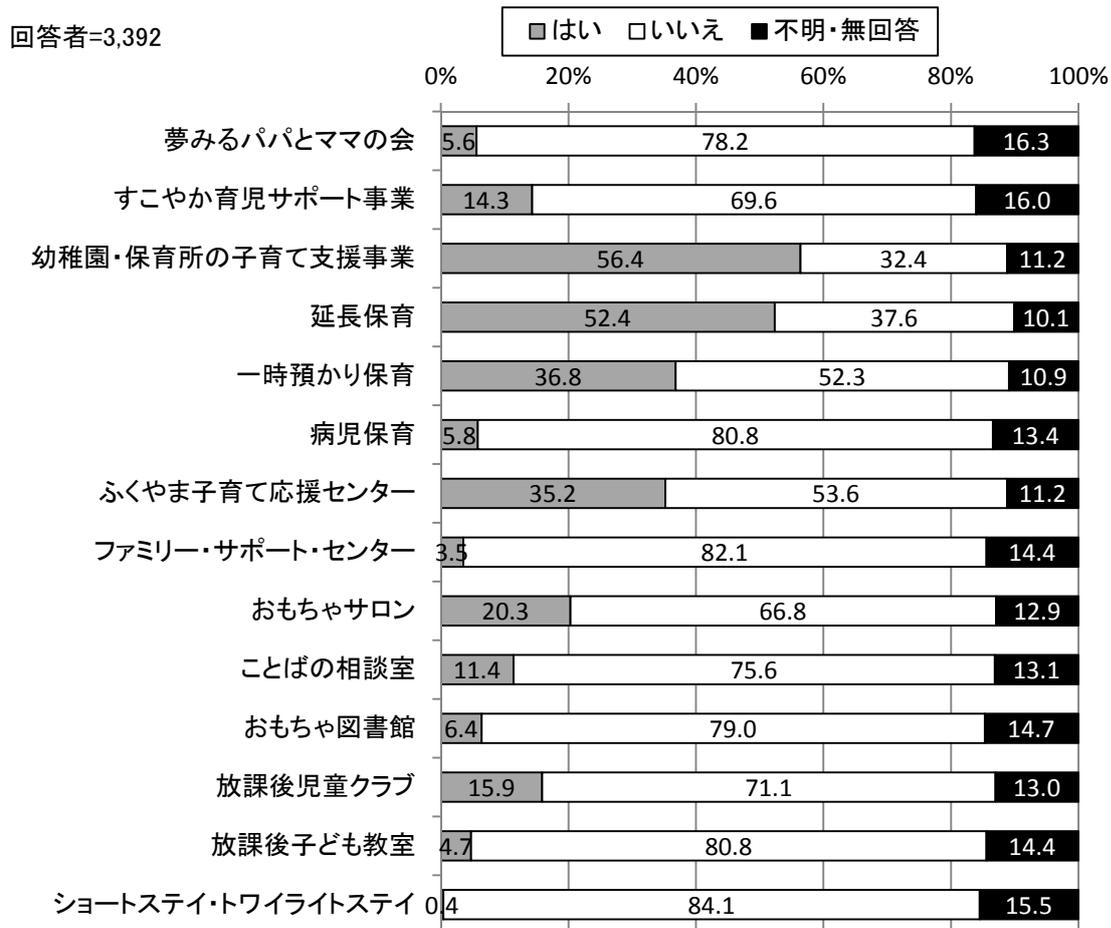
回答者=3,392



②利用したことがあるか（単回答）

「はい」の割合が高い事業をみると、「幼稚園・保育所の子育て支援事業」が56.4%、「延長保育」が52.4%、「一時預かり保育」が36.8%、「ふくやま子育て応援センター」が35.2%の順に高くなっています。

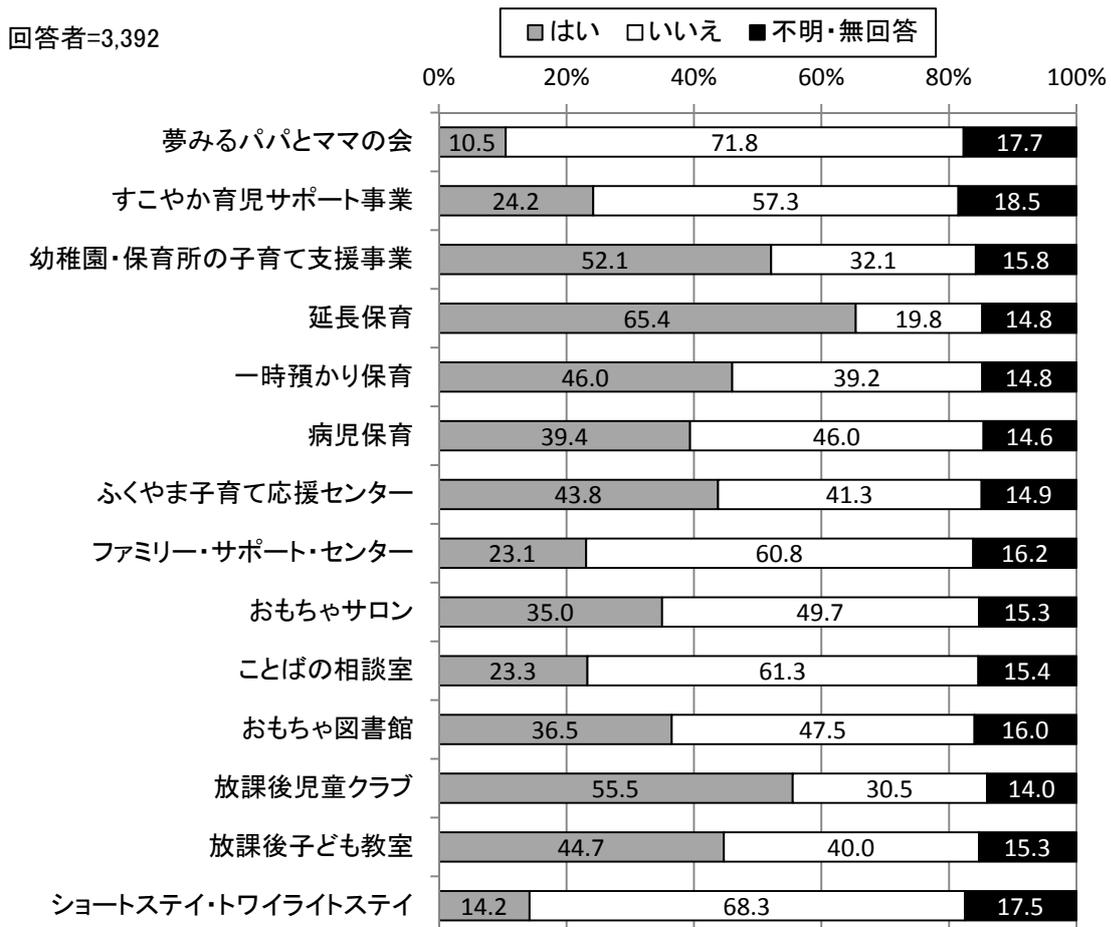
「いいえ」の割合が高い事業をみると、「ショートステイ・トワイライトステイ」が84.1%、「ファミリー・サポート・センター」が82.1%、「病児保育」、「放課後子ども教室」が80.8%の順に高くなっています。



③利用したいと思うか（単回答）

「はい」の割合が高い事業をみると、「延長保育」が65.4%、「放課後児童クラブ」が55.5%、「幼稚園・保育所の子育て支援事業」が52.1%の順に高くなっています。

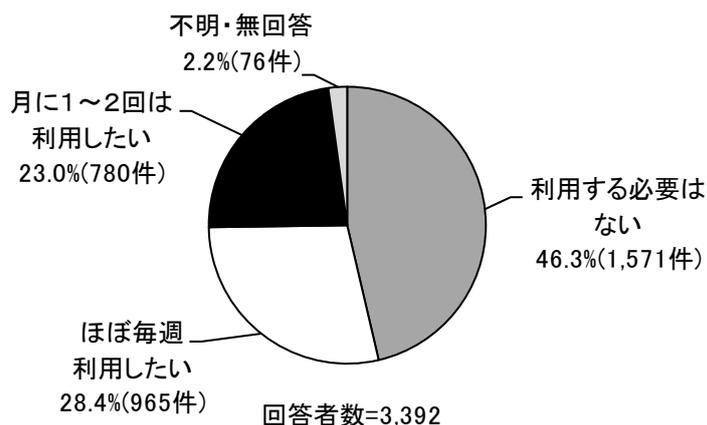
「いいえ」の割合が高い事業をみると、「夢みるパパとママの会」が71.8%、「ショートステイ・トワイライトステイ」が68.3%、「ことばの相談室」が61.3%、「ファミリー・サポート・センター」が60.8%の順に高くなっています。



問 19 宛名のお子さんについて、土曜日と日曜日・祝日に、定期的な教育・保育の事業の利用希望はありますか。

(1) 土曜日(単回答)

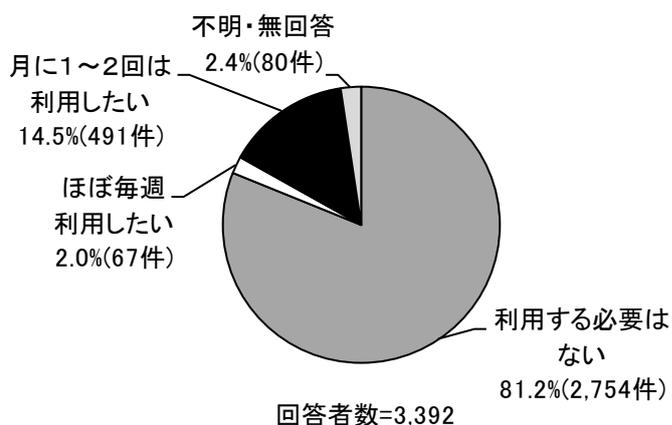
「利用する必要はない」が46.3%、「ほぼ毎週利用したい」が28.4%、「月に1～2回は利用したい」が23.0%となっています。



利用したい時間帯の平均
8.5時～15.9時

(2) 日曜・祝日(単回答)

「利用する必要はない」が81.2%、「月に1～2回は利用したい」が14.5%、「ほぼ毎週利用したい」が2.0%となっています。

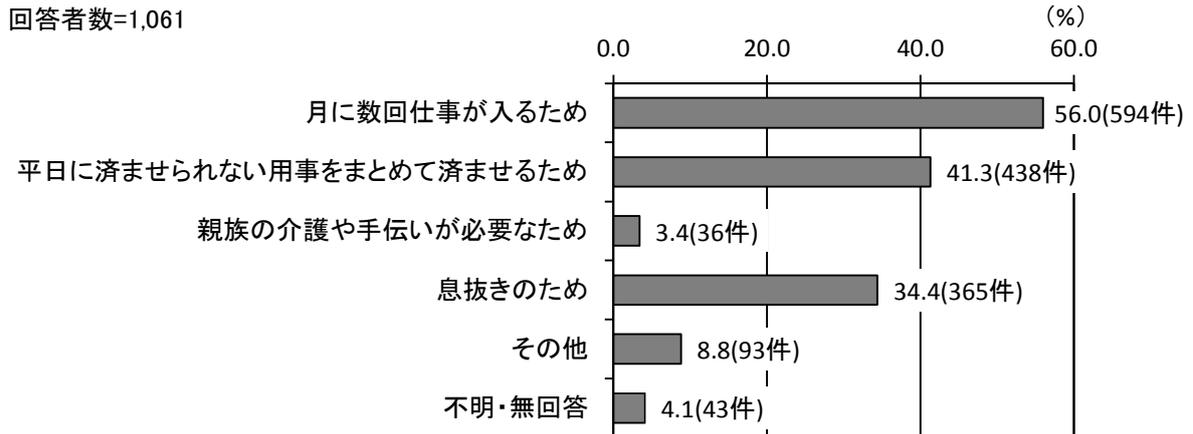


利用したい時間帯の平均
8.5時～16.7時

問 19 の (1) もしくは (2) で、「3. 月に 1～2 回は利用したい」に○をつけた方を対象とした設問

問 19-1 毎週ではなく、たまに利用したい理由は何ですか。(複数回答)

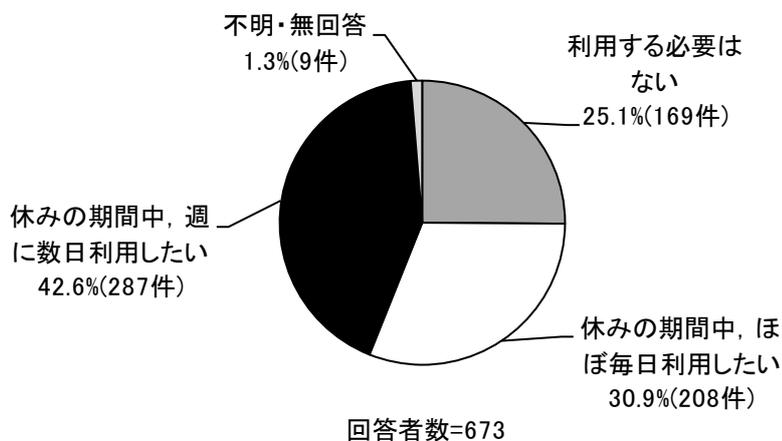
「月に数回仕事が入るため」が 56.0% で最も高くなっています。次いで「平日に済ませられない用事をまとめて済ませるため」が 41.3%、「息抜きのため」が 34.4% となっています。



「幼稚園」を利用されている方を対象とした設問

問 20 宛名のお子さんについて、夏休み・冬休みなど長期の休暇期間中の教育・保育の事業の利用を希望しますか。(単回答)

「休みの期間中、週に数日利用したい」が 42.6% で最も高くなっています。次いで「休みの期間中、ほぼ毎日利用したい」が 30.9%、「利用する必要はない」が 25.1% となっています。



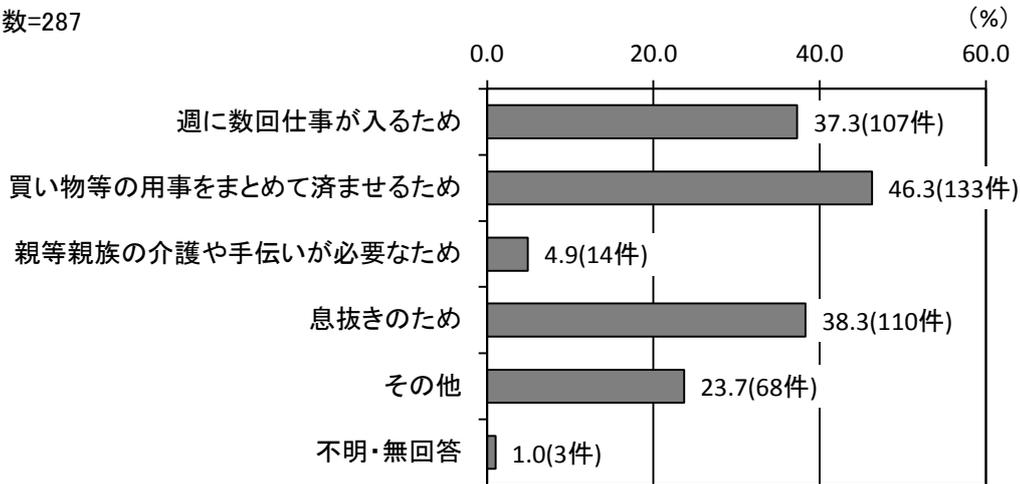
利用したい時間帯の平均
8.6 時～15.3 時

問 20 で、「3. 週に数日利用したい」に○をつけた方を対象とした設問

問 20-1 毎日ではなく、たまに利用したい理由は何ですか。(複数回答)

「買い物等の用事をまとめて済ませるため」が 46.3%で最も高くなっています。次いで「息抜きのため」が 38.3%、「週に数回仕事が入るため」が 37.3%となっています。

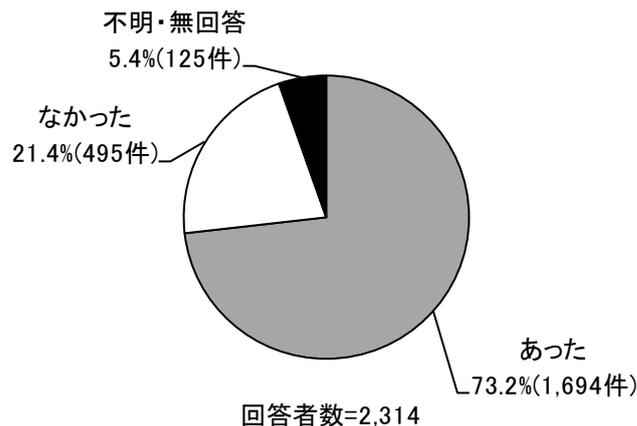
回答者数=287



平日の定期的な教育・保育の事業を利用していると答えた保護者の方（問 13 で「1. 利用している」に○をつけた方）を対象とした設問

問 21 この1年間に、宛名のお子さんが病気やケガで通常の事業が利用できなかったことはありますか。(単回答)

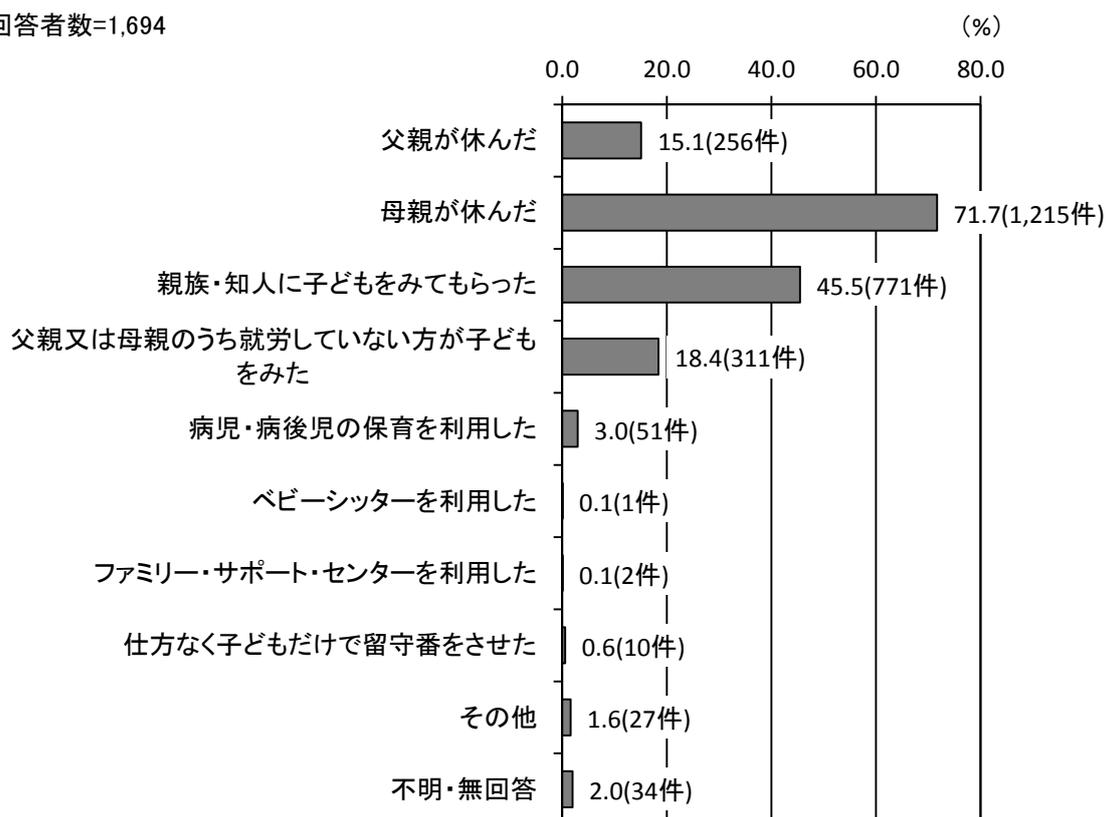
「あった」が 73.2%、「なかった」が 21.4%となっています。



問 21-1 宛名のお子さんが病気やけがで普段利用している教育・保育の事業が利用できなかった場合に、この1年間に行った対処方法（複数回答）

「母親が休んだ」が71.7%で最も高くなっています。次いで「親族・知人に子どもをみてもらった」が45.5%、「父親又は母親のうち就労していない方が子どもをみた」が18.4%となっています。

回答者数=1,694

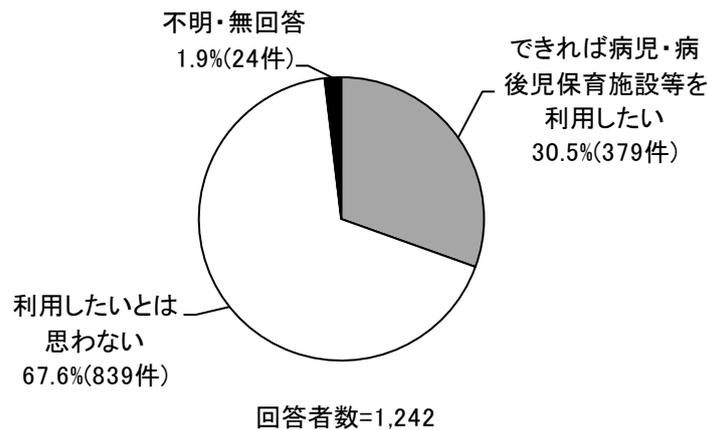


区分	年当たり平均日数
父親が休んだ	3.7 日
母親が休んだ	7.7 日
親族・知人に子どもをみてもらった	7.5 日
父親又は母親のうち就労していない方が子どもをみた	8.4 日
病児・病後児の保育を利用した	4.2 日
ベビーシッターを利用した	1.0 日
ファミリー・サポート・センターを利用した	1.0 日
仕方なく子どもだけで留守番をさせた	2.0 日
その他	5.8 日

問 21-1で「ア. 父親が休んだ」「イ. 母親が休んだ」のいずれかに回答した方を対象とした設問

問 21-2 その際、「できれば病児・病後児のための保育施設等を利用したい」と思われましたか。(単回答)

「利用したいとは思わない」が 67.6%、「できれば病児・病後児保育施設等を利用したい」が 30.5%となっています。

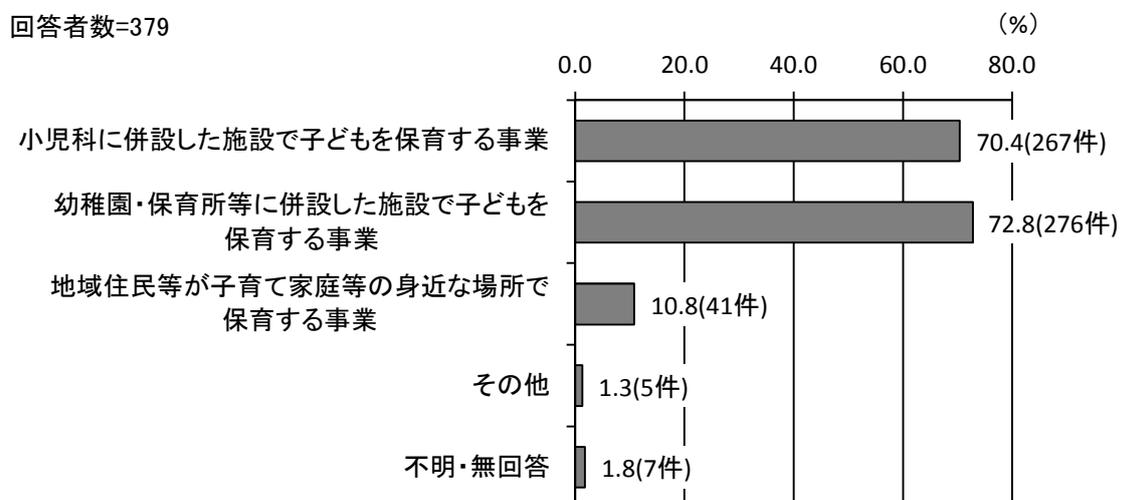


平均利用日数
5.7 回

問 21-2で「1. できれば病児・病後児保育施設等を利用したい」に○をつけた方を対象とした設問

問 21-3 上記の目的で子どもを預ける場合、下記のいずれの事業形態が望ましいと思われますか。(複数回答)

「幼稚園・保育所等に併設した施設で子どもを保育する事業」が 72.8%、「小児科に併設した施設で子どもを保育する事業」が 70.4%と高くなっています。

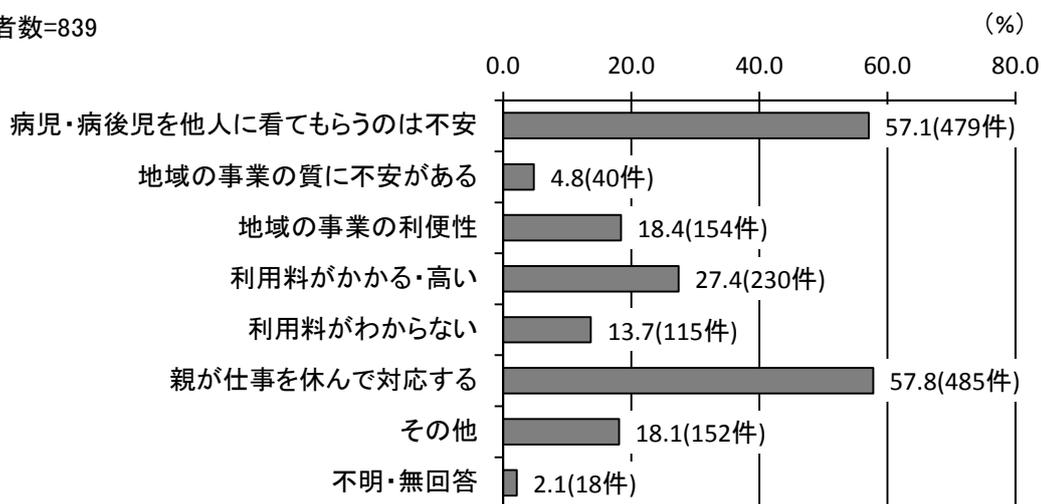


問 21-2で「2. 利用したいと思わない」に○をつけた方を対象とした設問

問 21-4 そう思われる理由（複数回答）

「親が仕事を休んで対応する」が 57.8%、「病児・病後児を他人に看てもらうのは不安」が 57.1%と高くなっています。次いで「利用料がかかる・高い」が 27.4%となっています。

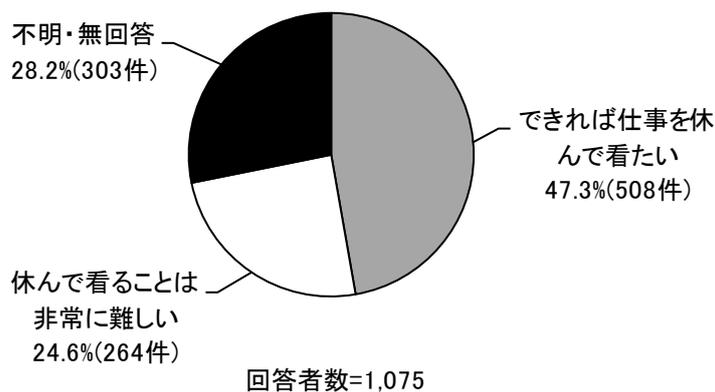
回答者数=839



問 21-1で「ウ.（同居者を含む）親族・知人に子どもをみてもらった」から「ケ. その他」のいずれかに回答した方を対象とした設問

問 21-5 その際、「できれば父母のいずれかが仕事を休んで看たい」と思われましたか。（単回答）

「できれば仕事を休んで看たい」が 47.3%、「休んで看ることは非常に難しい」が 24.6%となっています。



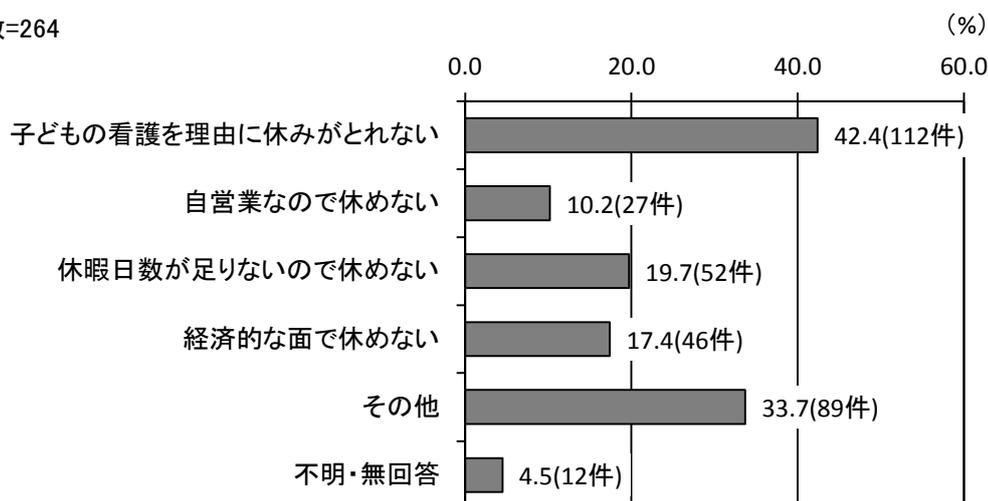
休み希望の平均日数
6.0 回

問 21-5で「2. 休んで見ることは非常に難しい」に○をつけた方を対象とした設問

問 21-6 そう思われる理由（複数回答）

「子どもの看護を理由に休みがとれない」が42.4%で最も高くなっています。次いで「その他」が33.7%、「休暇日数が足りないので休めない」が19.7%となっています。

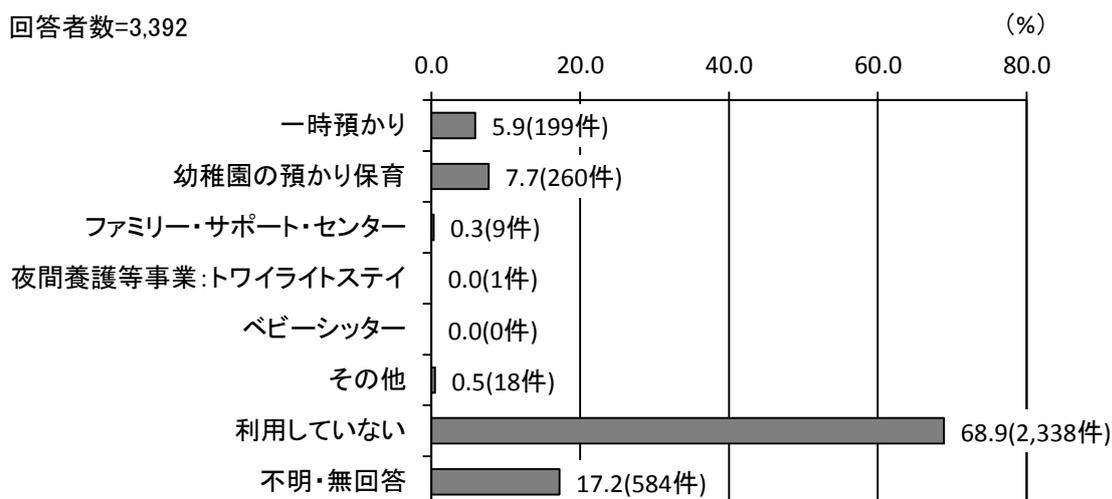
回答者数=264



問 22 宛名のお子さんについて、日中の定期的な保育や病気のため以外に、私用、親の通院、不定期の就労等の目的で不定期に利用している事業はありますか。（複数回答）

「利用していない」が68.9%で最も高くなっています。次いで「幼稚園の預かり保育」が7.7%、「一時預かり」が5.9%となっています。

回答者数=3,392



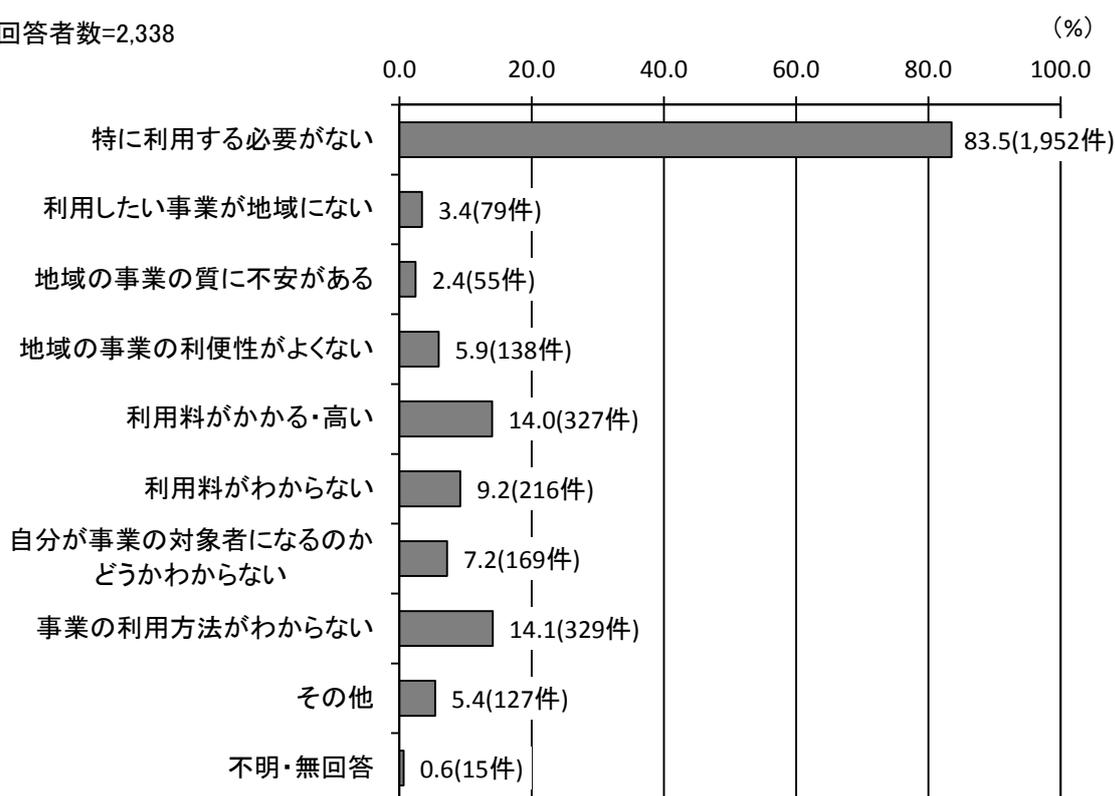
区分	年当たり平均日数
一時預かり	15.8 日
幼稚園の預かり保育	19.3 日
ファミリー・サポート・センター	24.2 日
夜間養護等事業:トワイライトステイ	-
ベビーシッター	-
その他	29.7 日

問 22 で「7. 利用していない」と回答した方を対象とした設問

問 22-1 現在利用していない理由は何ですか。(複数回答)

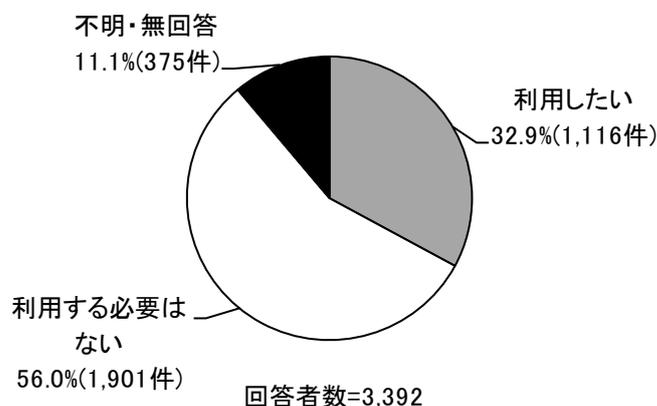
「特に利用する必要がない」が 83.5%で最も高くなっています。次いで「事業の利用方法がわからない」が 14.1%、「利用料がかかる・高い」が 14.0%となっています。

回答者数=2,338



問 23 宛名のお子さんについて、私用、親の通院、不定期の就労等の目的で、年間何日くらい事業を利用する必要があると思いますか。（単回答）

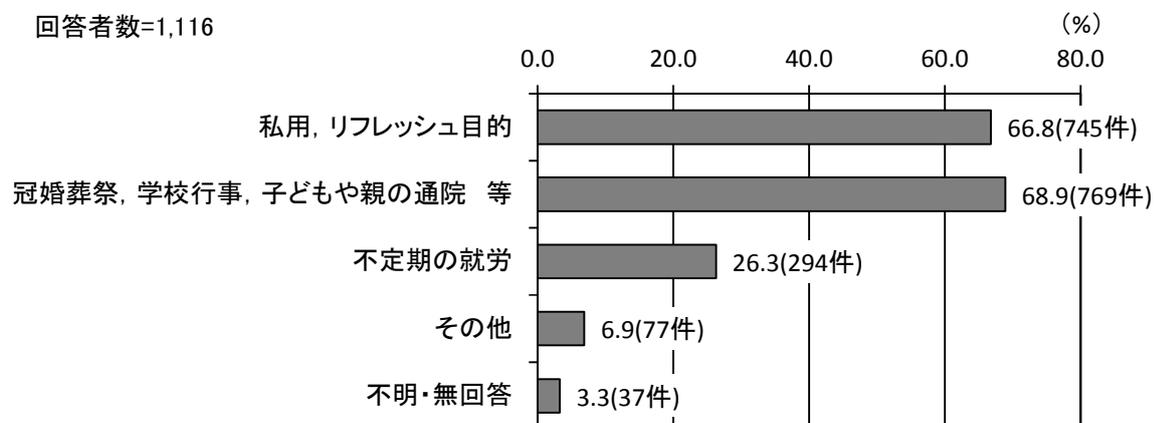
「利用する必要はない」が56.0%、「利用したい」が32.9%となっています。



利用する目的（複数回答）

「冠婚葬祭、学校行事、子どもや親の通院 等」が68.9%、「私用、リフレッシュ目的」が66.8%と高くなっています。

回答者数=1,116



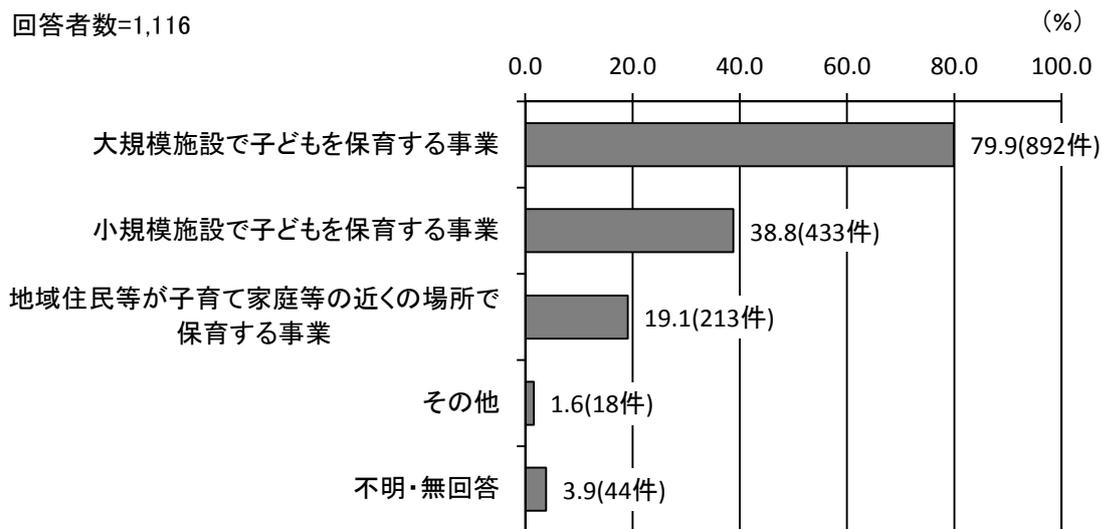
区分	年当たり平均日数
計日数	23.2 日
私用、リフレッシュ目的	14.9 日
冠婚葬祭、学校行事、子どもや親の通院 等	8.9 日
不定期の就労	20.3 日
その他	15.4 日

問 23 で「1. 利用したい」に○をつけた方を対象とした設問

問 23-1 問 23 の目的でお子さんを預ける場合、下記のいずれの事業形態が望ましいと思われますか。(複数回答)

「大規模施設で子どもを保育する事業」が 79.9%で最も高くなっています。次いで「小規模施設で子どもを保育する事業」が 38.8%、「地域住民等が子育て家庭等の近くの場所で保育する事業」が 19.1%となっています。

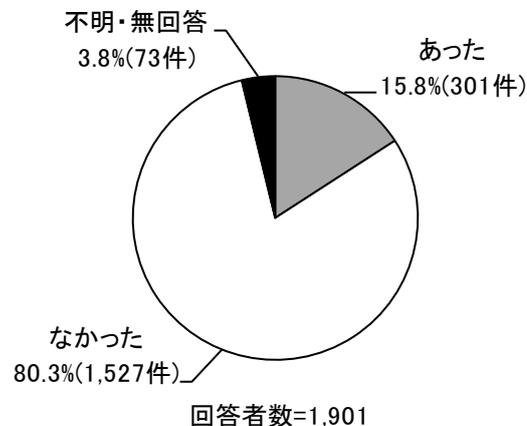
回答者数=1,116



問 23 で「2. 利用する必要はない」に○をつけた方を対象とした設問

問 24 この1年間に、保護者の用事(冠婚葬祭、保護者・家族の病気など)により、宛名のお子さんを泊りがけで家族以外にみてもらわなければならないことはありましたか。(単回答)

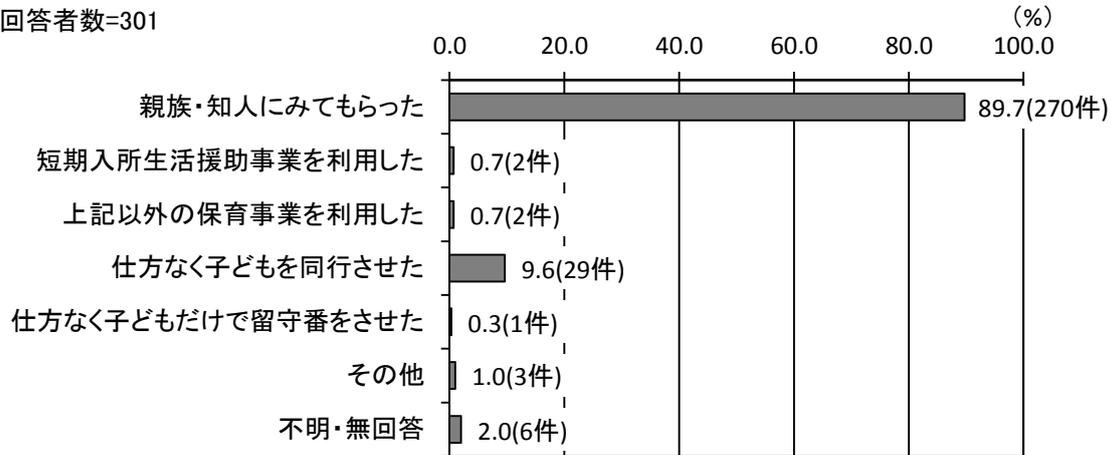
「なかった」が 80.3%、「あった」が 15.8%となっています。



あったときの対処方法（複数回答）

「親族・知人にみてもらった」が89.7%で最も高くなっています。次いで「仕方なく子どもを同行させた」が9.6%となっています。

回答者数=301

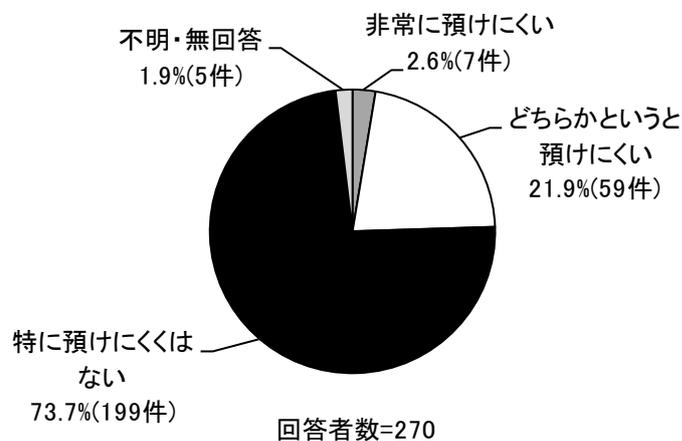


区分	年当たり平均日数
親族・知人にみてもらった	7.2 泊
短期入所生活援助事業を利用した	-
上記以外の保育事業を利用した	-
仕方なく子どもを同行させた	2.3 泊
仕方なく子どもだけで留守番をさせた	2.0 泊
その他	1.0 泊

問 24 で「1. あった ア. (同居者を含む)親族・知人にみてもらった」と答えた方を対象とした設問

問 24-1 その場合の預けにくさはどの程度でしたか。（単回答）

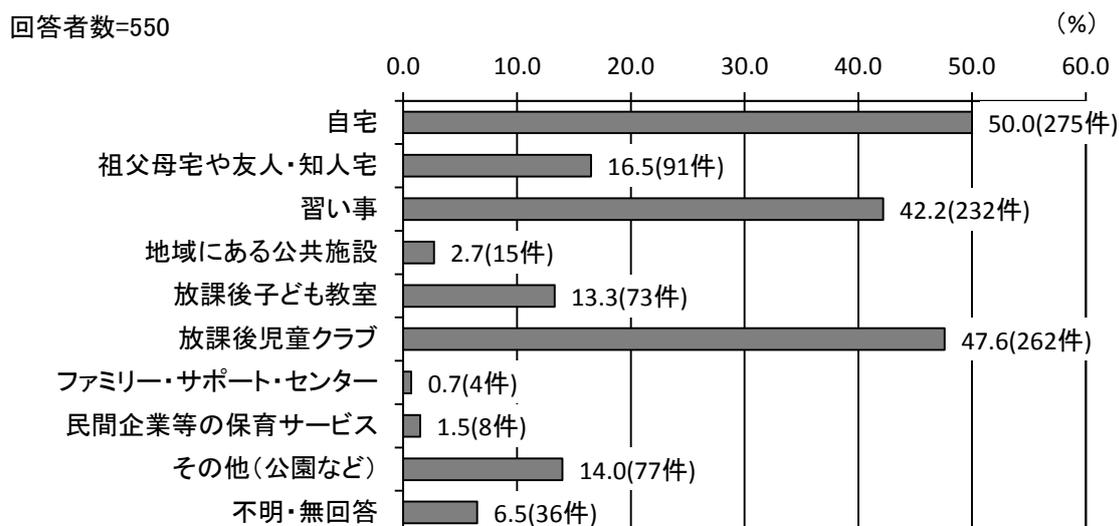
「特に預けにくくはない」が73.7%、「どちらかという預けにくい」が21.9%、「非常に預けにくい」が2.6%、「不明・無回答」が1.9%となっています。



5歳以上の子どもを対象とした設問

問 25 宛名のお子さんについて、小学校低学年（1～3年生）のうちは、放課後（平日の小学校終了後）の時間をどのような場所で過ごさせたいと思いますか。（複数回答）

「自宅」が 50.0%、「放課後児童クラブ」が 47.6%、「習い事」が 42.2%の順に高くなっています。

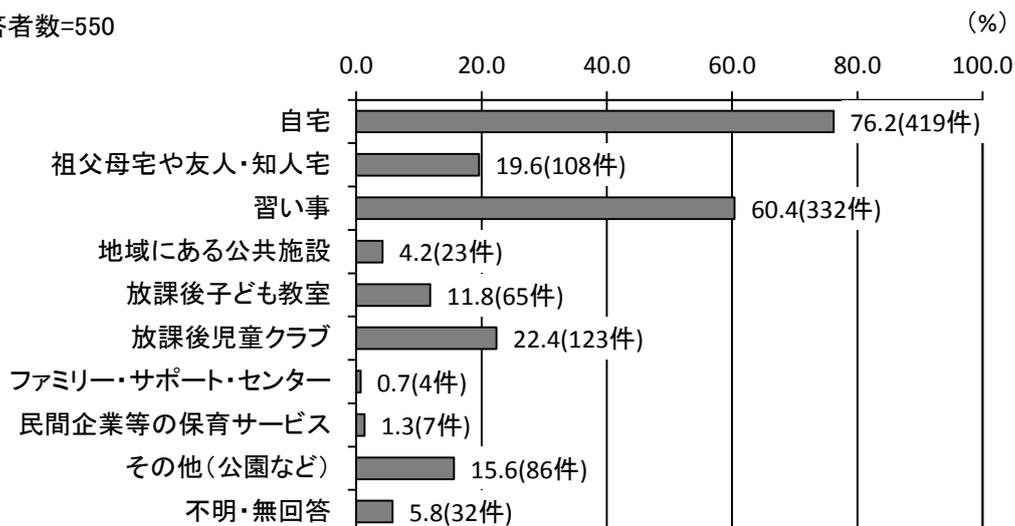


区分	週当たり平均日数
自宅	3.8 日
祖父母宅や友人・知人宅	2.6 日
習い事	1.7 日
地域にある公共施設	1.3 日
放課後子ども教室	2.5 日
放課後児童クラブ	4.6 日
ファミリー・サポート・センター	2.8 日
民間企業等の保育サービス	3.0 日
その他(公園など)	2.5 日

問 26 宛名のお子さんについて、小学校高学年（４～６年生）になったら、放課後（平日の小学校終了後）の時間をどのような場所で過ごさせたいと思いますか。（複数回答）

「自宅」が76.2%で最も高くなっています。次いで「習い事」が60.4%、「放課後児童クラブ」が22.4%、「祖父母宅や友人・知人宅」が19.6%となっています。

回答者数=550

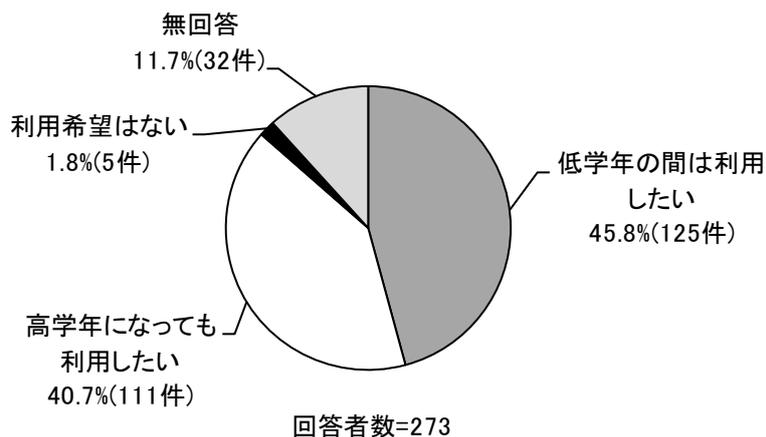


区分	週当たり平均日数
自宅	3.7日
祖父母宅や友人・知人宅	2.6日
習い事	2.1日
地域にある公共施設	1.5日
放課後子ども教室	2.4日
放課後児童クラブ	4.0日
ファミリー・サポート・センター	2.0日
民間企業等の保育サービス	3.8日
その他(公園など)	2.5日

問 25 または問 26 で「6. 放課後児童クラブ（学童保育）」に○をつけた方を対象とした設問
問 27 宛名のお子さんについて、放課後児童クラブの利用希望はありますか。

（１）平日（単回答）

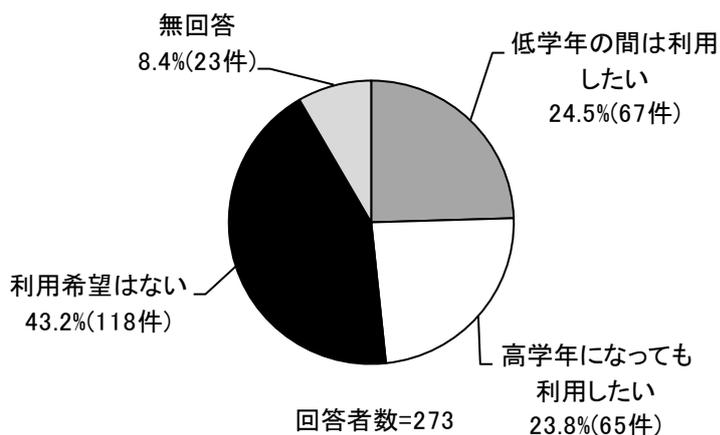
「低学年の間は利用したい」が 45.8%、「高学年になっても利用したい」が 40.7%、「利用希望はない」が 1.8%となっています。



平均利用時間帯
12.8 時～17.7 時

（２）土曜日（単回答）

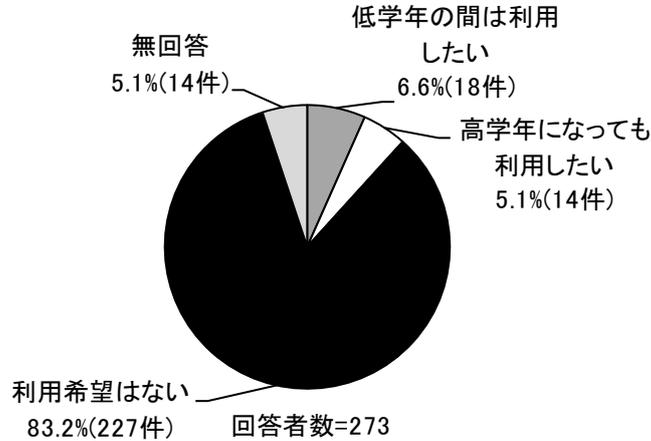
「利用希望はない」が 43.2%、「低学年の間は利用したい」が 24.5%、「高学年になっても利用したい」が 23.8%となっています。



平均利用時間帯
8.6 時～16.5 時

(3) 日曜・祝日（単回答）

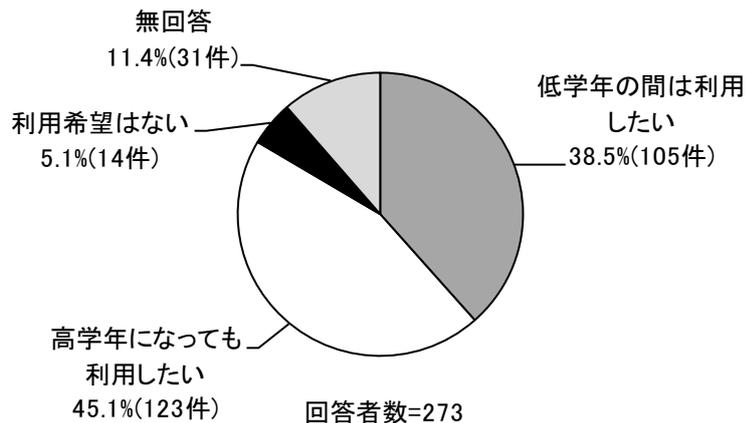
「利用希望はない」が 83.2%，「低学年の間は利用したい」が 6.6%，「高学年になっても利用したい」が 5.1%となっています。



平均利用時間帯
8.1 時～17.3 時

問 28 宛名のお子さんについて、お子さんの夏休み・冬休みなどの長期の休暇期間中の放課後児童クラブの利用希望はありますか。（単回答）

「高学年になっても利用したい」が 45.1%，「低学年の間は利用したい」が 38.5%，「利用希望はない」が 5.1%となっています。

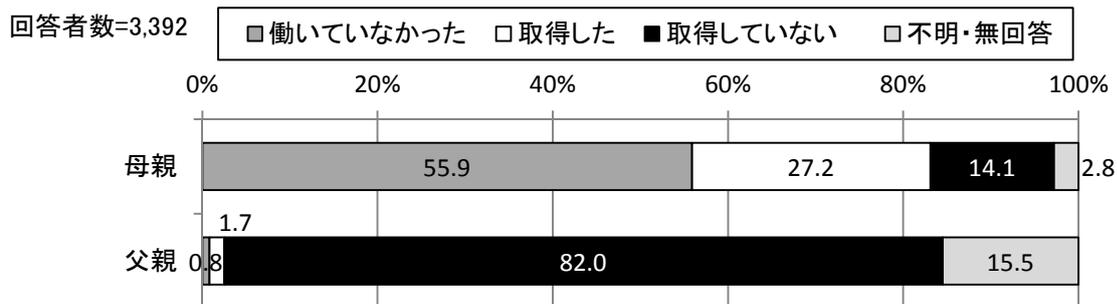


平均利用時間帯
8.3 時～17.5 時

問 29 宛名のお子さんが生まれた時、父母のいずれかもしくは双方が育児休業を取得しましたか。(単回答)

母親では、「働いていなかった」が 55.9%、「取得した」が 27.2%、「取得していない」が 14.1%となっています。

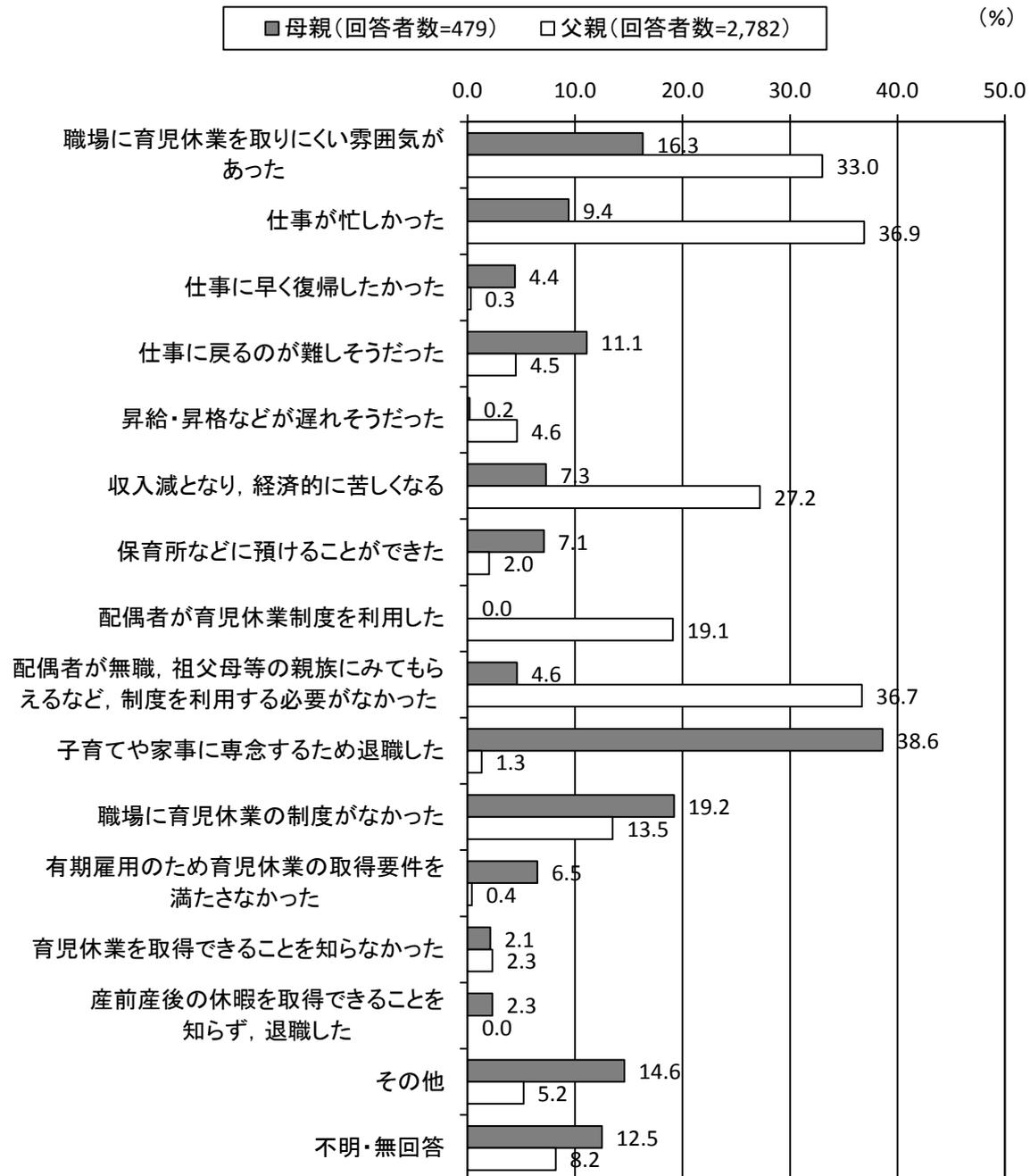
父親では、「取得していない」が 82.0%、「取得した」が 1.7%となっています。



取得していない理由（複数回答）

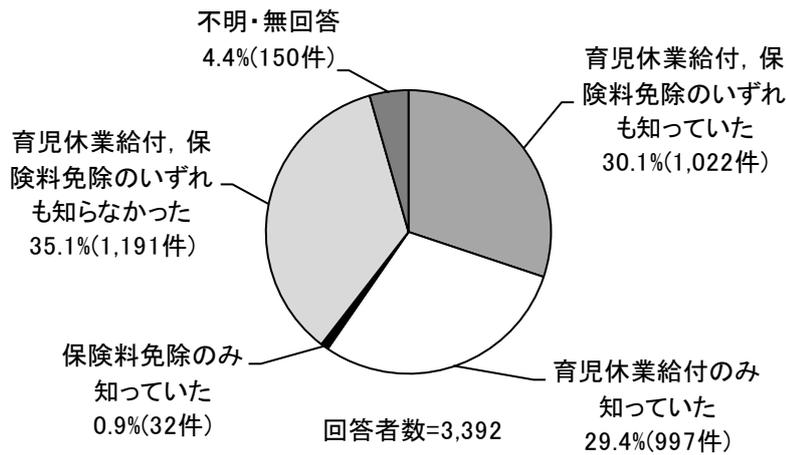
母親では「子育てや家事に専念するため退職した」が38.6%で最も高くなっています。次いで「職場に育児休業の制度がなかった」が19.2%となっています。

父親では「仕事が忙しかった」が36.9%、「配偶者が無職，祖父母等の親族にみてもらえるなど，制度を利用する必要がなかった」が36.7%と高くなっています。次いで「職場に育児休業を取りにくい雰囲気があった」が33.0%となっています。



問 29-1 子どもが原則1歳になるまで育児休業給付が支給される仕組み、子どもが満3歳になるまでの育児休業等期間について健康保険及び厚生年金保険の保険料が免除になる仕組みがありますが、そのことをご存じでしたか。(単回答)

「育児休業給付、保険料免除のいずれも知らなかった」が 35.1%で最も高くなっています。次いで「育児休業給付、保険料免除のいずれも知っていた」が 30.1%、「育児休業給付のみ知っていた」が 29.4%となっています。

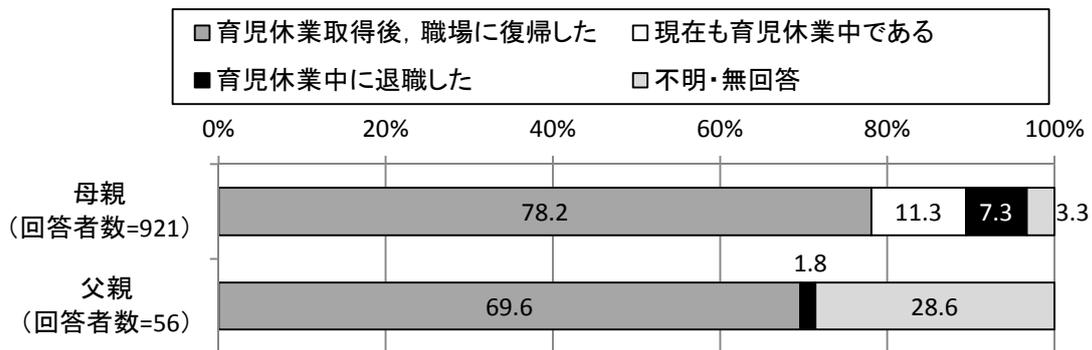


問 29 で「2. 取得した（取得中である）」と回答した方を対象とした設問

問 29-2 育児休業取得後、職場に復帰しましたか。(単回答)

母親では、「育児休業取得後、職場に復帰した」が 78.2%、「現在も育児休業中である」が 11.3%、「育児休業中に退職した」が 7.3%となっています。

父親では、「育児休業取得後、職場に復帰した」が 69.6%、「育児休業中に退職した」が 1.8%となっています。

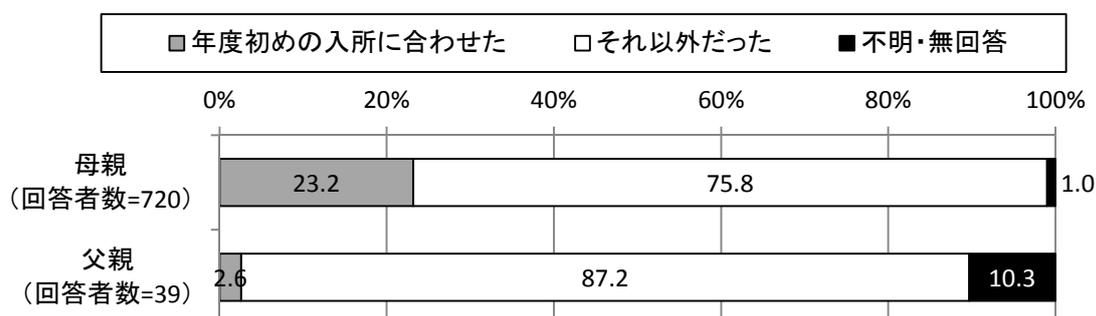


問 29-2で「1. 育児休業取得後、職場に復帰した」と回答した方を対象とした設問

問 29-3 育児休業から職場に復帰したのは、年度初めの保育所入所に合わせましたか。あるいはそれ以外でしたか。（単回答）

母親では、「それ以外だった」が75.8%、「年度初めの入所に合わせた」が23.2%となっています。

父親では「それ以外だった」が87.2%、「年度初めの入所に合わせた」が2.6%となっています。



問 29-4 育児休業からは、「実際」に宛名のお子さんが何歳何ヶ月のときに職場復帰しましたか。また、お勤め先の育児休業の制度の期間内で、何歳何ヶ月のときまで取りたかったですか。（数字記入）

区分	実際の平均取得期間	希望の平均取得期間
(1)母親	11.4ヶ月	1歳 5.7ヶ月
(2)父親	3.6ヶ月	7.8ヶ月

問 29-5 お勤め先に、育児のために3歳まで休暇を取得できる制度があった場合、「希望」としてはお子さんが何歳何ヶ月のときまで取りたかったですか。（数字記入）

区分	希望の平均取得期間
(1)母親	2歳 0.3ヶ月
(2)父親	1歳 0.7ヶ月

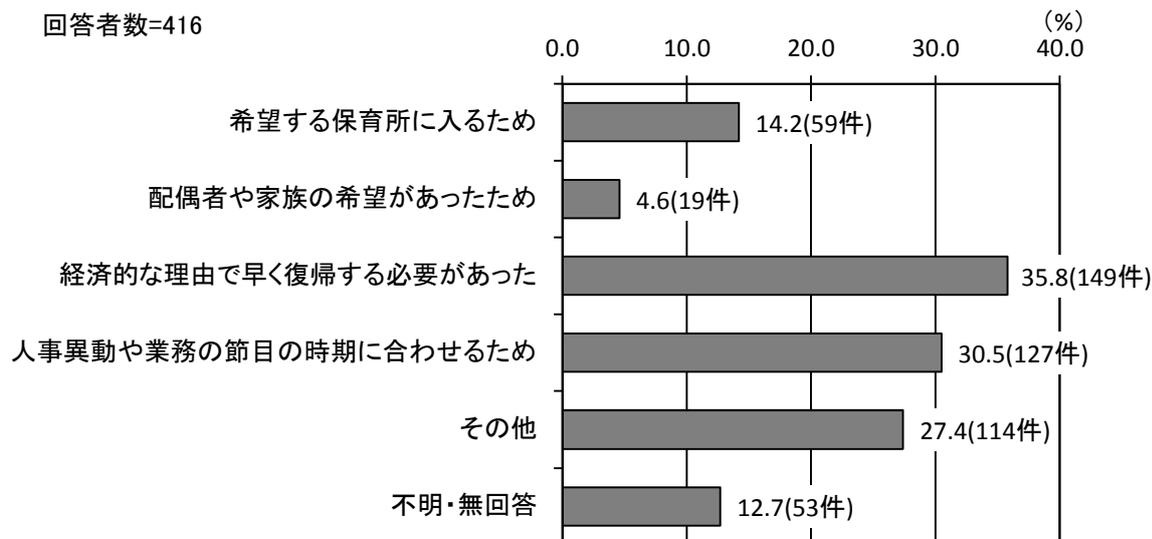
問 29-4 で実際の復帰と希望が異なる方を対象とした設問

問 29-6 希望の時期に職場復帰しなかった理由についてうかがいます。

(1) 「希望」より早く復帰した方の理由

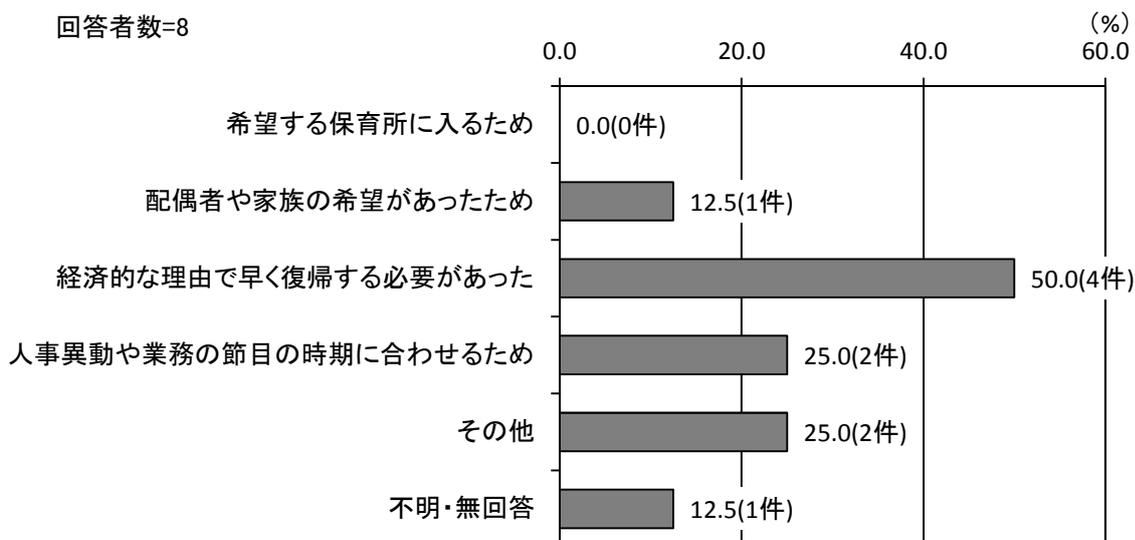
①母親（複数回答）

母親では、「経済的な理由で早く復帰する必要があった」が 35.8%で最も高くなっています。次いで「人事異動や業務の節目の時期に合わせるため」が 30.5%、「その他」が 27.4%となっています。



②父親（複数回答）

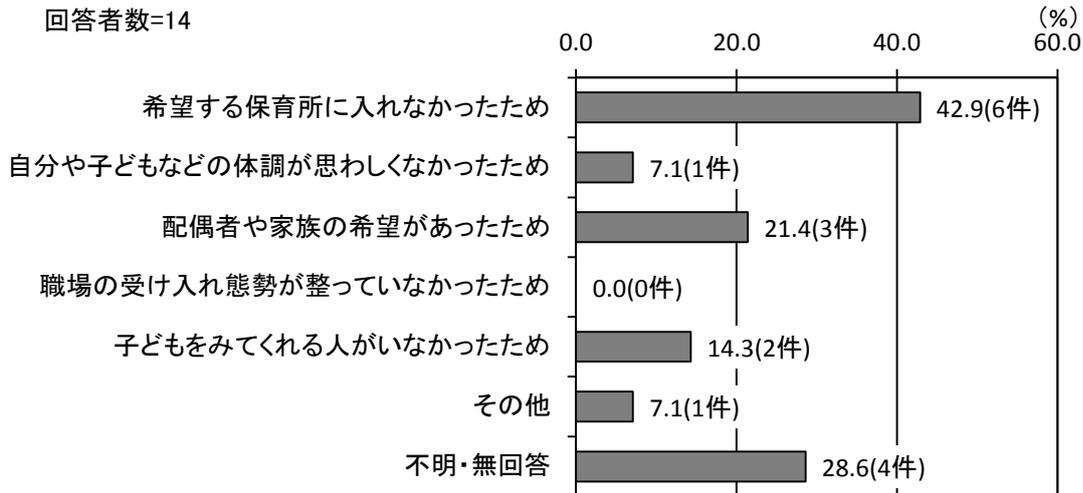
父親では、「経済的な理由で早く復帰する必要があった」が 50.0%、「人事異動や業務の節目の時期に合わせるため」、「その他」が 25.0%の順に高くなっていますが、回答者数は 8 人と少なくなっています。



(2)「希望」より遅く復帰した方の理由

①母親（複数回答）

母親では、「希望する保育所に入れなかったため」が42.9%で最も高くなっています。次いで「配偶者や家族の希望があったため」が21.4%、「子どもをみてくれる人がいなかったため」が14.3%となっていますが、回答者数は14人と少なくなっています。



②父親（複数回答）

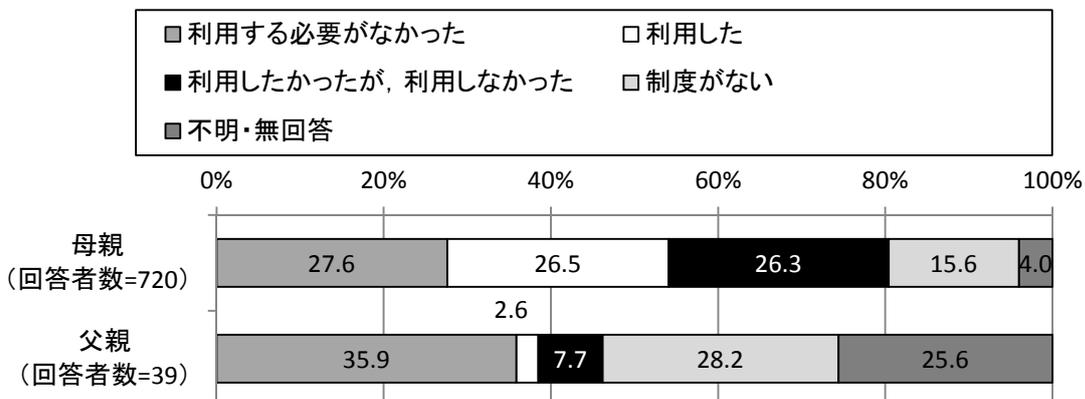
父親では、該当者が0人でした。

問 29-2 で「1. 育児休業取得後、職場に復帰した」と回答した方を対象とした設問

問 29-7 育児休業からの職場復帰時には、短時間勤務制度を利用しましたか。（単回答）

母親では、「利用する必要がなかった」が27.6%、「利用した」が26.5%、「利用したかったが、利用しなかった」が26.3%の順に高くなっています。

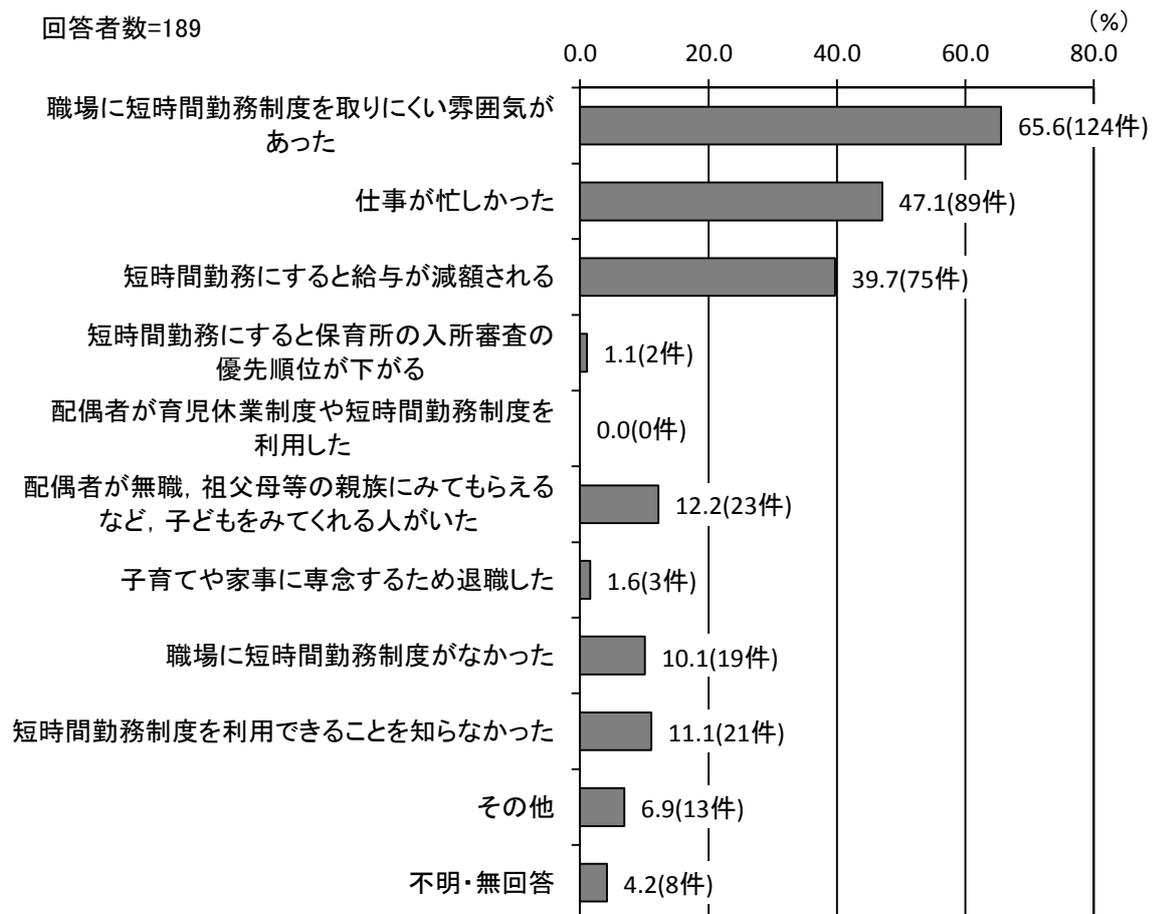
父親では、「利用する必要がなかった」が35.9%と最も高くなっています。次いで「制度がない」が28.2%、「利用したかったが、利用しなかった」が7.7%となっています。



問 29-7 で「3. 利用しなかったが、利用しなかった（利用できなかった）」と回答した方を対象とした設問

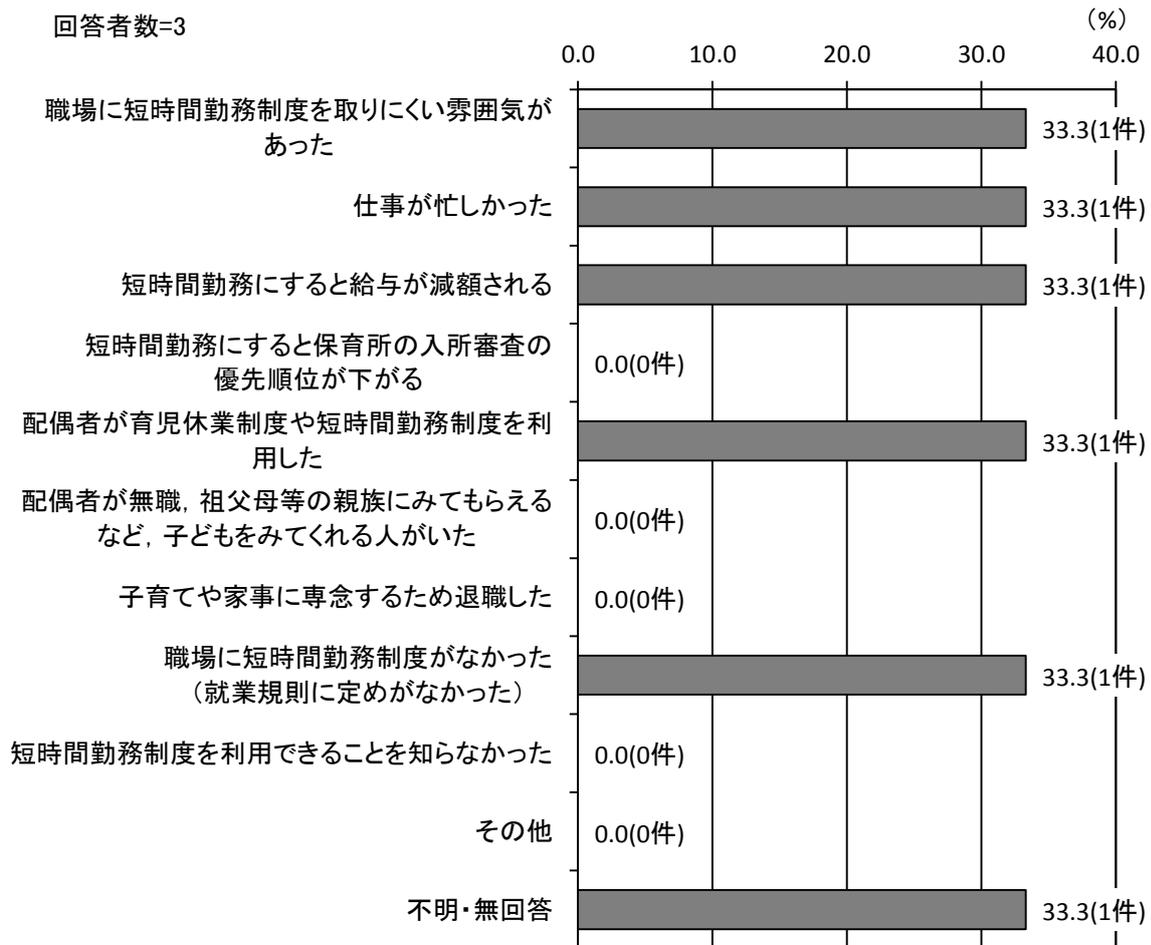
問 29-8 短時間勤務制度を利用しなかった（利用できなかった）理由は何ですか。 (1) 母親（複数回答）

母親では、「職場に短時間勤務制度を取りにくい雰囲気があった」が 65.6%で最も高くなっています。次いで「仕事が忙しかった」が 47.1%、「短時間勤務にすると給与が減額される」が 39.7%となっています。



(2) 父親（複数回答）

父親では、「職場に短時間勤務制度を取りにくい雰囲気があった」、「仕事が忙しかった」、「短時間勤務にすると給与が減額される」、「配偶者が育児休業制度や短時間勤務制度を利用した」、「職場に短時間勤務制度がなかった（就業規則に定めがなかった）」が 33.3%となっていますが、回答者数は3人と少なくなっています。

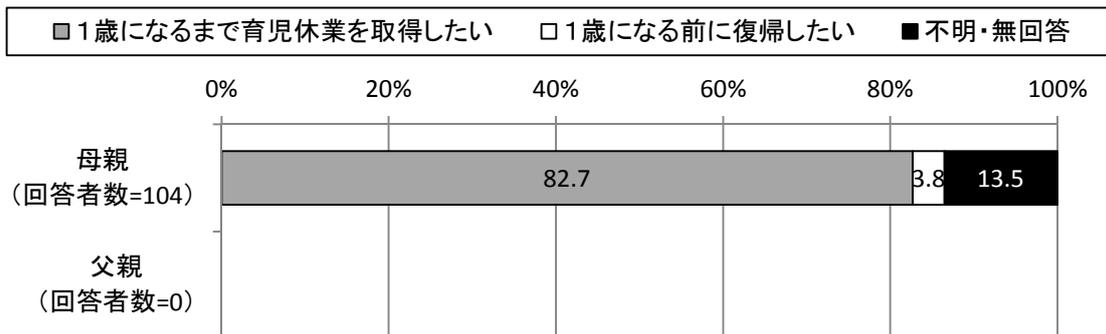


問 29-2 で「2. 現在も育児休業中である」と回答した方を対象とした設問

問 29-9 宛名のお子さんが1歳になったときに必ず利用できる事業があれば、1歳になるまで育児休業を取得しますか。または、預けられる事業があっても1歳になる前に復帰しますか。(単回答)

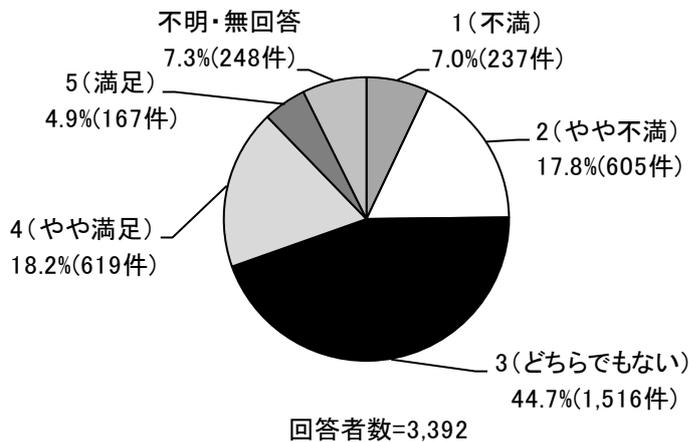
母親は、「1歳になるまで育児休業を取得したい」が82.7%、「1歳になる前に復帰したい」が3.8%となっています。

父親は、該当者が0人でした。



問 30 お住まいの地域における子育ての環境や支援への満足度 (単回答)

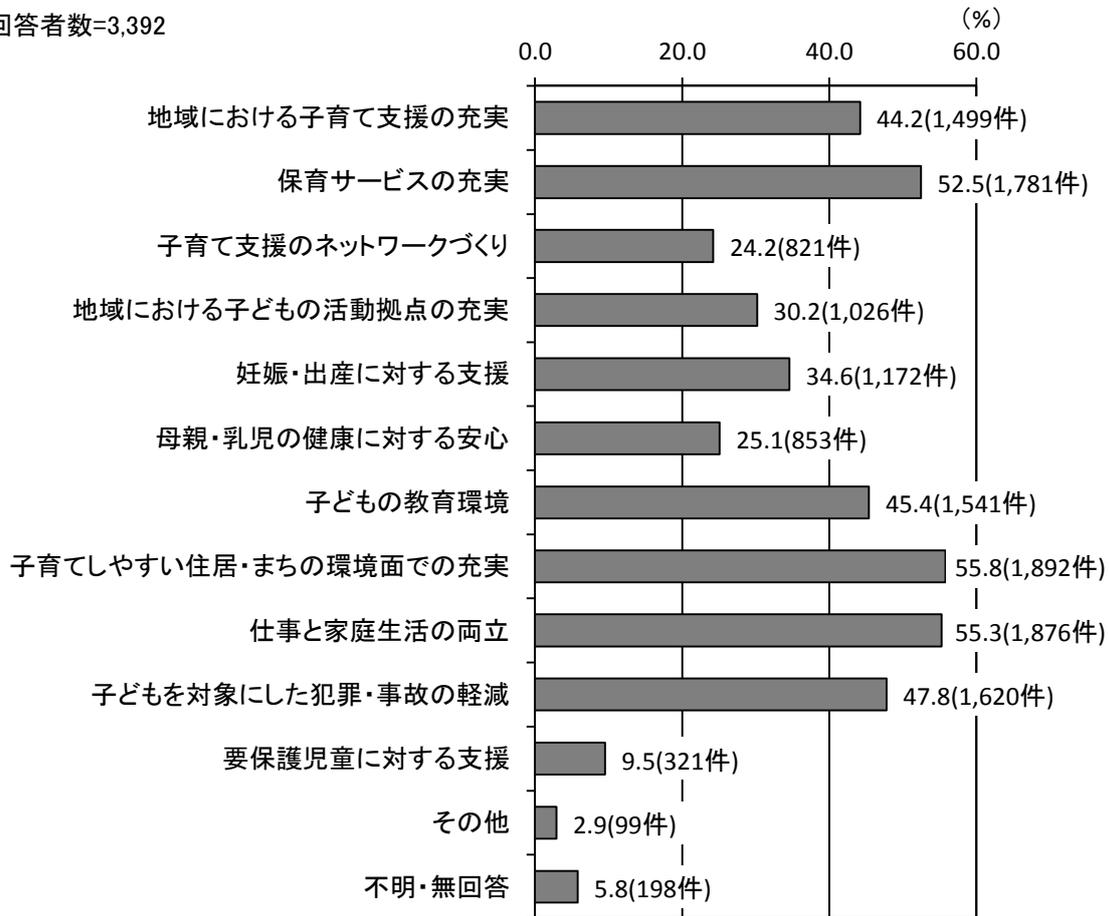
「3 (どちらでもない)」が44.7%で最も高くなっています。次いで「4 (やや満足)」が18.2%、「2 (やや不満)」が17.8%となっています。



問 31 子育てをする中で、どのような支援・対策が有効と感じていますか。(複数回答)

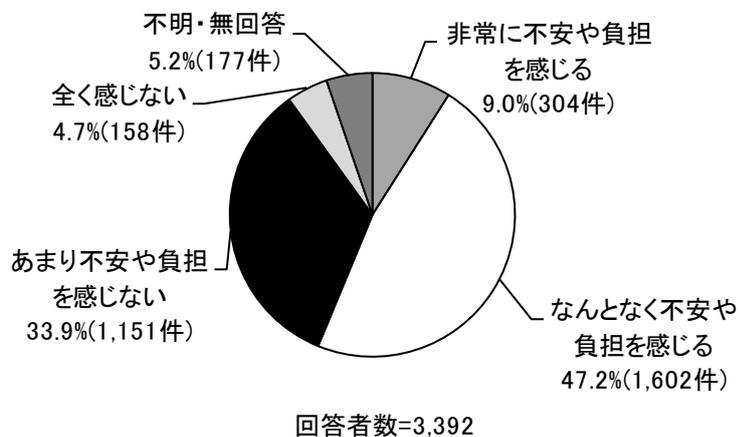
「子育てしやすい住居・まちの環境面での充実」が 55.8%で最も高くなっています。次いで「仕事と家庭生活の両立」が 55.3%、「保育サービスの充実」が 52.5%となっています。

回答者数=3,392



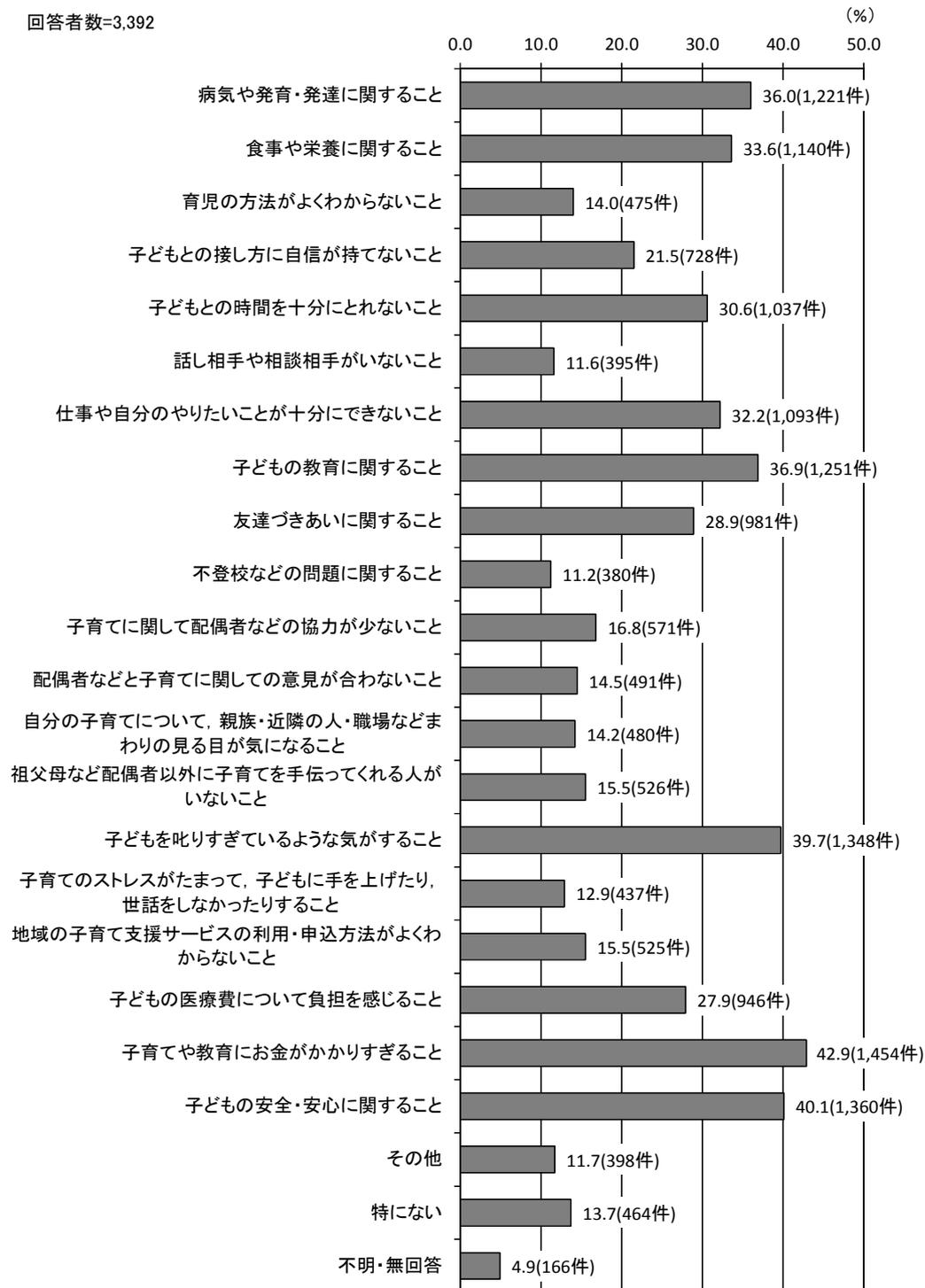
問 32 子育てに関して不安や負担などを感じたことはありますか。(単回答)

「なんとなく不安や負担を感じる」が 47.2%、「あまり不安や負担を感じない」が 33.9%、「非常に不安や負担を感じる」が 9.0%の順に高くなっています。



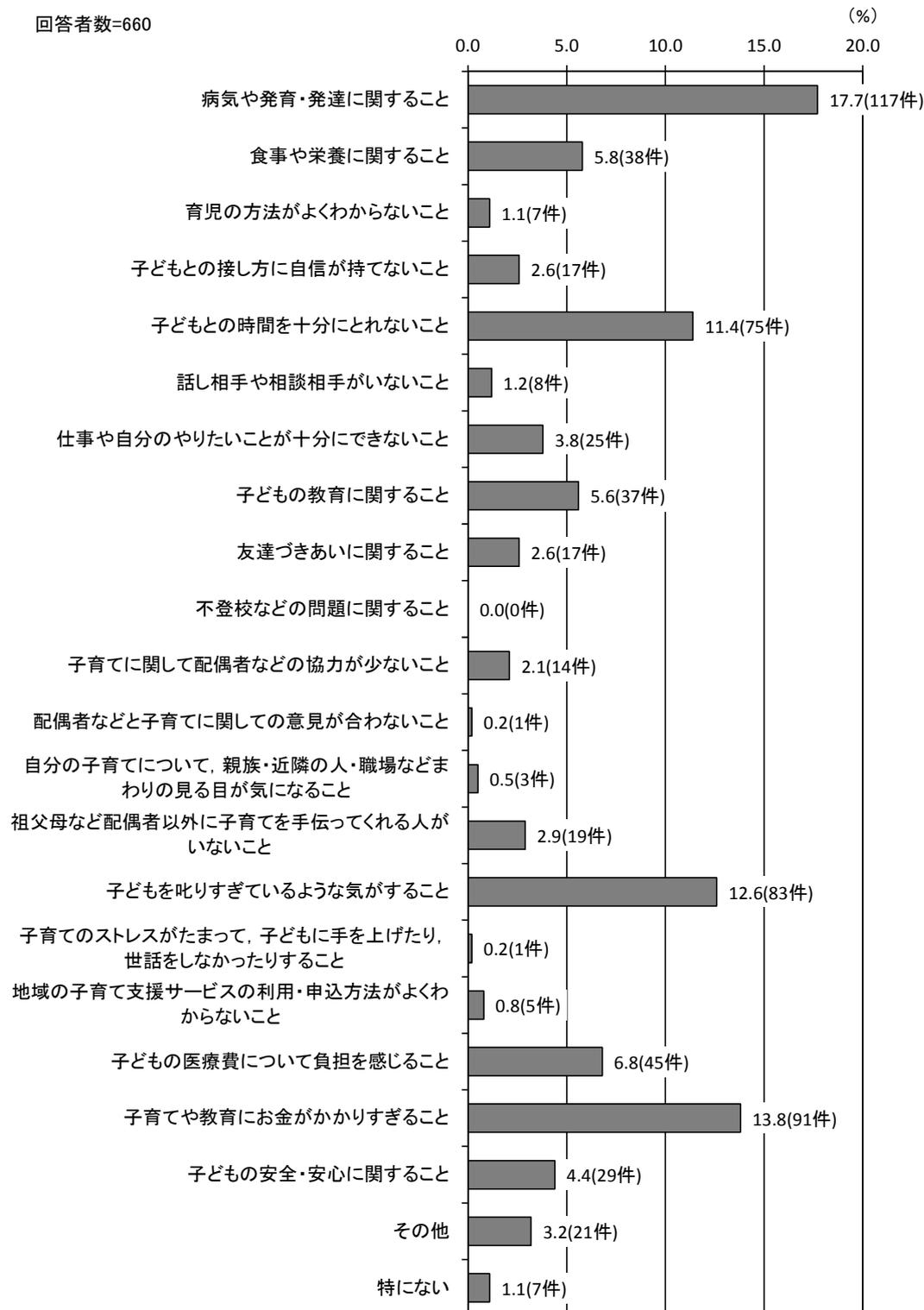
問 33 子育てに関して日常悩んでいること、または気になることはどのようなことですか。(複数回答)

「子育てや教育にお金がかかりすぎる」が42.9%で最も高くなっています。次いで「子どもの安全・安心に関すること」が40.1%、「子どもを叱りすぎているような気がする」が39.7%となっています。



もっとも悩んでいることや気になること（単回答）

「病気や発育・発達に関すること」が 17.7%，「子育てや教育にお金がかかりすぎること」が 13.8%，「子どもを叱りすぎているような気がする」が 12.6%の順に高くなっています。



<問 33 と子育てへの不安・負担感（問 32）とのクロス集計>

不安や負担を感じている人ほど、全体の項目において割合が高くなる傾向がみられます。非常に不安や負担を感じている人では「病気や発育・発達に関すること」、「子どもを叱りすぎているような気がする」と、「子どもの教育に関すること」の順に割合が高くなっています。

上段:度数 下段:%	病気や発育・発達に関すること	食事や栄養に関すること	育児の方法がよくわからないこと	子どもの接し方に自信が持てないこと	子どもとの時間を十分にとれないこと	話し相手や相談相手がいないこと	仕事や自分のやりたいことが十分にできないこと	子どもの教育に関すること
非常に不安や負担を感じる (回答者数=304)	173 56.9	128 42.1	76 25.0	115 37.8	134 44.1	80 26.3	151 49.7	163 53.6
なんとなく不安や負担を感じる (回答者数=1,602)	669 41.8	633 39.5	283 17.7	443 27.7	571 35.6	210 13.1	651 40.6	690 43.1
あまり不安や負担を感じない (回答者数=1,151)	331 28.8	322 28.0	95 8.3	145 12.6	285 24.8	88 7.6	256 22.2	347 30.1
全く感じない (回答者数=158)	28 17.7	40 25.3	12 7.6	13 8.2	32 20.3	8 5.1	18 11.4	36 22.8

上段:度数 下段:%	友達つきあいにすること	不登校などの問題に関すること	子育てに関して配偶者などの協力が少ないこと	配偶者など子育てに関しての意見が合わないこと	自分が親族・近隣の人・職場などまわりの見る目が気になること	自分の子育てについて、親族・近隣の人・職場などに子育てを手伝ってくれる人がいないこと	祖父母など配偶者以外に子育てを手伝ってくれる人がいないこと	子どもを叱りすぎているような気がする	子育てのストレスがたまったり、子どもに手を上げたり、世話をしなかつたりすること
非常に不安や負担を感じる (回答者数=304)	124 40.8	50 16.4	95 31.3	73 24.0	82 27.0	82 27.0	169 55.6	73 24.0	
なんとなく不安や負担を感じる (回答者数=1,602)	545 34.0	216 13.5	321 20.0	270 16.9	272 17.0	295 18.4	764 47.7	247 15.4	
あまり不安や負担を感じない (回答者数=1,151)	272 23.6	95 8.3	130 11.3	125 10.9	107 9.3	131 11.4	378 32.8	99 8.6	
全く感じない (回答者数=158)	24 15.2	11 7.0	13 8.2	11 7.0	10 6.3	10 6.3	20 12.7	10 6.3	

上段:度数 下段:%	地域の子育て支援サービスの利用・申込方法がよくわからないこと	子どもの医療費について負担を感じる	子育てや教育にお金がかかりすぎる	子どもの安全・安心に関する	その他	特にな	不明・無回答
非常に不安や負担を感じる (回答者数=304)	73 24.0	101 33.2	161 53.0	134 44.1	59 19.4	34 11.2	1 0.3
なんとなく不安や負担を感じる (回答者数=1,602)	285 17.8	514 32.1	780 48.7	708 44.2	210 13.1	155 9.7	9 0.6
あまり不安や負担を感じない (回答者数=1,151)	147 12.8	286 24.8	455 39.5	452 39.3	104 9.0	216 18.8	19 1.7
全く感じない (回答者数=158)	10 6.3	27 17.1	37 23.4	43 27.2	14 8.9	49 31.0	6 3.8

問 34 自由意見

意見ごとに悩み事等をカテゴリー分けすると、保育所や幼稚園、その他子育てに関する様々な意見が寄せられています。

自由意見	意見数
保育所のサービス内容について (保育士の人員体制, 病児保育に対する意見・要望など)	166
保育料について (保育料の見直しに対する意見・要望など)	166
医療費の助成について (子どもの医療費の助成制度に対する感謝・要望など)	152
公園・遊び場について (公園の遊具, 駐車場の確保に対する意見・要望など)	123
子育てしやすい環境づくりなど (子育てと仕事の両立についての意見・要望など)	102
子育て支援サービス (各種事業へ参加でき, 充実した時間を過ごすことができたことへの思いなど)	101
放課後児童クラブについて (利用料, 利用時間, 対象年齢に対する意見・要望など)	70
幼稚園のサービス内容について (保育年数に対する意見・要望など)	49
医療サービス, 病院サービスについて (夜間救急の充実に対する意見・要望など)	35
公共施設の改善について (子ども連れで外出しやすい環境整備への意見・要望など)	32
通学路の安全性について (子どもの地域での見守りや通学路の安全の確保への意見・要望など)	32
発達障がいについて (発達障がいに対する理解, 相談に対する意見)	27
子育てによる経済負担について (子どもの教育費や家計についての悩み)	21
小学校教育 (教育内容の充実, 教職員に対する意見・要望など)	19
給食について (中学校給食への意見・要望)	13
子どもの教育について (子どもを育てる保護者の姿勢・力量等を求める意見)	6
児童手当について (支給額の見直しなどについての意見・要望)	3
その他 (アンケートを通じて様々な子育て支援制度があることを再認識できたことへの思いなど)	54
合 計	1,171

3 小学校児童用調査の結果

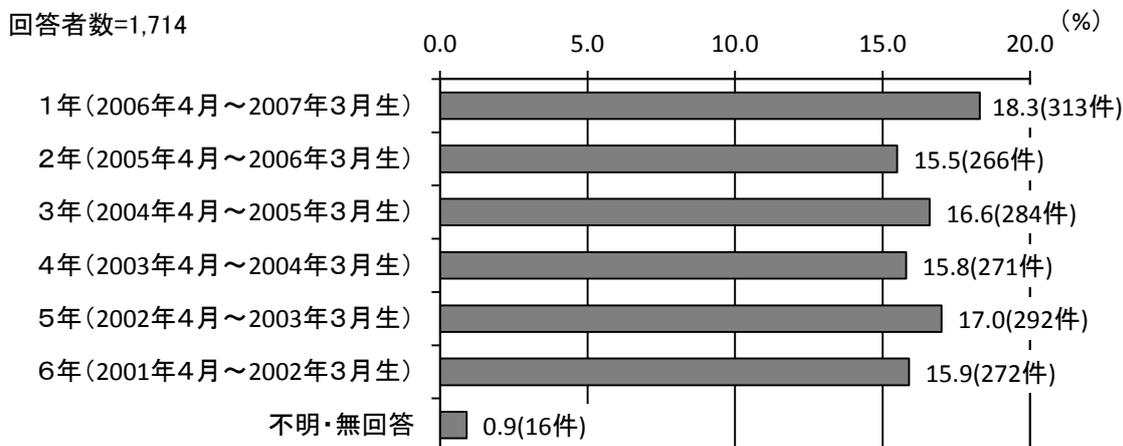
問1 お住まいの小学校区（単回答）

回答者数=1,714

回答項目	件数	%	回答項目	件数	%	回答項目	件数	%
東	20	1.2	神村	21	1.2	久松台	31	1.8
西	35	2.0	本郷	7	0.4	新涯	57	3.3
南	29	1.7	東村	1	0.1	山手	15	0.9
霞	27	1.6	今津	20	1.2	日吉台	28	1.6
川口	49	2.9	松永	39	2.3	川口東	25	1.5
手城	43	2.5	柳津	10	0.6	駅家西	20	1.2
深津	32	1.9	金江	7	0.4	大谷台	7	0.4
樹徳	34	2.0	藤江	12	0.7	明王台	23	1.3
泉	15	0.9	伊勢丘	33	1.9	内浦	0	0.0
旭	19	1.1	曙	34	2.0	内海	7	0.4
光	20	1.2	多治米	31	1.8	常金丸	11	0.6
引野	27	1.6	旭丘	18	1.1	網引	27	1.6
蔵王	29	1.7	有磨	12	0.7	新市	19	1.1
千田	57	3.3	福相	13	0.8	戸手	23	1.3
御幸	39	2.3	山野	0	0.0	能登原	1	0.1
津之郷	12	0.7	広瀬	1	0.1	千年	16	0.9
赤坂	19	1.1	加茂	30	1.8	常石	5	0.3
瀬戸	24	1.4	宜山	9	0.5	山南	13	0.8
熊野	9	0.5	駅家	52	3.0	神辺	34	2.0
水呑	39	2.3	服部	4	0.2	竹尋	11	0.6
箕島	11	0.6	桜丘	13	0.8	御野	16	0.9
高島	11	0.6	緑丘	52	3.0	湯田	45	2.6
鞆	6	0.4	長浜	14	0.8	中条	7	0.4
走島	0	0.0	駅家東	26	1.5	道上	28	1.6
大津野	21	1.2	西深津	28	1.6	無回答	11	0.6
坪生	51	3.0	野々浜	10	0.6	合計	1,714	100.0
春日	42	2.5	幕山	17	1.0			

問2 宛名のお子さんの学年をご記入ください。(数字記入)

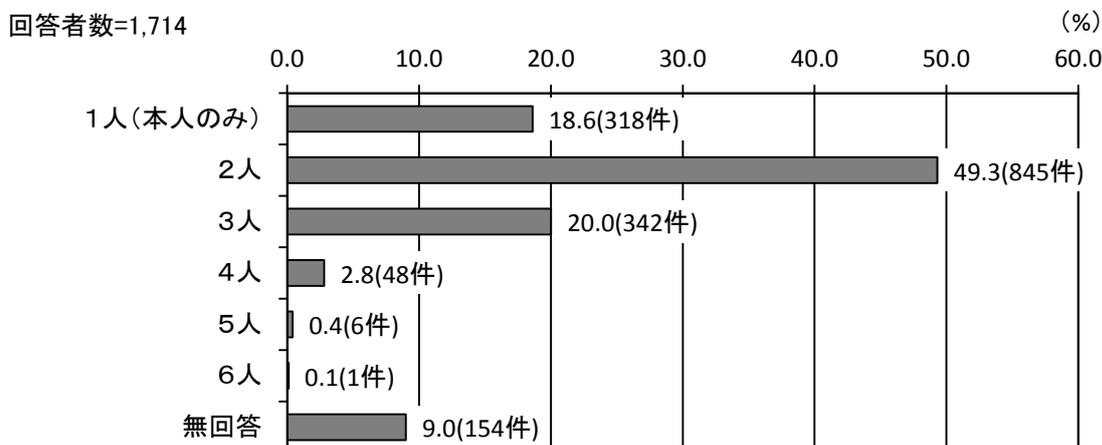
「1年」が18.3%、「5年」が17.0%、「3年」が16.6%の順に高くなっています。



問3 宛名のお子さんのきょうだいは何人いらっしゃいますか。お2人以上のお子さんがいらっしゃる場合は、末子の方の生年月をご記入ください。(数字記入)

■きょうだい数

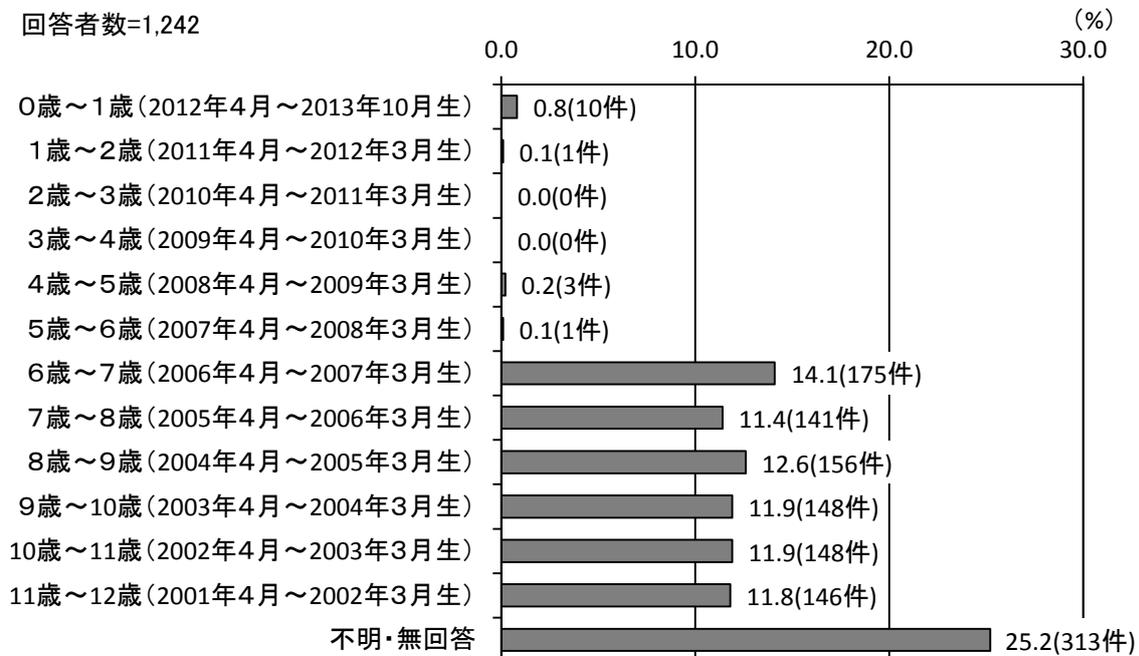
「2人」が49.3%で最も高くなっています。次いで「3人」が20.0%、「1人(本人のみ)」が18.6%の順に高くなっています。



■末子の生年月

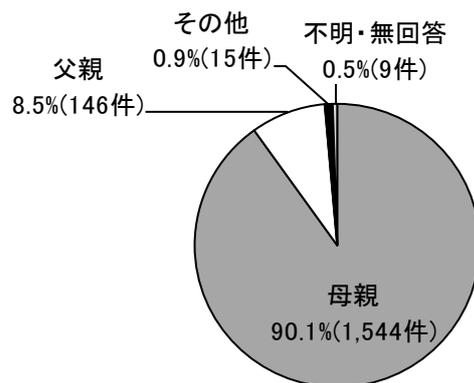
「7歳～8歳」が14.1%、「8～9歳」が12.6%、「9歳～10歳」、「10歳～11歳」が11.9%、「11歳～12歳」が11.8%の順に高くなっています。

回答者数=1,242



問4 この調査票にご回答いただく方はどなたですか。宛名のお子さんからみた関係でお答えください。(単回答)

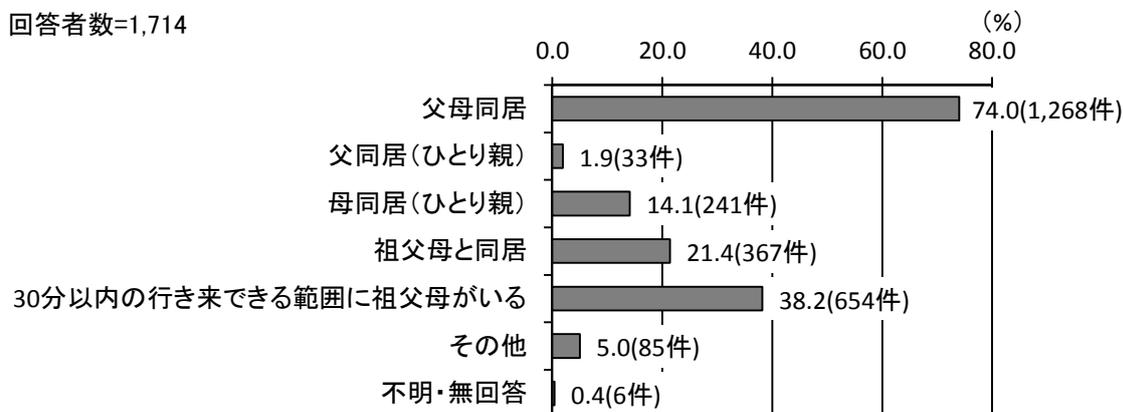
「母親」が90.1%、「父親」が8.5%となっています。



回答者数=1,714

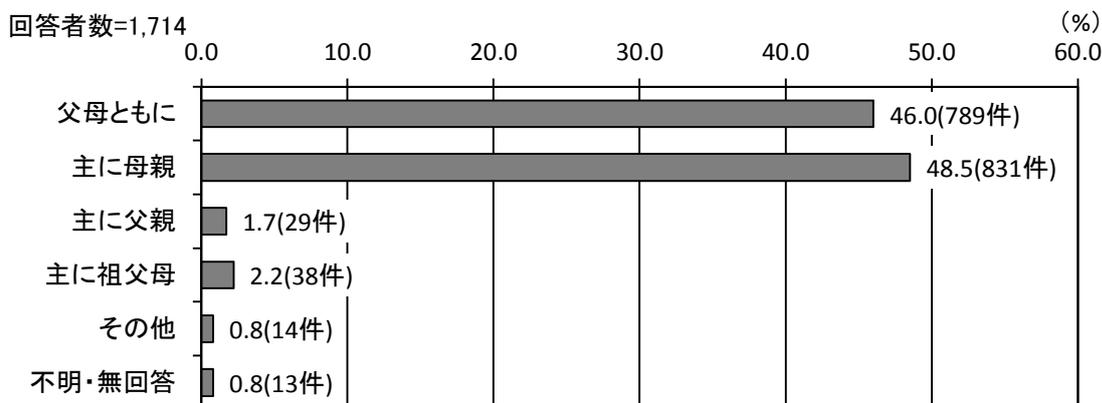
問5 宛名のお子さんの居住環境（複数回答）

「父母同居」が74.0%で最も高くなっています。次いで「30分以内の行き来できる範囲に祖父母がいる」が38.2%、「祖父母と同居」が21.4%となっています。



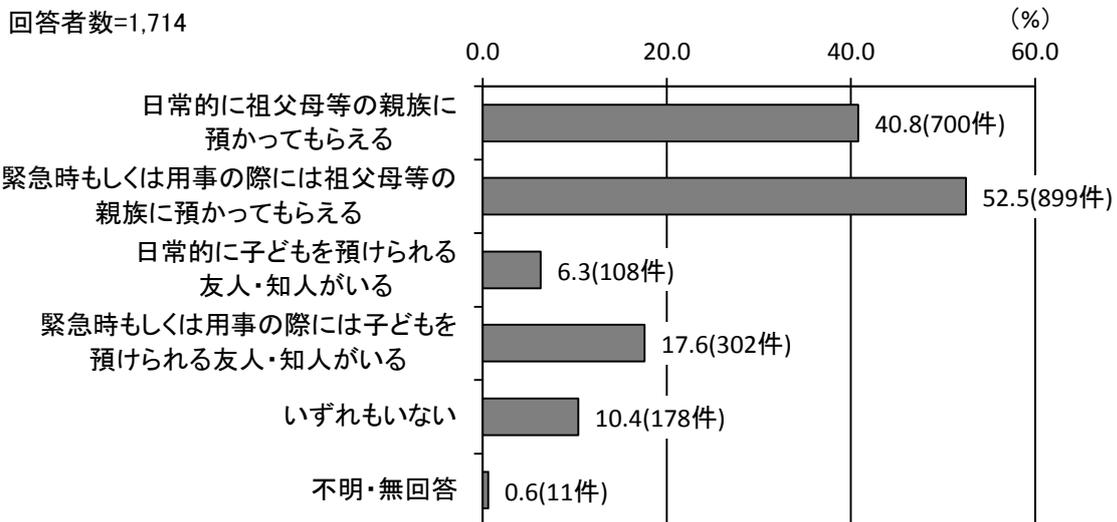
問6 宛名のお子さんの子育てを主に行っているのはどなたですか。（単回答）

「主に母親」が48.5%、「父母ともに」が46.0%と高くなっています。



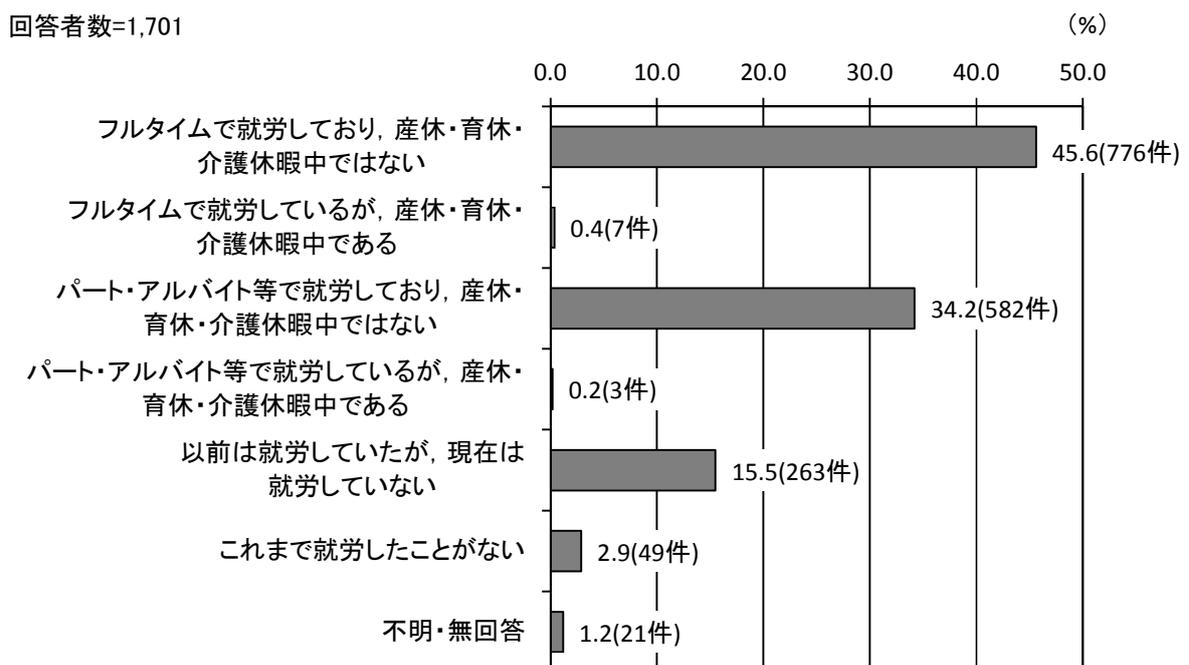
問7 日頃、宛名のお子さんを預かってもらえる人はいますか。(複数回答)

「緊急時もしくは用事の際には祖父母等の親族に預かってもらえる」が52.5%で最も高くなっています。次いで「日常的に祖父母等の親族に預かってもらえる」が40.8%、「緊急時もしくは用事の際には子どもを預けられる友人・知人がいる」が17.6%となっています。



問8 子育てを主に行っている方(問6で○をつけた方)の就労状況(自営業含む)をうかがいます。(単回答)


「フルタイムで就労しており、産休・育休・介護休暇中ではない」が45.6%で最も高くなっています。次いで「パート・アルバイト等で就労しており、産休・育休・介護休暇中ではない」が34.2%、「以前は就労していたが、現在は就労していない」が15.5%となっています。



問6で「1. 父母ともに」「4. 主に祖父母」「5. その他」に○をつけた方を対象とした設問

問9 主に子育てを行っている方がお二方いる場合、もうお一方について当てはまる就労状況1つに○をつけ、宛名のお子さんとの続柄をご記入ください。(単回答)

「フルタイムで就労しており、産休・育休・介護休暇中ではない」が58.5%で最も高くなっています。次いで「パート・アルバイト等で就労しており、産休・育休・介護休暇中ではない」が17.0%、「以前は就労していたが、現在は就労していない」が10.7%となっています。

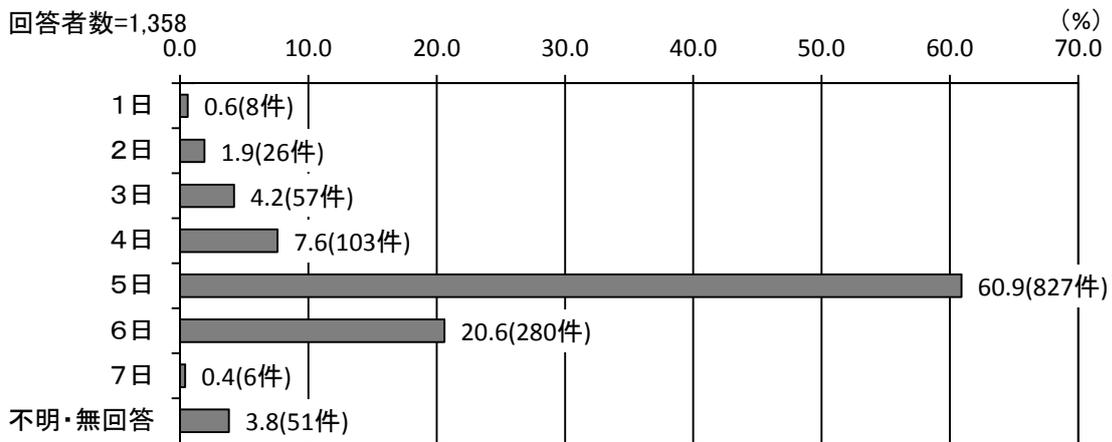


問8で「1. フルタイムで就労しており，産休・育休・介護休暇中ではない」または「3. パート・アルバイト等で就労しており，産休・育休・介護休暇中ではない」に○をつけた方を対象とした設問

問 10 おおよその勤務形態をご記入ください。(数字記入)

(1) 勤務日数

「5日」が60.9%で最も高くなっています。次いで「6日」が20.6%、「4日」が7.6%となっています。



1週当たり平均勤務日数
5.0日

(2) 勤務時間

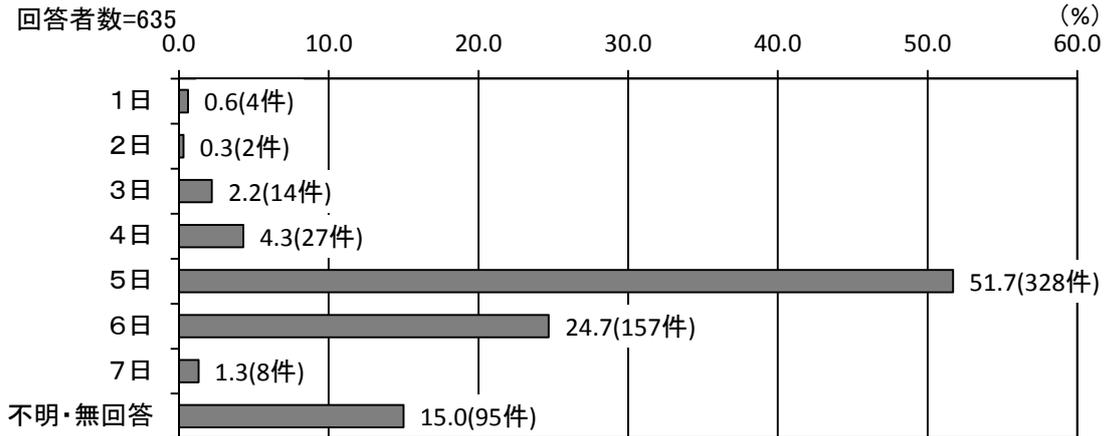
区分	平均勤務時間帯
平日	8時49分～16時29分
土曜日	8時59分～15時54分
日曜日	9時35分～16時8分

問9で「1.」または「3.」に○をつけた方を対象とした設問

問 11 おおよその勤務形態をご記入ください。(数字記入)

(1) 勤務日数

「5日」が51.7%で最も高くなっています。次いで「6日」が24.7%、「4日」が4.3%となっています。



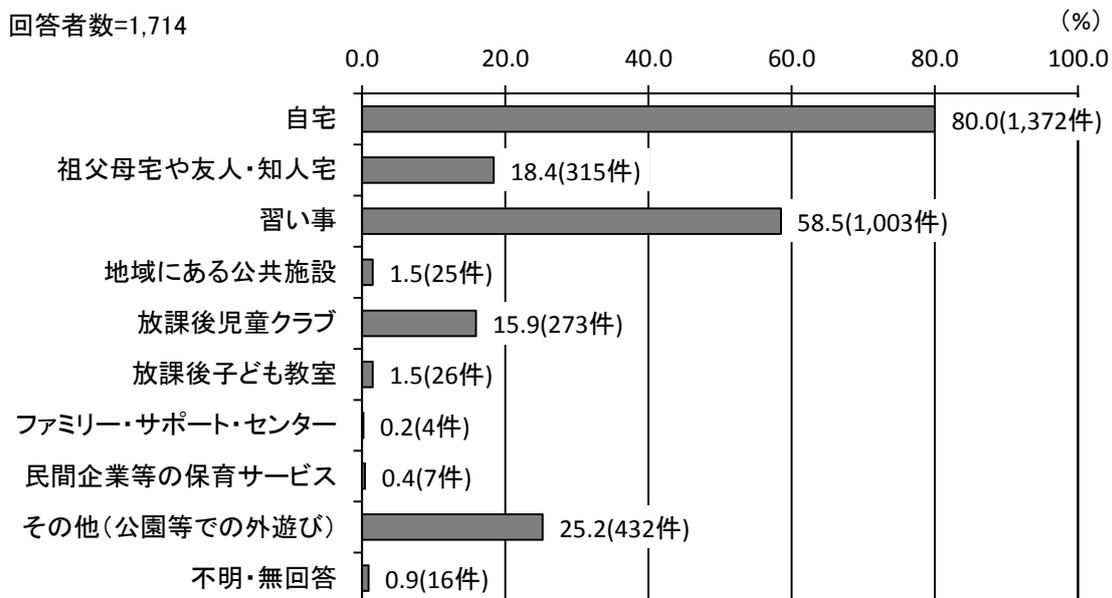
1週当たり平均勤務日数
5.2日

(2) 勤務時間

区分	平均勤務時間帯
平日	8時40分～17時23分
土曜日	9時6分～17時3分
日曜日	10時31分～16時27分

問 12 宛名のお子さんについて、現在、放課後の時間をどのような場所で過ごしていますか。(複数回答)

「自宅」が80.0%で最も高くなっています。次いで「習い事」が58.5%、「その他」が25.2%となっています。

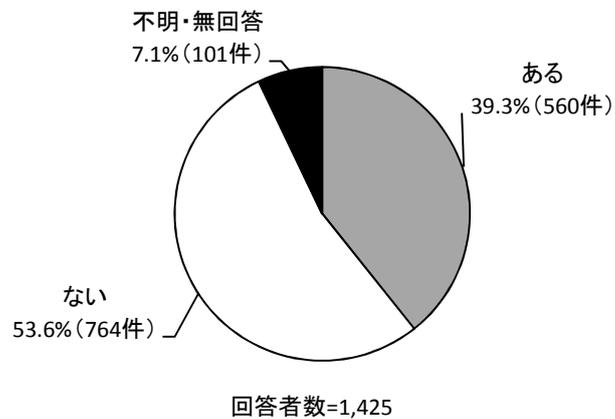


区分	週当たり平均日数
自宅	4.2 日
祖父母宅や友人・知人宅	2.9 日
習い事	2.6 日
地域にある公共施設	1.1 日
放課後児童クラブ	4.5 日
放課後子ども教室	2.0 日
ファミリー・サポート・センター	2.0 日
民間企業等の保育サービス	1.3 日
その他(公園等での外遊び)	2.6 日

問 12 で「5. 放課後児童クラブ」以外に○をつけた方を対象とした設問

問 12-1 これまでに放課後児童クラブを利用したことがありますか。(単回答)

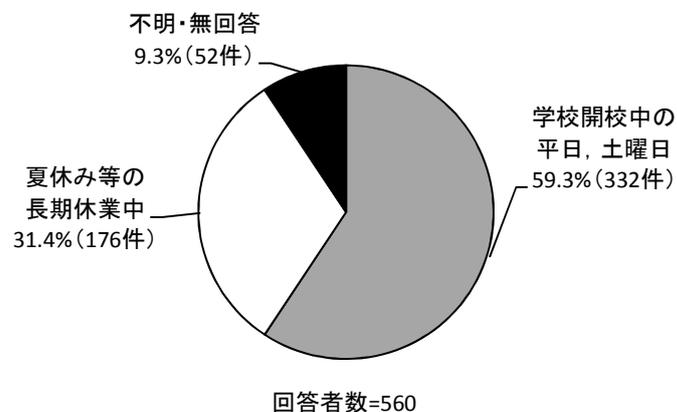
「ない」が 53.6%、「ある」が 39.3%となっています。



問 12-1 で「1. ある」に○をつけた方を対象とした設問

問 12-2 放課後児童クラブの利用期間(単回答)

「学校開校中の平日、土曜日」が 59.3%、「夏休み等の長期休業中」が 31.4%となっています。

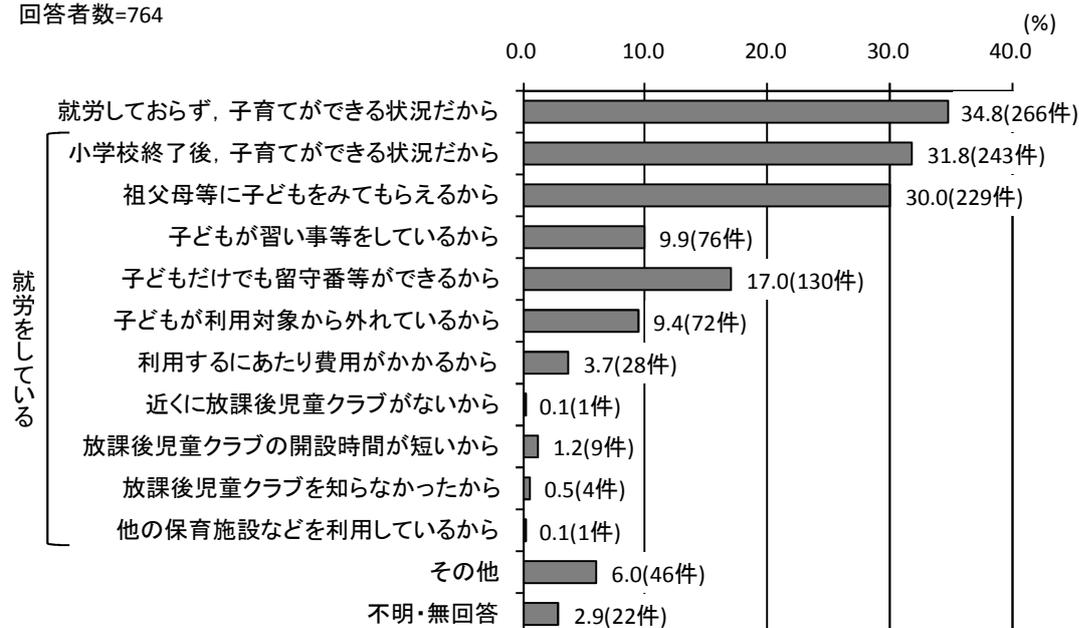


問 12-1 で「2. ない」に○をつけた方を対象とした設問

問 12-3 放課後児童クラブを利用していない理由（複数回答）

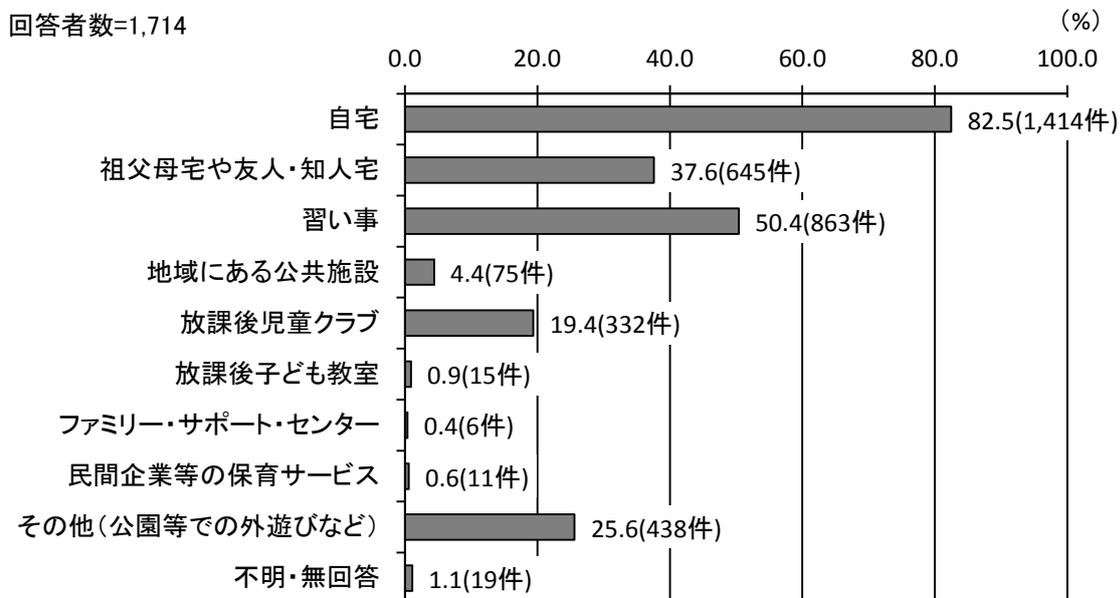
「就労しておらず、子育てができる状況だから」が 34.8%で最も高くなっています。次いで「小学校終了後、子育てができる状況だから」が 31.8%、「祖父母等に子どもをみてもらえるから」が 30.0%となっています。

回答者数=764



問 13 宛名のお子さんについて、夏休み等の長期休暇中の時間をどのような場所で過ごしていますか。(複数回答)

「自宅」が82.5%で最も高くなっています。次いで「習い事」が50.4%、「祖父母宅や友人・知人宅」が37.6%となっています。



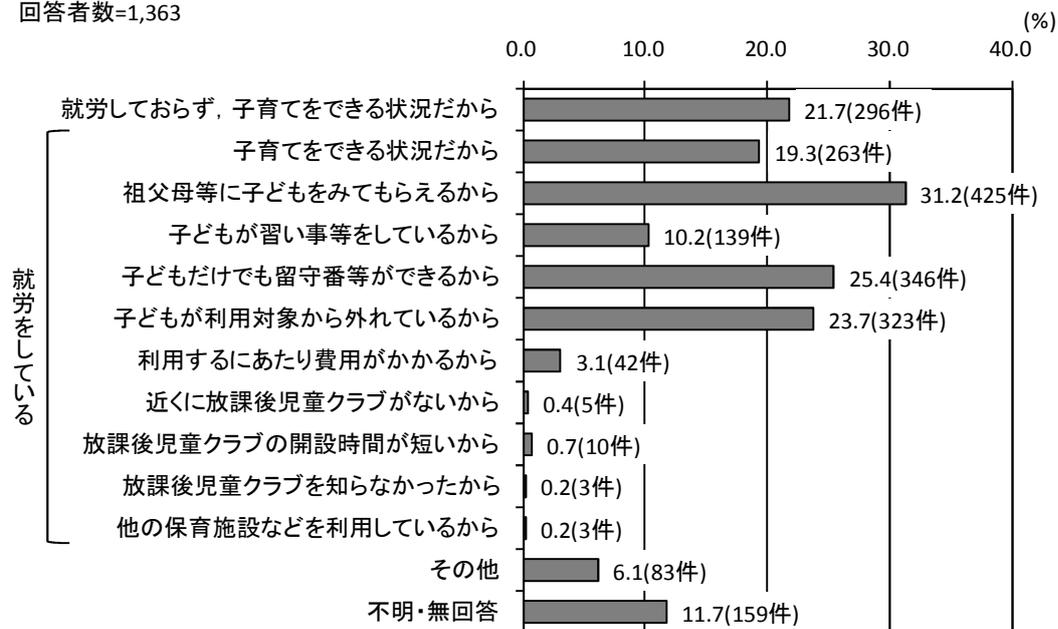
区分	週当たり平均日数
自宅	4.9 日
祖父母宅や友人・知人宅	2.9 日
習い事	2.9 日
地域にある公共施設	1.3 日
放課後児童クラブ	4.6 日
放課後子ども教室	2.5 日
ファミリー・サポート・センター	2.0 日
民間企業等の保育サービス	2.8 日
その他(公園等での外遊びなど)	3.3 日

問 13 で「5. 放課後児童クラブ」以外に○をつけた方を対象とした設問

問 13-1 夏休み等の長期休暇中に、放課後児童クラブを利用されていない理由についてうかがいます。(複数回答)

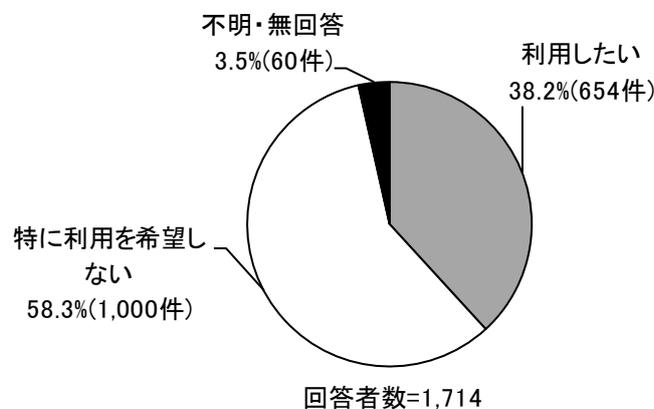
「祖父母等に子どもを見てもらえるから」が 31.2%で最も高くなっています。次いで「子どもだけでも留守番等ができるから」が 25.4%、「子どもが利用対象から外れているから」が 23.7%となっています。

回答者数=1,363



問 14 放課後児童クラブ事業についての利用希望をうかがいます。(単回答)

「特に利用を希望しない」が 58.3%、「利用したい」が 38.2%となっています。



<問 14 と学年（問 2）とのクロス集計>

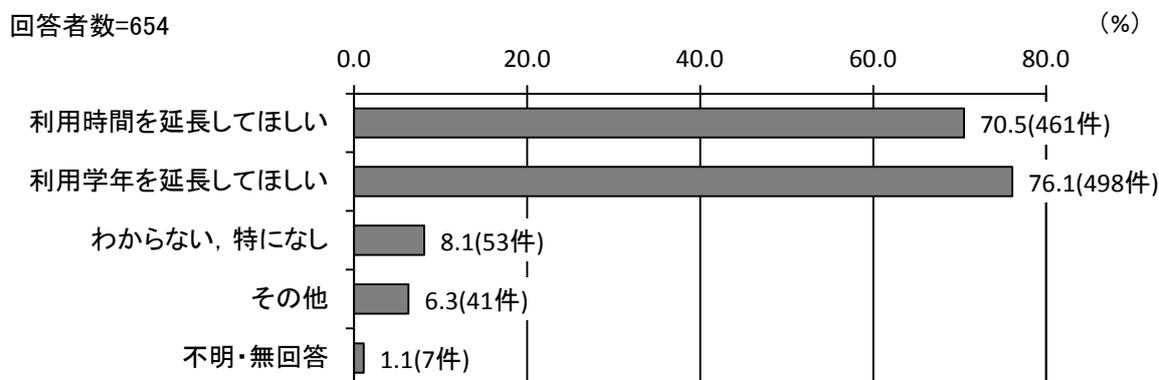
低学年になるにつれて「利用したい」の割合が高くなる傾向がみられます。利用対象外の学年である4年から6年においても「利用したい」の割合が約2割から3割程度あります。

	利用したい	特に利用を希望しない	無回答
上段:度数 下段:%			
1年(2006年4月～2007年3月生) (回答者数=313)	179 57.2	126 40.3	8 2.6
2年(2005年4月～2006年3月生) (回答者数=266)	129 48.5	129 48.5	8 3.0
3年(2004年4月～2005年3月生) (回答者数=284)	121 42.6	154 54.2	9 3.2
4年(2003年4月～2004年3月生) (回答者数=271)	92 33.9	172 63.5	7 2.6
5年(2002年4月～2003年3月生) (回答者数=292)	73 25.0	207 70.9	12 4.1
6年(2001年4月～2002年3月生) (回答者数=272)	57 21.0	206 75.7	9 3.3

問 14 で「1. 利用したい」に○をつけた方を対象とした設問

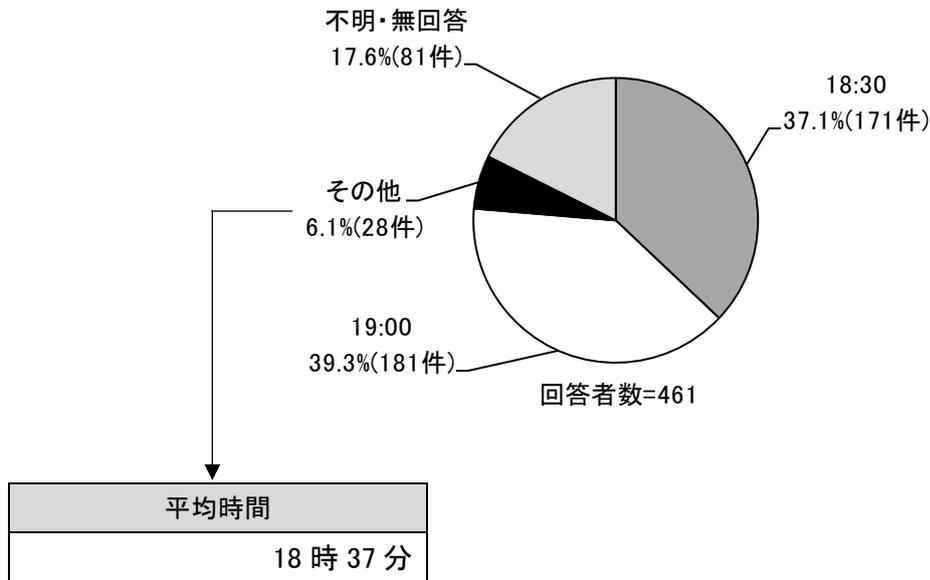
問 14-1 福山市の放課後児童クラブ運営について、今後、どのような運営を希望しますか。当てはまる番号のすべてに○をつけ、希望する内容を記入してください。（複数回答）

「利用学年を延長してほしい」が 76.1%、「利用時間を延長してほしい」が 70.5%と高くなっています。



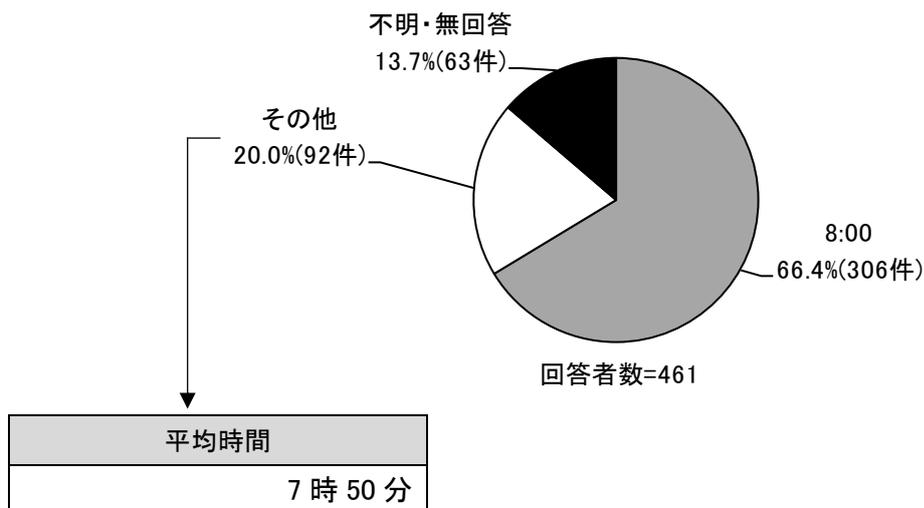
問 14-1 で「1. 利用時間を延長してほしい」に○をつけた方を対象とした設問
学校開校期間の平日の閉会時間（単回答）

「19：00」が 39.3%，「18：30」が 37.1%，「その他」が 6.1%となっています。



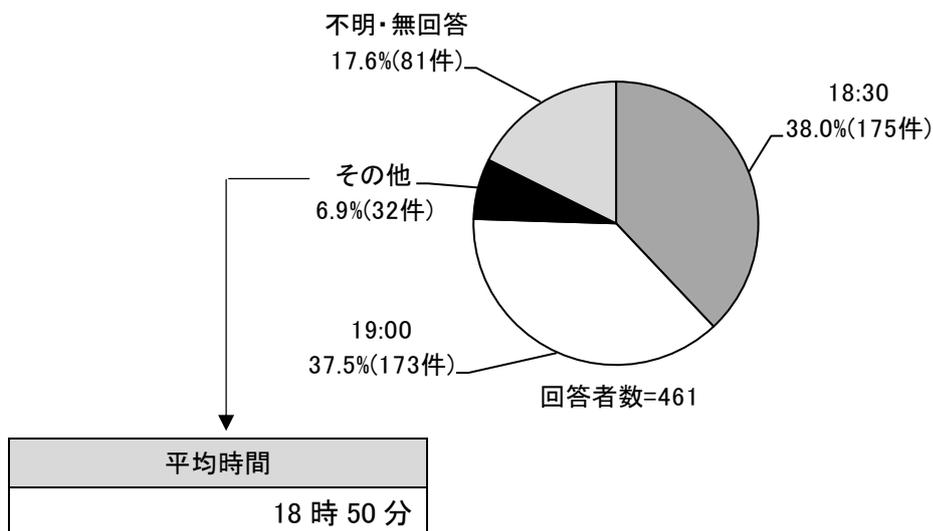
問 14-1 で「1. 利用時間を延長してほしい」に○をつけた方を対象とした設問
長期休業期間の平日の開会時間（単回答）

「8：00」が 66.4%，「その他」が 20.0%となっています。



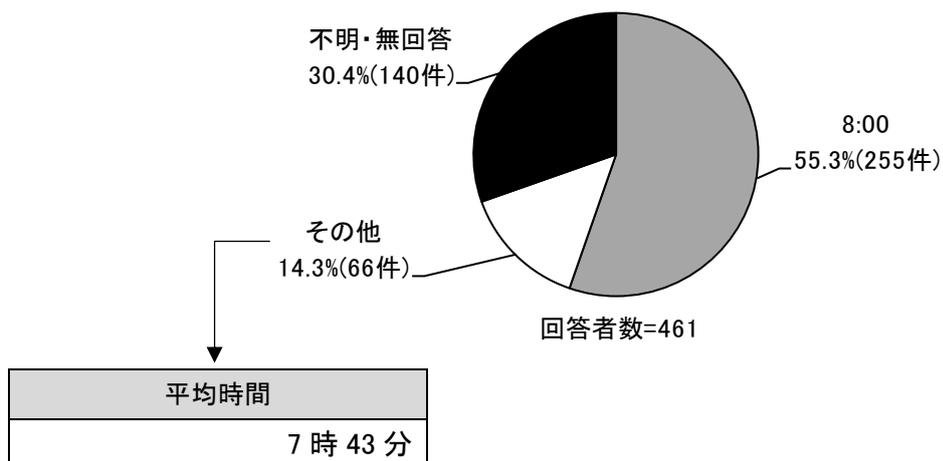
問 14-1 で「1. 利用時間を延長してほしい」に○をつけた方を対象とした設問
長期休業期間の平日の閉会時間（単回答）

「18：30」が 38.0%、「19：00」が 37.5%、「その他」が 6.9%となっています。



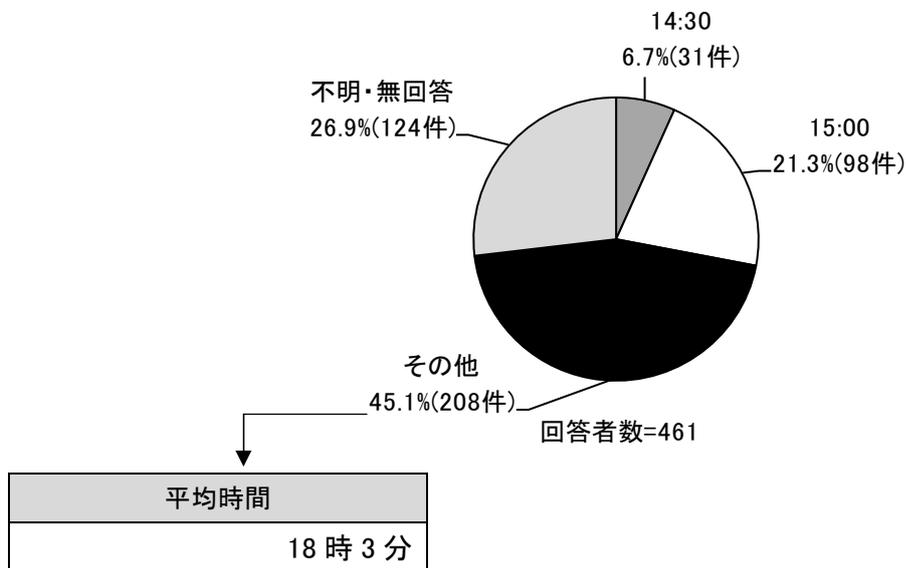
問 14-1 で「1. 利用時間を延長してほしい」に○をつけた方を対象とした設問
土曜日の開会時間（単回答）

「8：00」が 55.3%、「その他」が 14.3%となっています。



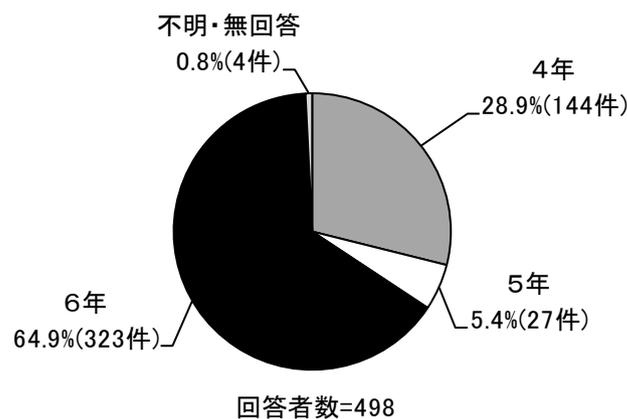
問 14-1 で「1. 利用時間を延長してほしい」に○をつけた方を対象とした設問
土曜日の閉会時間（単回答）

「その他」が 45.1%，「15：00」が 21.3%，「14：30」が 6.7%となっています。



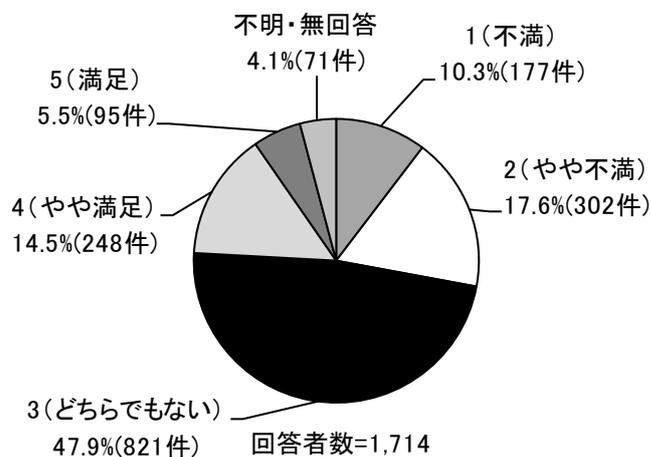
問 14-1 で「2. 利用学年を延長してほしい」に○をつけた方を対象とした設問
延長して欲しい学年（数字記入）

「6年」が 64.9%で最も高くなっています。次いで「4年」が 28.9%，「5年」が 5.4%となっています。



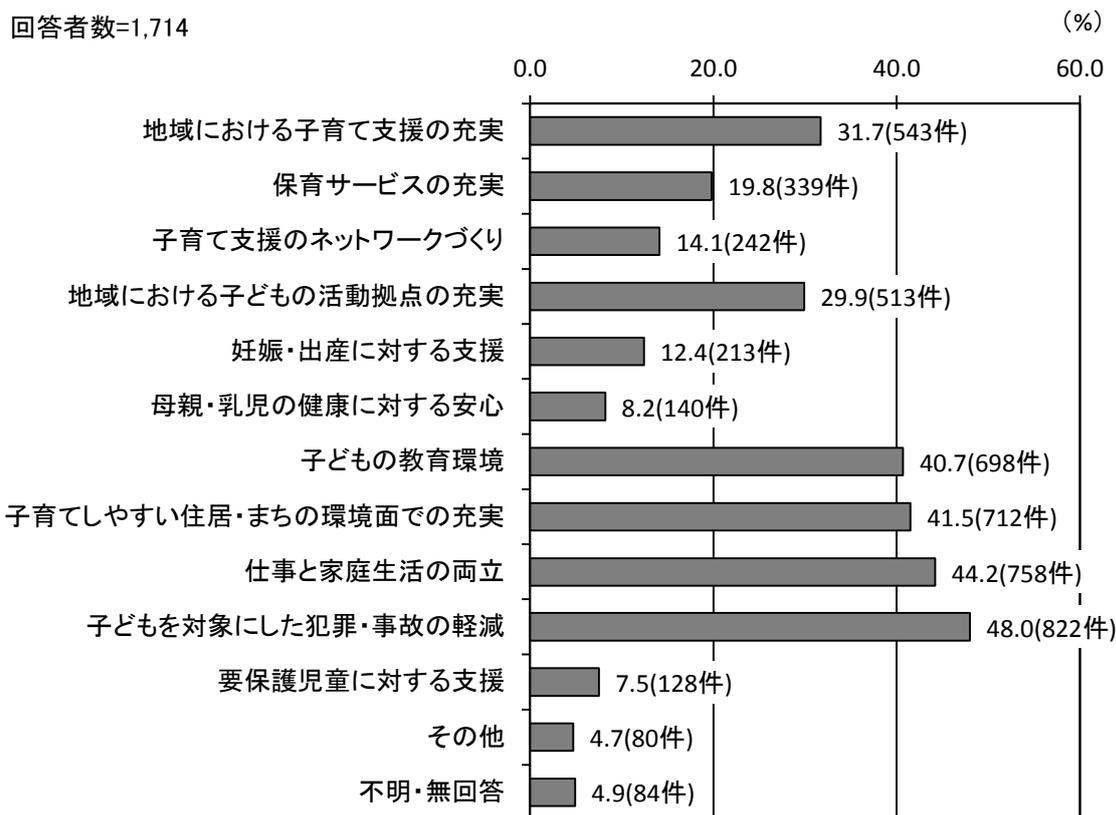
問 15 お住まいの地域における子育ての環境や支援への満足度（単回答）

「3（どちらでもない）」が47.9%で最も高くなっています。次いで「2（やや不満）」が17.6%、「4（やや満足）」が14.5%となっています。



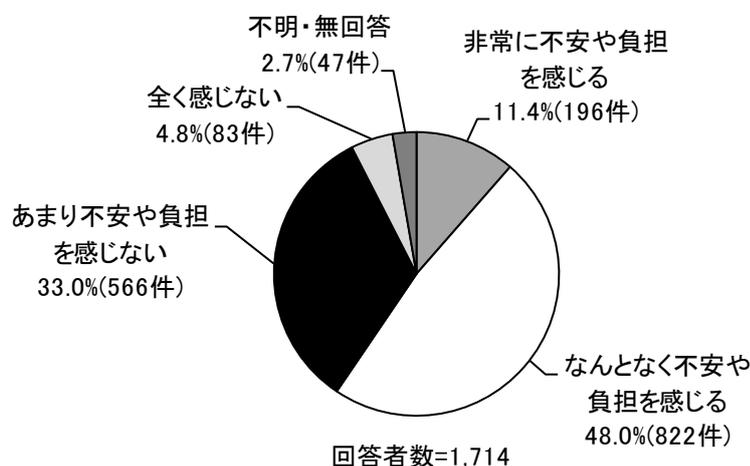
問 16 子育てをする中で、どのような支援・対策が有効と感じていますか。(複数回答)

「子どもを対象にした犯罪・事故の軽減」が48.0%で最も高くなっています。次いで「仕事と家庭生活の両立」が44.2%、「子育てしやすい住居・まちの環境面での充実」が41.5%、「子どもの教育環境」が40.7%となっています。



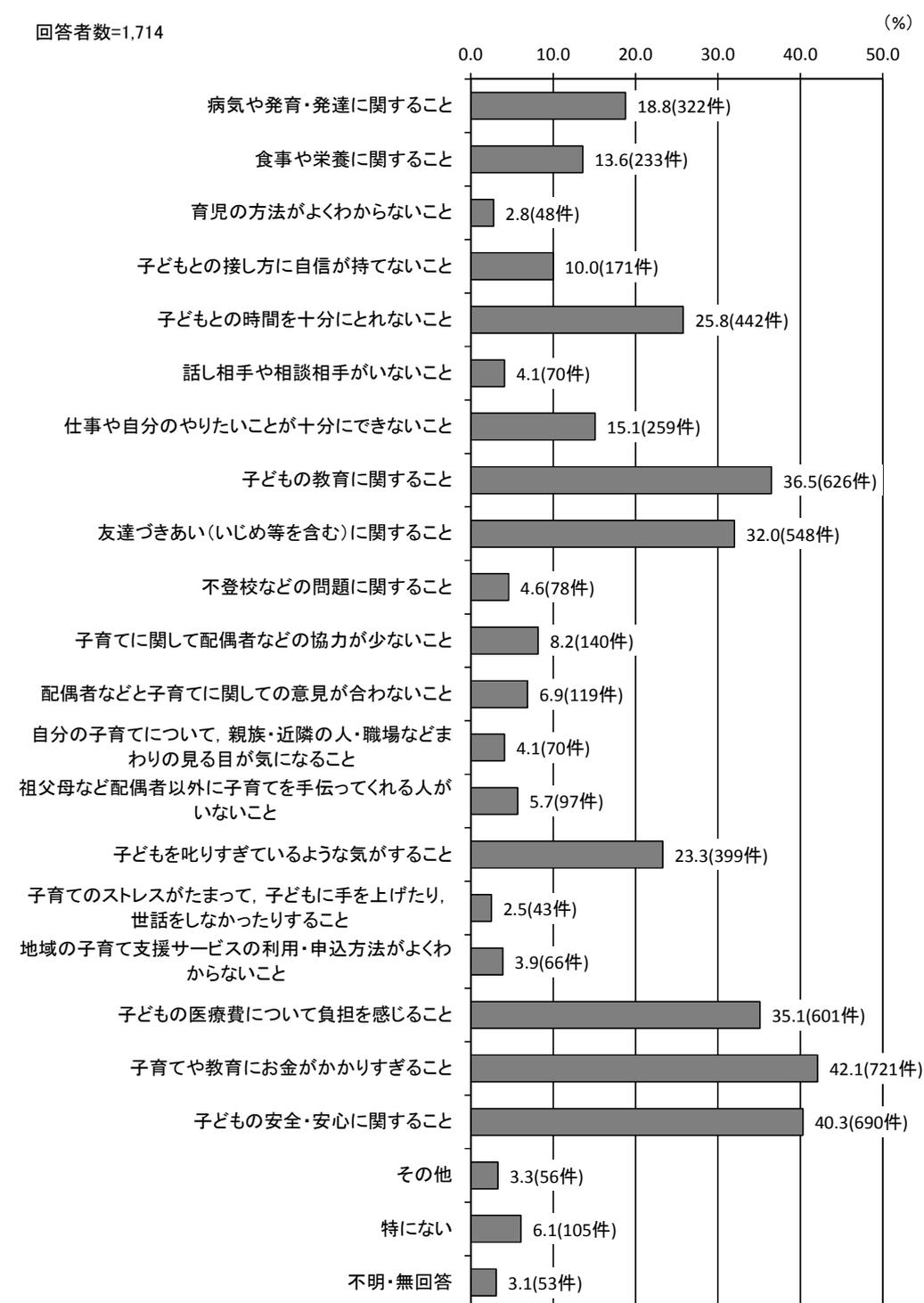
問 17 子育てに関して不安や負担などを感じたことはありますか。(単回答)

「なんとなく不安や負担を感じる」が48.0%で最も高くなっています。次いで「あまり不安や負担を感じない」が33.0%、「非常に不安や負担を感じる」が11.4%となっています。



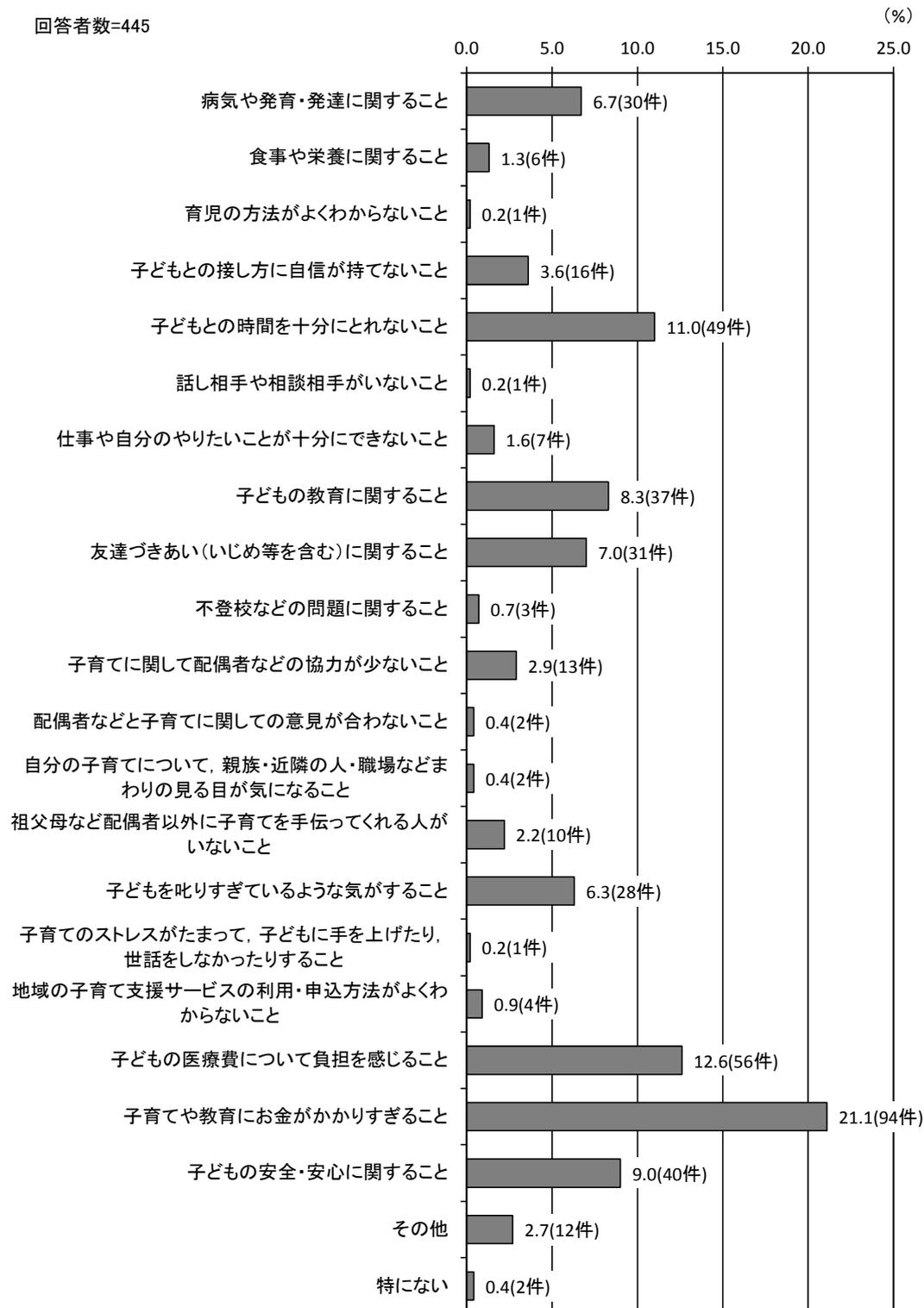
問 18 子育てに関して日常悩んでいること、または気になることはどのようなことですか。(複数回答)

「子育てや教育にお金がかかりすぎる」とが42.1%で最も高くなっています。次いで「子どもの安全・安心に関すること」が40.3%、「子どもの教育に関すること」が36.5%となっています。



もっとも悩んでいることや気になること（単回答）

「子育てや教育にお金がかかりすぎる」が21.1%で最も高くなっています。次いで「子どもの医療費について負担を感じる」が12.6%、「子どもとの時間を十分にとれないこと」が11.0%となっています。



<問 18 と子育てへの不安・負担感（問 17）とのクロス集計>

不安や負担を感じている人ほど、全体の項目において割合が高くなる傾向がみられます。非常に不安や負担を感じている人では「子育てや教育にお金がかかりすぎていること」、「子どもの教育に関すること」、「子どもの安全・安心に関すること」の順に割合が高くなっています。

上段:度数 下段:%	病気や養育・養達に関すること	食事や栄養に関すること	育児の方法がよくわからないこと	子どもとの接し方に自信が持てないこと	子どもとの時間を十分にとれないこと	話し相手や相談相手がないこと	仕事や自分のやりたいことが十分にできないこと	子どもの教育に関すること
非常に不安や負担を感じる (回答者数=196)	70 35.7	38 19.4	18 9.2	36 18.4	69 35.2	22 11.2	60 30.6	96 49.0
なんとなく不安や負担を感じる (回答者数=822)	180 21.9	122 14.8	28 3.4	113 13.7	255 31.0	37 4.5	146 17.8	356 43.3
あまり不安や負担を感じない (回答者数=566)	61 10.8	62 11.0	1 0.2	16 2.8	91 16.1	8 1.4	48 8.5	150 26.5
全く感じない (回答者数=83)	3 3.6	7 8.4	-	-	14 16.9	-	1 1.2	11 13.3

上段:度数 下段:%	友達つきあい(いじめ等を含む)に関すること	不登校などの問題に関すること	子育てに関して配偶者などの協力が少ないこと	配偶者などと子育てに関しての意見が合わないこと	自分の子育てについて、親族・近隣の人・職場などまわりの見目が気になること	祖父母など配偶者以外に子育てを手伝ってくれる人がいないこと	子どもを叱りすぎているような気がする	子育てのストレスがたまったり、子どもに手を上げたり、世話をしなかつたりすること
非常に不安や負担を感じる (回答者数=196)	74 37.8	14 7.1	35 17.9	27 13.8	20 10.2	26 13.3	65 33.2	15 7.7
なんとなく不安や負担を感じる (回答者数=822)	318 38.7	46 5.6	83 10.1	66 8.0	41 5.0	55 6.7	248 30.2	25 3.0
あまり不安や負担を感じない (回答者数=566)	133 23.5	15 2.7	16 2.8	18 3.2	8 1.4	13 2.3	71 12.5	2 0.4
全く感じない (回答者数=83)	12 14.5	-	1 1.2	2 2.4	-	-	7 8.4	-

上段:度数 下段:%	地域の子育て支援サービスの利用・申込方法がよくわからないこと	子どもの医療費について負担を感じる	子育てや教育にお金がかかりすぎること	子どもの安全・安心に関する	その他	特にな	無回答
非常に不安や負担を感じる (回答者数=196)	16 8.2	82 41.8	102 52.0	84 42.9	16 8.2	2 1.0	3 1.5
なんとなく不安や負担を感じる (回答者数=822)	36 4.4	313 38.1	376 45.7	364 44.3	23 2.8	13 1.6	12 1.5
あまり不安や負担を感じない (回答者数=566)	12 2.1	170 30.0	206 36.4	208 36.7	13 2.3	65 11.5	23 4.1
全く感じない (回答者数=83)	1 1.2	25 30.1	21 25.3	23 27.7	1 1.2	24 28.9	5 6.0

問 19 自由意見


意見ごとに悩み事等をカテゴリー分けすると、放課後児童クラブや子育てに関する諸制度、子育て環境についてさまざまな意見が寄せられています。

自由意見	意見数
放課後児童クラブについて (利用料, 利用時間, 対象年齢に対する思いなど)	149
医療費の助成について (子どもの医療費の助成制度に対する思いなど)	78
子育てしやすい環境づくりについて (地域コミュニティ, 子ども会活動, 子育てサークルに対する思いなど)	68
小学校教育について (不登校児への対応, 教職員に対する思いなど)	61
公園・遊び場について (公園の遊具, 駐車場の確保に対する意見・要望など)	55
通学路の安全性について (子どもの地域での見守りや通学路の安全の確保, 不審者に対する不安など)	34
子育て支援サービスについて (地域とのかかわりに対する意見・要望など)	25
公共施設の改善について (耐震化, 子どもを取り巻く環境(空調)に対する意見・要望など)	25
給食について (中学校給食に対する思いなど)	18
子育てによる経済的負担について (子どもの教育費や家計についての悩みなど)	15
保育所のサービス内容について (保育士の人員体制, 保育料, 病児保育に対する思いなど)	12
医療サービス・病院サービスについて (医療機関の数, 日曜・祝日の受診, 予防接種の金額に対する意見・要望など)	12
発達障がいについて (発達障がいに対する理解, 相談に対する意見など)	12
子どもの教育について (子どもの関わり方に対する悩みなど)	10
幼稚園のサービス内容について (利用時間に対する意見・要望など)	3
児童手当について (対象年齢などについての意見・要望など)	2
その他 (子ども子育て新制度に対する意見・要望など)	11
合 計	590

資料1 アンケート調査票【就学前児童】

就学前児童用

福山市 子ども子育て支援に関するニーズ調査



ご回答にあたってのお願い

ご記入について

- 特にことわりのある場合以外は、封筒のあて名のお子さんについて記入してください。
 - 記入にあたっては、お子さんの保護者の方をお願いいたします。もし、保護者の方が書けない場合は、身近な方が保護者の意見を聞きながらご記入くださいますようお願いいたします。
 - ご回答は、選択肢に○をつけてお選びいただく場合と、数字などをご記入いただく場合がございます。
 - ご回答は、「1つに○」や「すべてに○」などの指示に従ってください。また、「その他」に当てはまる場合は、番号を○で囲み、さらに（ ）内にその内容を具体的に記入してください。
 - 数字で時間（時刻）をご記入いただく場合は、24時間制（例：午後6時→18時）でご記入ください。
 - パソコンやスマートフォンでも回答いただけます。
（封筒表面に記載しておりますURL・スマートフォン用コードから回答画面へと移行します）。
- ※パソコンやスマートフォンで回答いただく場合には本調査票をご返送いただく必要はありません。

パソコン回答用URL

<http://p-kosodate.info/fukuyama/shugakumae/>

スマートフォン・携帯回答用

（QRコード）



調査票の返送について

- ご記入いただいた調査票は、**2013年（平成25年）10月31日（木）までに**同封の返信用封筒により、切手をはらずにそのままご投函ください。なお、封筒・調査票への名前の記入は不要です。

お問い合わせ先

福山市 保健福祉局 児童部 子育て支援課
電 話：084-928-1053（担当：清水・延近）
E-mail:kosodate@city.fukuyama.hiroshima.jp

子ども・子育て支援新制度は、次の考え方に基づいています。

- 子ども・子育て支援新制度は、急速な少子化の進行、家庭・地域を取り巻く環境の変化に対応して、子どもや保護者に必要な支援を行い、一人ひとりの子どもが健やかに成長することができる社会を実現することを目的としています。
- 子どもの成長においては、乳児期におけるしっかりとした愛着形成を基礎とした情緒の安定や他者への信頼感の醸成、幼児期における他者との関わりや基本的な生きる力の獲得、学童期における心身の健全な発達を通じて、一人ひとりがかけがえのない個性ある存在として認められるとともに、自己肯定感を持って育まれることが重要です。子ども・子育て支援新制度は、社会全体の責任として、そのような環境を整備することを目指しています。

～ みなさまからいただいたご回答は、地域の子育て支援の充実にかかせません ～



(用語の定義)

この調査票における用語の定義は以下のとおりです。

- ・ 幼 稚 園：学校教育法に定める、3～5歳児に対して学校教育を行う施設（学校教育法第22条）
- ・ 保 育 所：児童福祉法に定める、保育を必要とする0～5歳児に対して保育を行う施設（児童福祉法第39条）
- ・ 認定こども園：幼稚園と保育所の機能を併せ持つ施設（就学前の子どもに関する教育、保育等の総合的な提供の推進に関する法律第2条第6項）
- ・ 子 育 て：教育・保育その他の子どもの健やかな成長のために行われる支援
- ・ 教 育：問12までにおいては家庭での教育を含めた広い意味、問13以降においては幼児期の学校における教育の意味で用いています

1 お住まいの地域についてうかがいます。

問1 お住まいの小学校区として当てはまる答えの番号1つに○をつけてください。

- | | | | | |
|---------|---------|---------|---------|---------|
| 1. 東 | 2. 西 | 3. 南 | 4. 霞 | 5. 川口 |
| 6. 手城 | 7. 深津 | 8. 樹徳 | 9. 泉 | 10. 旭 |
| 11. 光 | 12. 引野 | 13. 蔵王 | 14. 千田 | 15. 御幸 |
| 16. 津之郷 | 17. 赤坂 | 18. 瀬戸 | 19. 熊野 | 20. 水呑 |
| 21. 箕島 | 22. 高島 | 23. 蕪 | 24. 走島 | 25. 大津野 |
| 26. 坪生 | 27. 春日 | 28. 神村 | 29. 本郷 | 30. 東村 |
| 31. 今津 | 32. 松永 | 33. 柳津 | 34. 金江 | 35. 藤江 |
| 36. 伊勢丘 | 37. 曙 | 38. 多治米 | 39. 旭丘 | 40. 有磨 |
| 41. 福相 | 42. 山野 | 43. 広瀬 | 44. 加茂 | 45. 宜山 |
| 46. 駅家 | 47. 服部 | 48. 桜丘 | 49. 緑丘 | 50. 長浜 |
| 51. 駅家東 | 52. 西深津 | 53. 野々浜 | 54. 幕山 | 55. 久松台 |
| 56. 新涯 | 57. 山手 | 58. 日吉台 | 59. 川口東 | 60. 駅家西 |
| 61. 大谷台 | 62. 明王台 | 63. 内浦 | 64. 内海 | 65. 常金丸 |
| 66. 網引 | 67. 新市 | 68. 戸手 | 69. 能登原 | 70. 千年 |
| 71. 常石 | 72. 山南 | 73. 神辺 | 74. 竹尋 | 75. 御野 |
| 76. 湯田 | 77. 中条 | 78. 道上 | | |

⇒小学校区がわからない場合は住所をご記入ください

【 】町【 】丁目又は大字【 】

2 封筒の宛名のお子さんをご家族の状況についてうかがいます。

問2 宛名のお子さんの生年月月をご記入ください。(□内に数字でご記入ください。数字は一桁に一字)

□□□□年(平成□□年)□□月生まれ

問3 宛名のお子さんのきょうだいは何人いらっしゃいますか。宛名のお子さんを含めた人数を□内に数字でご記入ください。お2人以上のお子さんがいらっしゃる場合は、末子の方の生年月月をご記入ください。

きょうだい数 □人 末子の生年月月 □□□□年(平成□□年)□□月生まれ

問4 この調査票にご回答いただく方はどなたですか。宛名のお子さんからみた関係でお答えください。当てはまる番号1つに○をつけてください。

1. 母親 2. 父親 3. その他()

問5 宛名のお子さんの居住環境について、当てはまる番号のすべてに○をつけてください。

1. 父母同居 2. 父同居(ひとり親) 3. 母同居(ひとり親) 4. 祖父母と同居
5. 30分以内の行き来できる範囲に祖父母がいる 6. その他()

問6 宛名のお子さんの子育てを主に行っているのはどなたですか。お子さんからみた関係で当てはまる番号1つに○をつけてください。

1. 父母ともに 2. 主に母親 3. 主に父親 4. 主に祖父母
5. その他 ()

3 子どもの育ちをめぐる環境についてうかがいます。

問7 宛名のお子さんの子育てに日常的に関わっている方はどなた(施設)ですか。お子さんからみた関係で当てはまる番号すべてに○をつけてください。

1. 父母ともに 2. 母親 3. 父親 4. 祖父母 5. 幼稚園 6. 保育所
7. 認定こども園 8. その他 ()

問7で「5. 幼稚園」「6. 保育所」「7. 認定こども園」「8. その他(施設)」に○をつけた方にうかがいます。

問7-1 自宅から施設までの送迎(交通)方法及び自宅から施設までのおおよその距離及び所要時間についてお答えください。

(1) 自宅から施設までの送迎(交通)方法(*複数選択可)

1. 徒歩 2. 自転車 3. 自家用車 4. 施設の送迎バス
5. その他 ()

(2) 自宅から施設までの距離(片道)

1. 1 km未満 2. 1 km以上3 km未満 3. 3 km以上

(3) 自宅から施設までの所要時間(片道)

□□ 時間 □□ 分

*往路・復路の送迎(交通)方法が異なる場合は、長い方の所要時間を記入してください。

問8 日頃、宛名のお子さんをみてもらえる親族・知人はいますか。当てはまる番号すべてに○をつけてください。

- | | |
|--------------------------------|-----------|
| 1. 日常的に祖父母等の親族にみてもらえる | } ⇒ 問8-1へ |
| 2. 緊急時もしくは用事の際には祖父母等の親族にみてもらえる | |
| 3. 日常的に友人・知人にみてもらえる | } ⇒ 問8-2へ |
| 4. 緊急時もしくは用事の際には友人・知人にみてもらえる | |
| 5. いずれもない ⇒ 問9へ | |

問8で「1.」または「2.」に○をつけた方にうかがいます。

問8-1 祖父母等の親族にお子さんをみてもらっている状況についてお答えください。当てはまる番号すべてに○をつけてください。

- 1. 祖父母等の親族の身体的・精神的な負担や時間的制約を心配することなく、安心して子どもをみてもらえる
- 2. 祖父母等の親族の身体的・精神的負担が大きく心配である
- 3. 祖父母等の親族の時間的制約が大きく心配である
- 4. 自分たち親の立場として、負担をかけていることが心苦しい
- 5. 子どもの教育や発達にとってふさわしい環境であるが、少し不安がある
- 6. その他 ()

問8で「3.」または「4.」に○をつけた方にうかがいます。

問8-2 友人・知人にお子さんをみてもらっている状況についてお答えください。当てはまる番号すべてに○をつけてください。

- 1. 友人・知人の身体的・精神的な負担や時間的制約を心配することなく、安心して子どもをみてもらえる
- 2. 友人・知人の身体的・精神的負担が大きく心配である
- 3. 友人・知人の時間的制約が大きく心配である
- 4. 自分たち親の立場として、負担をかけていることが心苦しい
- 5. 子どもの教育や発育にとってふさわしい環境であるが、少し不安がある
- 6. その他 ()

問9 宛名のお子さんの子育てをする上で、気軽に相談できる人はいますか。また、相談できる場所がありますか。当てはまる番号1つに○をつけてください。

- 1. いる／ある ⇒ 問9-1へ
- 2. いない／ない ⇒ 問10へ

問9で「1. いる／ある」に○をつけた方にうかがいます。

問9-1 お子さんの子育てに関して、気軽に相談できる先は、誰（どこ）ですか。当てはまる番号すべてに○をつけてください。

- 1. 祖父母等の親族
- 2. 友人や知人
- 3. 近所の人
- 4. 保健師
- 5. 保育士
- 6. 幼稚園教諭
- 7. 民生委員・児童委員
- 8. かかりつけの医師
- 9. 子育て支援施設（地域子育て支援センター）
- 10. 自治体の子育て関連担当窓口
- 11. その他 (【例】ベビーシッター)

4 宛名のお子さんの保護者の就労状況についてうかがいます。

この項目に出てくる「フルタイム」「パート・アルバイト等」とは…

■フルタイム



週5日・1日8時間
程度の就労



■パート・アルバイト等
フルタイム以外の就労

問 10 宛名のお子さんの保護者の現在の就労状況（自営業、家族従事者含む）をうかがいます。

(1) 母親 【父子家庭の場合は記入は不要です】 当てはまる番号 1 つに○をつけてください。

- | | |
|--------------------------------------|--------------|
| 1. フルタイムで就労しており、産休・育休・介護休業中ではない | } ⇒ (1) -1 へ |
| 2. フルタイムで就労しているが、産休・育休・介護休業中である | |
| 3. パート・アルバイト等で就労しており、産休・育休・介護休業中ではない | |
| 4. パート・アルバイト等で就労しているが、産休・育休・介護休業中である | |
| 5. 以前は就労していたが、現在は就労していない | } ⇒ (2) へ |
| 6. これまで就労したことがない | |

問 10 の(1)で「1. ～4. 」(就労している)に○をつけた方にうかがいます。

(1) -1 1 週当たりの「就労日数」、1 日当たりの「就労時間（残業時間を含む）」をお答えください。就労日数や就労時間が一定でない場合は、もっとも多いパターンについてお答えください。産休・育休・介護休業中の方は、休業に入る前の状況についてお答えください。(□内に数字でご記入ください。数字は一桁に一字)

1 週当たり	□	日	1 日当たり	□	□	時間
--------	---	---	--------	---	---	----

問 10 の(1)で「1. ～4. 」(就労している)に○をつけた方にうかがいます。

(1) -2 家を出る時刻と帰宅時刻をお答えください。時間が一定でない場合は、もっとも多いパターンについてお答えください。産休・育休・介護休業中の方は、休業に入る前の状況についてお答えください。時間は、必ず(例)08時～18時のように、24時間制でお答えください。(□内に数字でご記入ください。数字は一桁に一字)

家を出る時刻	□	□	時	帰宅時刻	□	□	時
--------	---	---	---	------	---	---	---

(2) 父親 【母子家庭の場合は記入は不要です】 当てはまる番号 1 つに○をつけてください。

- | | |
|-----------------------------------|--------------|
| 1. フルタイムで就労しており、育休・介護休業中ではない | } ⇒ (2) -1 へ |
| 2. フルタイムで就労しているが、育休・介護休業中である | |
| 3. パート・アルバイト等で就労しており、育休・介護休業中ではない | |
| 4. パート・アルバイト等で就労しているが、育休・介護休業中である | |
| 5. 以前は就労していたが、現在は就労していない | } ⇒ 問 12 へ |
| 6. これまで就労したことがない | |

問 10 の(2)で「1. ～4. 」(就労している)に○をつけた方にうかがいます。

- (2) -1 1週当たりの「就労日数」、1日当たりの「就労時間(残業時間を含む)」をお答えください。就労日数や就労時間が、一定でない場合は、もっとも多いパターンについてお答えください。育休・介護休業中の方は、休業に入る前の状況についてお答えください。

(内に数字でご記入ください。数字は一桁に一字)

1週当たり 日 1日当たり 時間

問 10 の(2)で「1. ～4. 」(就労している)に○をつけた方にうかがいます。

- (2) -2 家を出る時刻と帰宅時刻をお答えください。時間が一定でない場合は、もっとも多いパターンについてお答えください。育休・介護休業中の方は、休業に入る前の状況についてお答えください。時間は、必ず(例)08時～18時のように、24時間制でお答えください。

(内に数字でご記入ください。数字は一桁に一字)

家を出る時刻 時 帰宅時刻 時

問 10 の(1)または(2)で「3. 」または「4. 」(パート・アルバイト等で就労している)に○をつけた方にうかがいます。該当しない方は、問 12 へお進みください。

問 11 フルタイムへの転換希望はありますか。当てはまる番号 1 つに○をつけてください。

(1) 母親

1. フルタイムへの転換希望があり、実現できる見込みがある
2. フルタイムへの転換希望はあるが、実現できる見込みはない
3. パート・アルバイト等の就労を続けることを希望
4. パート・アルバイト等をやめて子育てや家事に専念したい

(2) 父親

1. フルタイムへの転換希望があり、実現できる見込みがある
2. フルタイムへの転換希望はあるが、実現できる見込みはない
3. パート・アルバイト等の就労を続けることを希望
4. パート・アルバイト等をやめて子育てや家事に専念したい

問 10 の(1)または(2)で「5. 以前は就労していたが、現在は就労していない」または「6. これまで就労したことがない」に○をつけた方にうかがいます。該当しない方は、問 13 へお進みください。

問 12 就労したいという希望はありますか。当てはまる番号・記号それぞれ 1 つに○をつけ、該当する 内には数字をご記入ください(数字は一桁に一字)。

(1) 母親

1. 就労の予定はない(子育てや家事などに専念したい)
2. 1年より先、一番下の子どもが 歳になったところに就労したい
3. すぐにも、もしくは1年以内に就労したい

→希望する就労形態

ア. フルタイム(1週5日程度・1日8時間程度の就労)

イ. パートタイム、アルバイト等(「ア」以外)

→1週当たり 日 1日当たり 時間

(2) 父親

1. 就労の予定はない(子育てや家事などに専念したい)
2. 1年より先、一番下の子どもが 歳になったところに就労したい
3. すぐにも、もしくは1年以内に就労したい

→希望する就労形態

ア. フルタイム(1週5日程度・1日8時間程度の就労)

イ. パートタイム、アルバイト等(「ア」以外)

→1週当たり 日 1日当たり 時間

5 宛名のお子さんの平日の定期的な教育・保育事業の利用状況について
うかがいます。

※ここでいう「定期的な教育・保育事業」とは、月単位で定期的に利用している事業を指します。具体的には、幼稚園や保育所など、問 13-1 に示した事業が含まれます。

問 13 宛名のお子さんは現在、幼稚園や保育所などの「定期的な教育・保育の事業」を利用されていますか。当てはまる番号 1 つに○をつけてください。

1. 利用している ⇒ 問 13-1 へ	2. 利用していない ⇒ 問 13-5 へ
----------------------	-----------------------

問 13-1～問 13-4 は、問 13 で「1. 利用している」に○をつけた方にうかがいます。

問 13-1 宛名のお子さんは、平日どのような教育・保育の事業を利用していますか。年間を通じて「定期的に」利用している事業をお答えください。当てはまる番号すべてに○をつけてください。

1. 幼稚園 (通常の就園時間の利用)	2. 幼稚園の預かり保育 (通常の就園時間を延長して預かる事業のうち定期的な利用のみ)
3. 保育所 (認可を受けた保育所)	4. 認定こども園 (幼稚園と保育施設の機能を併せ持つ施設)
5. 事業所内保育施設 (企業が主に従業員用に運営する施設)	6. その他の認可外の保育施設 (認可を受けていない保育・託児等の施設)
7. ファミリー・サポート・センター (子育てを応援して欲しい人と子育てを応援したい人が互いに会員となって、地域で子育てを助け合う事業)	8. その他 ()

問 13-2 平日に定期的に利用している教育・保育の事業について、どのくらい利用していますか。また、希望としてはどのくらい利用したいですか。1 週当たり何日、1 日当たり何時間（何時から何時まで）かを、□内に具体的な数字でご記入ください（数字は一桁に一字）。時間は、必ず（例）09 時～18 時のように 24 時間制でご記入ください。

(1) 現在

1 週当たり □ 日	1 日当たり □□ 時間 (□□ 時～ □□ 時)
------------	----------------------------

(2) 希望

1 週当たり □ 日	1 日当たり □□ 時間 (□□ 時～ □□ 時)
------------	----------------------------

問 13-3 現在、利用している教育・保育事業の実施場所についてうかがいます。「1.」「2.」のいずれかに○をつけてください。

1. 福山市内	2. 他の市町村
---------	----------

問 13-4 平日に定期的に教育・保育の事業を利用されている理由についてうかがいます。主な理由として当てはまる番号すべてに○をつけてください。

1. 子どもの教育や発達のため
2. 子育てをしている方が現在就労している
3. 子育てをしている方が就労予定がある／求職中である
4. 子育てをしている方が家族・親族などを介護している
5. 子育てをしている方が病気や障がいがある
6. 子育てをしている方が学生である
7. 子育てをしている方が出産後間もない／妊娠中である
8. その他 ()

問 13 で「2. 利用していない」に○をつけた方にうかがいます。

問 13-5 利用していない理由は何ですか。理由として当てはまる番号すべてに○をつけてください。

1. 子育ては家庭でできているなどの理由で、利用する必要がない
2. 子どもの祖父母や親戚の人がみている
3. 近所の人や父母の友人・知人がみている
4. 利用したいが、教育・保育の事業に空きがない
5. 利用したいが、経済的な理由で事業を利用できない
6. 利用したいが、延長・夜間等の時間帯の条件が合わない
7. 利用したいが、事業の質や場所など、納得できる事業がない
8. 子どもがまだ小さいため (歳くらいになったら利用しようと考えている)
9. その他 ()



問 14 すべての方にうかがいます。現在、利用している、利用していないにかかわらず、宛名のお子さんの平日の教育・保育の事業として、「定期的に」利用したいと考える事業をお答えください。当てはまる番号すべてに○をつけてください。なお、これらの事業の利用には、一定の利用者負担が発生します。保育所の場合、世帯収入に応じた利用料が設定されています。（利用料金については、別紙をご覧ください）

- | | |
|--|--|
| 1. 幼稚園
(通常の就園時間の利用) | 2. 幼稚園の預かり保育
(通常の就園時間を延長して預かる事業のうち定期的な利用のみ) |
| 3. 保育所
(認可を受けた保育所) | 4. 認定こども園
(幼稚園と保育施設の機能を併せ持つ施設) |
| 5. 小規模な保育施設
(国が定める最低基準に適合した施設で市町村の認可を受けた定員概ね6～19人のもの) | 6. 家庭的保育
(保育者の家庭等で5人以下の子どもを保育する事業) |
| 7. 事業所内保育施設
(企業が主に従業員用に運営する施設) | 8. 自治体の認証・認定保育施設
(認可保育所ではないが、自治体が認証・認定した施設) |
| 9. その他の認可外の保育施設
(認可を受けていない保育・託児等の施設) | 10. 居宅訪問型保育
(ベビーシッターのような保育者が子どもの家庭で保育する事業) |
| 11. ファミリー・サポート・センター
(子育てを応援して欲しい人と子育てを応援したい人が互いに会員となって、地域で子育てを助け合う事業) | 12. その他 () |

問 14-1 教育・保育事業を利用したい場所についてうかがいます。「1.」「2.」のいずれかに○をつけてください。

- | | |
|---------|----------|
| 1. 福山市内 | 2. 他の市町村 |
|---------|----------|

問 15 現在、利用している、利用していないにかかわらず、お子さんの平日の教育・保育の事業を選ぶ際に、重視する点はどのようなことですか。当てはまる番号すべてに○をつけてください。

- | | |
|-------------------------|---|
| 1. 自宅の近く | 2. 子どもが将来通う小学校のある居住地区内にある |
| 3. 職場の近く | 4. 駅の近く [] 駅] |
| 5. 兄弟姉妹が通っている | 6. 夜間や休日、延長保育に対応している |
| 7. 乳児保育を実施している | 8. 施設・設備が清潔で整っている |
| 9. 送迎サービスを行っている | 10. 地域の評判がよい |
| 11. スタッフの対応や園の印象がよい | 12. 行事が充実している |
| 13. さまざまな教育プログラムを提供している | 14. 教育方針（自然とふれあう、しつけを重視、英才教育、コミュニケーションなど） |
| 15. その他 () | |

6 宛名のお子さんの地域の子育て支援事業の利用状況についてうかがいます。

問 16 宛名のお子さんは、現在、地域子育て支援拠点事業※を利用していますか。次の中から、利用されているものすべてに○をつけてください。また、おおよその利用回数（頻度）を□内に数字でご記入ください。（数字は一桁に一字）

※親子が集まって過ごしたり、相談をしたり、情報提供を受けたりする場で、「つどいの広場」「子育て支援センター」等と呼ばれています。

1. 地域子育て支援拠点事業（親子が集まって過ごしたり、相談をする場）
 1 週当たり □ 回 もしくは 1 ヶ月当たり □ 回程度

2. その他当該自治体で実施している類似の事業（具体名： _____）
 1 週当たり □ 回 もしくは 1 ヶ月当たり □ 回程度

3. 利用していない

4. 知らなかった

問 17 問 16 のような地域子育て支援拠点事業について、今は利用していないが、できれば今後利用したい、あるいは、利用日数を増やしたいと思いませんか。当ではまる番号 1 つに○をつけて、おおよその利用回数（頻度）を□内に数字でご記入ください（数字は一桁に一字）。問 16 で「4」を選択した場合は、利用していないものとして記入してください。

1. 利用していないが、今後利用したい
 1 週当たり □ 回 もしくは 1 ヶ月当たり □ 回程度

2. すでに利用しているが、今後利用日数を増やしたい
 1 週当たり 更に □ 回 もしくは 1 ヶ月当たり 更に □ 回程度

3. 新たに利用したり、利用日数を増やしたいとは思わない

問 18 下記の事業で知っているものや、これまでに利用したことがあるもの、今後、利用したいと思うものをお答えください。①～⑮の事業ごとに、A～Cのそれぞれについて、「はい」「いいえ」のいずれかに○をつけてください。

	A 知っている	B これまでに利用 したことがある	C 今後利用したい
① 夢みるパパとママの会	はい いいえ	はい いいえ	はい いいえ
② すこやか育児サポート事業	はい いいえ	はい いいえ	はい いいえ
③ 幼稚園・保育所（園）の子育て支援事業	はい いいえ	はい いいえ	はい いいえ
④ 延長保育	はい いいえ	はい いいえ	はい いいえ
⑤ 一時預かり保育	はい いいえ	はい いいえ	はい いいえ
⑥ 病児保育	はい いいえ	はい いいえ	はい いいえ
⑦ ふくやま子育て応援センター(キッズコム)	はい いいえ	はい いいえ	はい いいえ
⑧ ファミリー・サポート・センター	はい いいえ	はい いいえ	はい いいえ
⑨ おもちゃサロン	はい いいえ	はい いいえ	はい いいえ
⑩ ことばの相談室	はい いいえ	はい いいえ	はい いいえ
⑪ おもちゃ図書館	はい いいえ	はい いいえ	はい いいえ
⑫ 放課後児童クラブ	はい いいえ	はい いいえ	はい いいえ
⑬ 放課後子ども教室	はい いいえ	はい いいえ	はい いいえ
⑭ ショートステイ・トワイライトステイ	はい いいえ	はい いいえ	はい いいえ
⑮ あんしん子育て応援ガイド	はい いいえ		

7 宛名のお子さんの土曜・休日や長期休暇中の「定期的」な教育・保育事業の利用希望についてうかがいます。

問 19 宛名のお子さんについて、土曜日と日曜日・祝日に、定期的な教育・保育の事業の利用希望はありますか（一時的な利用は除きます）。希望がある場合は、利用したい時間帯を、(例)09時～18時のように24時間制でご記入ください（数字は一枠に一字）。なお、これらの事業の利用には、一定の利用者負担が発生します。

※教育・保育事業とは、幼稚園、保育所、認可外保育施設などの事業を指しますが、親族・知人による預かりは含みません。

(1) 土曜日

1. 利用する必要はない 2. ほぼ毎週利用したい 3. 月に1～2回は利用したい	⇒	利用したい時間帯 □□時から □□時まで
---	---	-------------------------

(2) 日曜・祝日

1. 利用する必要はない 2. ほぼ毎週利用したい 3. 月に1～2回は利用したい	⇒	利用したい時間帯 □□時から □□時まで
---	---	-------------------------

問 19 の(1)もしくは(2)で、「3. 月に1～2回は利用したい」に○をつけた方にうかがいます。

問 19-1 毎週ではなく、たまに利用したい理由は何ですか。当てはまる番号すべてに○をつけてください。

- | | |
|--------------------|----------------------------|
| 1. 月に数回仕事が入るため | 2. 平日に済ませられない用事をまとめて済ませるため |
| 3. 親族の介護や手伝いが必要なため | 4. 息抜きのため |
| 5. その他 () | |

「幼稚園」を利用されている方にうかがいます。

問 20 宛名のお子さんについて、夏休み・冬休みなど長期の休暇期間中の教育・保育の事業の利用を希望しますか。希望がある場合は、利用したい時間帯を、(例)09時～18時のように24時間制でご記入ください。（数字は一枠に一字）なお、これらの事業の利用には、一定の利用者負担が発生します。

1. 利用する必要はない 2. 休みの期間中、ほぼ毎日利用したい 3. 休みの期間中、週に数日利用したい	⇒	利用したい時間帯 □□時から □□時まで
--	---	-------------------------

問 20 で、「3. 週に数日利用したい」に○をつけた方にうかがいます。

問 20-1 毎日ではなく、たまに利用したい理由は何ですか。当てはまる番号すべてに○をつけてください。

- | | |
|----------------------|-----------------------|
| 1. 週に数回仕事が入るため | 2. 買い物等の用事をまとめて済ませるため |
| 3. 親等親族の介護や手伝いが必要なため | 4. 息抜きのため |
| 5. その他 () | |

問 21-2で「1. できれば病児・病後児保育施設等を利用したい」に○をつけた方にうかがいます。

問 21-3 上記の目的で子どもを預ける場合、下記のいずれの事業形態が望ましいと思われますか。当てはまる番号すべてに○をつけてください。

1. 小児科に併設した施設で子どもを保育する事業
2. 幼稚園・保育所等に併設した施設で子どもを保育する事業
3. 地域住民等が子育て家庭等の身近な場所で保育する事業（例：ファミリー・サポート・センター等）
4. その他（ ）

⇒ 問 22 へ

問 21-2で「2. 利用したいと思わない」に○をつけた方にうかがいます。

問 21-4 そう思われる理由について当てはまる番号すべてに○をつけてください。

1. 病児・病後児を他人に看てもらうのは不安
2. 地域の事業の質に不安がある
3. 地域の事業の利便性（立地や利用可能時間 日数など）がよくない
4. 利用料がかかる・高い
5. 利用料がわからない
6. 親が仕事を休んで対応する
7. その他（ ）

⇒ 問 22 へ

問 21-1で「ウ。」から「ケ。」のいずれかに回答した方にうかがいます。

問 21-5 その際、「できれば父母のいずれかが仕事を休んで看たい」と思われましたか。当てはまる番号1つに○をつけ、「ウ。」から「ケ。」の日数のうち仕事を休んで看たかった日数についても数字でご記入ください（数字は一桁に一字）。

1. できれば仕事を休んで看たい ⇒ 日 ⇒ 問 22 へ
2. 休んで看ることは非常に難しい ⇒ 問 21-6 へ

問 21-5で「2. 休んで看ることは非常に難しい」に○をつけた方にうかがいます。

問 21-6 そう思われる理由について当てはまる番号すべてに○をつけてください。

1. 子どもの看護を理由に休みがとれない
2. 自営業なので休めない
3. 休暇日数が足りないので休めない
4. 経済的な面で休めない
5. その他（ ）

8 宛名のお子さんの不特定の教育・保育事業や宿泊を伴う一時預かり等の利用についてうかがいます。

問 22 宛名のお子さんについて、日中の定期的な保育や病気のため以外に、私用、親の通院、不特定の就労等の目的で不定期に利用している事業はありますか。ある場合は、当てはまる番号すべてに○をつけ、1年間の利用日数（おおよそ）も□内に数字でご記入ください。（数字は一桁に一字）

利用している事業・日数（年間）	
1. 一時預かり （私用など理由を問わずに保育所などで一時的に子どもを保育する事業）	□□ 日
2. 幼稚園の預かり保育 （通常の就園時間を延長して預かる事業のうち不定期に利用する場合のみ）	□□ 日
3. ファミリー・サポート・センター （子育てを応援して欲しい人と子育てを応援したい人が互いに会員となって、地域で子育てを助け合う事業）	□□ 日
4. 夜間養護等事業：トワイライトステイ （児童養護施設等で休日・夜間、子どもを保護する事業）	□□ 日
5. ベビーシッター	□□ 日
6. その他（ ）	□□ 日
7. 利用していない	

⇒ 問 23 へ

問 22 で「7. 利用していない」と回答した方にうかがいます。

問 22-1 現在利用していない理由は何ですか。当てはまる番号すべてに○をつけてください。

- | | |
|-------------------------------|-----------------------------------|
| 1. 特に利用する必要がない | 2. 利用したい事業が地域にない |
| 3. 地域の事業の質に不安がある | 4. 地域の事業の利便性（立地や利用可能時間・日数など）がよくない |
| 5. 利用料がかかる・高い | 6. 利用料がわからない |
| 7. 自分が事業の対象者になるのかどうか
わからない | 8. 事業の利用方法（手続き等）がわからない |
| 9. その他（ ） | |

問 23 宛名のお子さんについて、私用、親の通院、不特定の就労等の目的で、年間何日くらい事業を利用する必要があると思いますか。利用希望の有無について当てはまる番号・記号すべてに○をつけ、必要な日数をご記入ください。（利用したい日数の合計と、目的別の内訳の日数を□内に数字でご記入ください。数字は一桁に一字）なお事業の利用にあたっては、一定の利用料がかかります。

問 23-1 へ

1. 利用したい	計 □□ 日
ア. 私用（買物、子ども（兄弟姉妹を含む）や親の習い事等）、リフレッシュ目的	□□ 日
イ. 冠婚葬祭、学校行事、子ども（兄弟姉妹を含む）や親の通院 等	□□ 日
ウ. 不特定の就労	□□ 日
エ. その他（ ）	□□ 日
2. 利用する必要はない ⇒ 問24へ	

問 23 で「1. 利用したい」に○をつけた方にうかがいます。

問 23-1 問 23 の目的でお子さんを預ける場合、下記のいずれの事業形態が望ましいと思われますか。当てはまる番号すべてに○をつけてください。

- | |
|--|
| 1. 大規模施設で子どもを保育する事業（例：幼稚園・保育所等） |
| 2. 小規模施設で子どもを保育する事業（例：地域子育て支援拠点等） |
| 3. 地域住民等が子育て家庭等の近くの場所で保育する事業（例：ファミリー・サポート・センター等） |
| 4. その他（ ） |

問23で「2. 利用する必要はない」に○をつけた方にうかがいます。

問 24 この1年間に、保護者の用事（冠婚葬祭、保護者・家族の病気など）により、宛名のお子さんを泊りがけで家族以外にみてもらわなければならないことはありましたか。（預け先が見つからなかった場合も含みます）あった場合は、この1年間の対処方法として当てはまる番号すべてに○をつけ、それぞれの日数も□内に数字でご記入ください。（数字は一桁に一字）

	1年間の対処方法	日数
1. あった	ア. （同居者を含む）親族・知人にみてもらった	□□ 泊
	イ. 短期入所生活援助事業（ショートステイ）を利用した（児童養護施設等で一定期間、子どもを保護する事業）	□□ 泊
	ウ. イ以外の保育事業（認可外保育施設、ベビーシッター等）を利用した	□□ 泊
	エ. 仕方なく子どもを同行させた	□□ 泊
	オ. 仕方なく子どもだけで留守番をさせた	□□ 泊
	カ. その他（ ）	□□ 泊
2. なかった		

問 24 で「1. あった ア.（同居者を含む）親族・知人にみてもらった」と答えた方にうかがいます。

⇒ア. 以外を選択した方は 問 25 へ

問 24-1 その場合の預けにくさはどの程度でしたか。当てはまる番号1つに○をつけてください。

- | | | |
|-------------|------------------|---------------|
| 1. 非常に預けにくい | 2. どちらかというと預けにくい | 3. 特に預けにくくはない |
|-------------|------------------|---------------|

9 宛名のお子さんが5歳以上である方に、小学校就学後の放課後の過ごし方についてうかがいます。

⇒ 5歳未満の方は、問29へ

問25 宛名のお子さんについて、小学校低学年（1～3年生）のうち、放課後（平日の小学校終了後）の時間をどのような場所で過ごさせたいと思いますか。当てはまる番号すべてに○をつけ、それぞれ希望する1週当たり日数を数字でご記入ください。

1. 自宅	週	<input type="text"/>	日くらい
2. 祖父母宅や友人・知人宅	週	<input type="text"/>	日くらい
3. 習い事 (ピアノ教室、サッカークラブ、学習塾など)	週	<input type="text"/>	日くらい
4. 地域にある公共施設 (公民館、コミュニティセンター・館、図書館など)	週	<input type="text"/>	日くらい
5. 放課後子ども教室 ※1	週	<input type="text"/>	日くらい
6. 放課後児童クラブ〔学童保育〕※2	週	<input type="text"/>	日くらい
7. ファミリー・サポート・センター	週	<input type="text"/>	日くらい
8. 民間企業等の保育サービス	週	<input type="text"/>	日くらい
9. その他（公園など）	週	<input type="text"/>	日くらい

※1 「放課後子ども教室」…地域の方々の協力を得て、放課後や週末に小学校や公民館で学習・スポーツ・文化芸術活動などを体験する取組です。保護者の就労の有無に関わらず、すべての小学生が利用できます。

※2 「放課後児童クラブ〔学童保育〕」…地域によって学童保育などと呼ばれています。保護者が就労等により昼間家庭にいない場合などに、指導員のもと、子どもの生活の場を提供するものです。事業の利用に当たっては、一定の利用料がかかります。

問26 宛名のお子さんについて、小学校高学年（4～6年生）になったら、放課後（平日の小学校終了後）の時間をどのような場所で過ごさせたいと思いますか。当てはまる番号すべてに○をつけ、それぞれの週当たり日数を数字でご記入ください。

※だいたい先のこととなりますが、現在お持ちのイメージでお答えください。

1. 自宅	週	<input type="text"/>	日くらい
2. 祖父母宅や友人・知人宅	週	<input type="text"/>	日くらい
3. 習い事 (ピアノ教室、サッカークラブ、学習塾など)	週	<input type="text"/>	日くらい
4. 地域にある公共施設 (公民館、コミュニティセンター・館、図書館など)	週	<input type="text"/>	日くらい
5. 放課後子ども教室	週	<input type="text"/>	日くらい
6. 放課後児童クラブ〔学童保育〕	週	<input type="text"/>	日くらい
7. ファミリー・サポート・センター	週	<input type="text"/>	日くらい
8. 民間企業等の保育サービス	週	<input type="text"/>	日くらい
9. その他（公園など）	週	<input type="text"/>	日くらい

問 25 または問 26 で「6. 放課後児童クラブ(学童保育)」に○をつけた方にうかがいます。

問 27 宛名のお子さんについて、放課後児童クラブの利用希望はありますか。事業の利用には、一定の利用料がかかります。(1)～(3)それぞれについて、当てはまる番号1つに○をつけてください。また利用したい時間帯を、□内に(例)09時～18時のように24時間制でご記入ください。(数字は一枠に一字)

(1) 平日

- | | | |
|-------------------------|---|------------|
| 1. 低学年(1～3年生)の間は利用したい | ⇒ | 利用したい時間帯 |
| 2. 高学年(4～6年生)になっても利用したい | | □□時から□□時まで |
| 3. 利用希望はない | | |

(2) 土曜日

- | | | |
|-------------------------|---|------------|
| 1. 低学年(1～3年生)の間は利用したい | ⇒ | 利用したい時間帯 |
| 2. 高学年(4～6年生)になっても利用したい | | □□時から□□時まで |
| 3. 利用希望はない | | |

(3) 日曜・祝日

- | | | |
|-------------------------|---|------------|
| 1. 低学年(1～3年生)の間は利用したい | ⇒ | 利用したい時間帯 |
| 2. 高学年(4～6年生)になっても利用したい | | □□時から□□時まで |
| 3. 利用希望はない | | |

問 28 宛名のお子さんについて、お子さんの夏休み・冬休みなどの長期の休暇期間中の放課後児童クラブの利用希望はありますか。事業の利用には、一定の利用料がかかります。当てはまる番号1つに○をつけてください。また利用したい時間帯を、□内に(例)09時～18時のように24時間制でご記入ください。(数字は一枠に一字)

- | | | |
|-------------------------|---|------------|
| 1. 低学年(1～3年生)の間は利用したい | ⇒ | 利用したい時間帯 |
| 2. 高学年(4～6年生)になっても利用したい | | □□時から□□時まで |
| 3. 利用希望はない | | |



10 育児休業や短時間勤務制度など職場の両立支援制度についてうかがいます。

問 29 宛名のお子さんが生まれた時、父母のいずれかもしくは双方が育児休業を取得しましたか。母親、父親それぞれについて、当てはまる番号1つに○をつけ、該当する□内に数字をご記入ください。また、取得していない方はその理由をご記入ください。

母親（いずれかに○）	父親（いずれかに○）
1. 働いていなかった 2. 取得した（取得中である） 3. 取得していない ⇒ 取得していない理由（下から番号を選んでご記入ください）（いくつでも）	1. 働いていなかった 2. 取得した（取得中である） 3. 取得していない ⇒ 取得していない理由（下から番号を選んでご記入ください）（いくつでも）

1. 職場に育児休業を取りにくい雰囲気があった
2. 仕事が忙しかった
- 3.（産休後に）仕事に早く復帰したかった
4. 仕事に戻るのが難しそうだった
5. 昇給・昇格などが遅れそうだった
6. 収入減となり、経済的に苦しくなる
7. 保育所（園）などに預けることができた
8. 配偶者が育児休業制度を利用した
9. 配偶者が無職、祖父母等の親族にみてもらえるなど、制度を利用する必要がなかった
10. 子育てや家事に専念するため退職した
11. 職場に育児休業の制度がなかった（就業規則に定めがなかった）
12. 有期雇用のため育児休業の取得要件を満たさなかった
13. 育児休業を取得できることを知らなかった
14. 産前産後の休暇（産前6週間、産後8週間）を取得できることを知らず、退職した
15. その他（ ）

問29-1 子どもが原則1歳（保育所における保育の実施が行われないなど一定の要件を満たす場合は1歳6月）になるまで育児休業給付が支給される仕組み、子どもが満3歳になるまでの育児休業等（法定の育児休業及び企業が法定を上回る期間設けた育児休業に準ずる措置）期間について健康保険及び厚生年金保険の保険料が免除になる仕組みがありますが、そのことをご存じでしたか。当てはまる番号1つに○をつけてください。

1. 育児休業給付、保険料免除のいずれも知っていた
2. 育児休業給付のみ知っていた
3. 保険料免除のみ知っていた
4. 育児休業給付、保険料免除のいずれも知らなかった

問 29 で「2. 取得した(取得中である)」と回答した方にうかがいます。

⇒ 該当しない方は、問 30 へ

問 29-2 育児休業取得後、職場に復帰しましたか。当てはまる番号 1 つに○をつけてください。

(1) 母親

- | |
|-----------------------|
| 1. 育児休業取得後、職場に復帰した |
| 2. 現在も育児休業中である |
| 3. 育児休業中に退職した(退職する予定) |

(2) 父親

- | |
|-----------------------|
| 1. 育児休業取得後、職場に復帰した |
| 2. 現在も育児休業中である |
| 3. 育児休業中に退職した(退職する予定) |

問 29-2 で「1. 育児休業取得後、職場に復帰した」と回答した方にうかがいます。

問 29-3 育児休業から職場に復帰したのは、年度初めの保育所入所に合わせましたか。あるいはそれ以外でしたか。どちらか 1 つに○をつけてください。※年度初めでの認可保育所入所を希望して、1 月～2 月頃復帰して一時的に認可外保育所に入所した場合なども「1.」に当てはまります。また、年度初めでの入所を希望して復帰したが、実際には希望する保育所に入所できなかったという場合も「1.」を選択してください。

(1) 母親

- | | |
|-----------------|------------|
| 1. 年度初めの入所に合わせた | 2. それ以外だった |
|-----------------|------------|

(2) 父親

- | | |
|-----------------|------------|
| 1. 年度初めの入所に合わせた | 2. それ以外だった |
|-----------------|------------|

問 29-4 育児休業からは、「実際」に宛名のお子さんが何歳何ヶ月のときに職場復帰しましたか。また、お勤め先の育児休業の制度の期間内で、何歳何ヶ月のときまで取りたかったですか。□内に数字でご記入ください。(数字は一桁に一字)

(1) 母親

実際の取得期間	□ 歳 □□ ヶ月	希望	□ 歳 □□ ヶ月
---------	-----------	----	-----------

(2) 父親

実際の取得期間	□ 歳 □□ ヶ月	希望	□ 歳 □□ ヶ月
---------	-----------	----	-----------

問 29-5 お勤め先に、育児のために3歳まで休暇を取得できる制度があった場合、「希望」としてはお子さんが何歳何ヶ月のときまで取りたかったですか。□内で数字でご記入ください。(数字は一桁に一字)

(1) 母親

□ 歳 □□ ヶ月

(2) 父親

□ 歳 □□ ヶ月

問 29-4で実際の復帰と希望が異なる方にうかがいます。

問 29-6 希望の時期に職場復帰しなかった理由についてうかがいます。

(1) 「希望」より早く復帰した方 ※当てはまる番号すべてに○をつけてください。

①母親

- | | |
|-------------------------|-------------------------|
| 1. 希望する保育所に入るため | 2. 配偶者や家族の希望があったため |
| 3. 経済的な理由で早く復帰する必要があるため | 4. 人事異動や業務の節目の時期に合わせるため |
| 5. その他 () | |

②父親

- | | |
|-------------------------|-------------------------|
| 1. 希望する保育所に入るため | 2. 配偶者や家族の希望があったため |
| 3. 経済的な理由で早く復帰する必要があるため | 4. 人事異動や業務の節目の時期に合わせるため |
| 5. その他 () | |

(2) 「希望」より遅く復帰した方 ※当てはまる番号すべてに○をつけてください。

①母親

- | | |
|-----------------------|---------------------------|
| 1. 希望する保育所に入れなかったため | 2. 自分や子どもなどの体調が思わしくなかったため |
| 3. 配偶者や家族の希望があったため | 4. 職場の受け入れ態勢が整っていなかったため |
| 5. 子どもをみてくれる人がいなかったため | |
| 6. その他 () | |

②父親

- | | |
|-----------------------|---------------------------|
| 1. 希望する保育所に入れなかったため | 2. 自分や子どもなどの体調が思わしくなかったため |
| 3. 配偶者や家族の希望があったため | 4. 職場の受け入れ態勢が整っていなかったため |
| 5. 子どもをみてくれる人がいなかったため | |
| 6. その他 () | |

問 29-2で「1. 育児休業取得後、職場に復帰した」と回答した方にうかがいます。

問 29-7 育児休業からの職場復帰時には、短時間勤務制度を利用しましたか。当てはまる番号1つに○をつけてください。

(1) 母親

- | | |
|--|--------------------------------|
| 1. 利用する必要がなかった (フルタイムで働きたかった、もともと短時間勤務だった) | |
| 2. 利用した | 3. 利用したかったが、利用しなかった (利用できなかった) |
| 4. 制度がない | |

(2) 父親

- | | |
|--|--------------------------------|
| 1. 利用する必要がなかった (フルタイムで働きたかった、もともと短時間勤務だった) | |
| 2. 利用した | 3. 利用したかったが、利用しなかった (利用できなかった) |
| 4. 制度がない | |

問 29-7 で「3. 利用しなかったが、利用しなかった(利用できなかった)」と回答した方にうかがいます。

問 29-8 短時間勤務制度を利用しなかった(利用できなかった)理由は何ですか。当てはまる理由すべてに○をつけてください。

(1) 母親

1. 職場に短時間勤務制度を取りにくい雰囲気があった
2. 仕事が忙しかった
3. 短時間勤務にすると給与が減額される
4. 短時間勤務にすると保育所の入所審査の優先順位が下がる
5. 配偶者が育児休業制度や短時間勤務制度を利用した
6. 配偶者が無職、祖父母等の親族にみてもらえるなど、子どもをみてくれる人がいた
7. 子育てや家事に専念するため退職した
8. 職場に短時間勤務制度がなかった(就業規則に定めがなかった)
9. 短時間勤務制度を利用できることを知らなかった
10. その他 ()

(2) 父親

1. 職場に短時間勤務制度を取りにくい雰囲気があった
2. 仕事が忙しかった
3. 短時間勤務にすると給与が減額される
4. 短時間勤務にすると保育所の入所審査の優先順位が下がる
5. 配偶者が育児休業制度や短時間勤務制度を利用した
6. 配偶者が無職、祖父母等の親族にみてもらえるなど、子どもをみてくれる人がいた
7. 子育てや家事に専念するため退職した
8. 職場に短時間勤務制度がなかった(就業規則に定めがなかった)
9. 短時間勤務制度を利用できることを知らなかった
10. その他 ()

問 29-2 で「2. 現在も育児休業中である」と回答した方にうかがいます。

問 29-9 宛名のお子さんが1歳になったときに必ず利用できる事業があれば、1歳になるまで育児休業を取得しますか。または、預けられる事業があっても1歳になる前に復帰しますか。当てはまる番号1つに○をつけてください。

(1) 母親

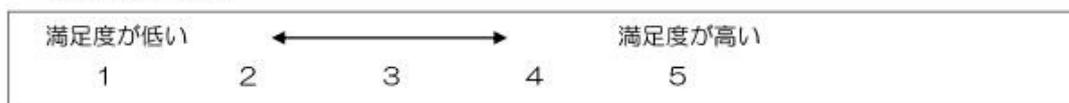
1. 1歳になるまで育児休業を取得したい
2. 1歳になる前に復帰したい

(2) 父親

1. 1歳になるまで育児休業を取得したい
2. 1歳になる前に復帰したい

11 子育て全般についてうかがいます。

問 30 お住まいの地域における子育ての環境や支援への満足度について当てはまる番号1つに○をつけてください。



問 31 子育てをする中で、どのような支援・対策が有効と感じていますか。当てはまる番号すべてに○をつけてください。

- | | |
|--------------------|--|
| 1. 地域における子育て支援の充実 | 2. 保育サービスの充実 |
| 3. 子育て支援のネットワークづくり | 4. 地域における子どもの活動拠点の充実 |
| 5. 妊娠・出産に対する支援 | 6. 母親・乳児の健康に対する安心 |
| 7. 子どもの教育環境 | 8. 子育てしやすい住居・まちの環境面での充実 |
| 9. 仕事と家庭生活の両立 | 10. 子どもを対象にした犯罪・事故の軽減 |
| 11. 要保護児童※に対する支援 | 12. その他（ ） |

※要保護児童…保護者のない児童または保護者に監護させることが不相当であると認められる児童

問 32 子育てに関して不安や負担などを感じたことはありますか。当てはまる番号 1 つに○をつけてください。

- | |
|-------------------|
| 1. 非常に不安や負担を感じる |
| 2. なんとなく不安や負担を感じる |
| 3. あまり不安や負担を感じない |
| 4. 全く感じない |

問 33 子育てに関して日常悩んでいること、または気になることはどのようなことですか。当てはまる番号すべてに○をし、もっとも悩んでいることや気になることには◎をつけてください。

- | |
|--|
| 1. 病気や発育・発達に関すること |
| 2. 食事や栄養に関すること |
| 3. 育児の方法がよくわからないこと |
| 4. 子どもとの接し方に自信が持てないこと |
| 5. 子どもとの時間を十分にとれないこと |
| 6. 話し相手や相談相手がいないこと |
| 7. 仕事や自分のやりたいことが十分にできないこと |
| 8. 子どもの教育に関すること |
| 9. 友達づきあい（いじめ等を含む）に関すること |
| 10. 不登校などの問題に関すること |
| 11. 子育てに関して配偶者などの協力が少ないこと |
| 12. 配偶者などと子育てに関しての意見が合わないこと |
| 13. 自分の子育てについて、親族・近隣の人・職場などまわりの見目が気になること |
| 14. 祖父母など配偶者以外に子育てを手伝ってくれる人がいないこと |
| 15. 子どもを叱りすぎているような気がする |
| 16. 子育てのストレスがたまって、子どもに手を上げたり、世話をしなかったりすること |
| 17. 地域の子育て支援サービスの利用・申込方法がよくわからないこと |
| 18. 子どもの医療費について負担を感じる |
| 19. 子育てや教育にお金がかかりすぎる |
| 20. 子どもの安全・安心に関すること |
| 21. その他（ ） |
| 22. 特にない |

小学校児童用



子ども子育て支援に関するニーズ調査

ご回答にあたってのお願い

ご記入について

- 特にことわりのある場合以外は、封筒のあて名のお子さんについて記入してください。
 - 記入にあたっては、お子さんの保護者の方をお願いいたします。もし、保護者の方が書けない場合は、身近な方が保護者の意見を聞きながらご記入くださいますようお願いいたします。
 - ご回答は、選択肢に○をつけてお選びいただく場合と、数字などをご記入いただく場合がございます。
 - ご回答は、「1つに○」や「すべてに○」などの指示に従ってください。また、「その他」に当てはまる場合は、番号を○で囲み、さらに（ ）内にその内容を具体的に記入してください。
 - 数字で時間（時刻）をご記入いただく場合は、24時間制（例：午後6時→18時）でご記入ください。
 - **パソコンやスマートフォンでも回答いただけます。**
（封筒表面に記載しておりますURL・スマートフォン用コードから回答画面へと移行します）
- ※パソコンやスマートフォンで回答いただく場合には本調査票はご返送いただく必要はありません。

パソコン回答用URL

<http://p-kosodate.info/fukuyama/shougaku/>

スマートフォン・携帯回答用

(QRコード)




調査票の返送について

- ご記入いただいた調査票は、**2013年（平成25年）10月31日（木）までに**同封の返信用封筒により、切手をはらずにそのままご投函ください。なお、封筒・調査票へのお子さんの名前の記入は不要です。

お問い合わせ先

福山市 保健福祉局 児童部 子育て支援課
電 話：084-928-1053（担当：清水・延近）
E-mail:kosodate@city.fukuyama.hiroshima.jp



1 お住まいの地域についてうかがいます。

問1 お住まいの小学校区として当てはまる答えの番号1つに○をつけてください。

- | | | | | |
|---------|---------|---------|---------|---------|
| 1. 東 | 2. 西 | 3. 南 | 4. 霞 | 5. 川口 |
| 6. 手城 | 7. 深津 | 8. 樹徳 | 9. 泉 | 10. 旭 |
| 11. 光 | 12. 引野 | 13. 蔵王 | 14. 千田 | 15. 御幸 |
| 16. 津之郷 | 17. 赤坂 | 18. 瀬戸 | 19. 熊野 | 20. 水香 |
| 21. 箕島 | 22. 高島 | 23. 鞆 | 24. 走島 | 25. 大津野 |
| 26. 坪生 | 27. 春日 | 28. 神村 | 29. 本郷 | 30. 東村 |
| 31. 今津 | 32. 松永 | 33. 柳津 | 34. 金江 | 35. 藤江 |
| 36. 伊勢丘 | 37. 曙 | 38. 多治米 | 39. 旭丘 | 40. 有磨 |
| 41. 福相 | 42. 山野 | 43. 広瀬 | 44. 加茂 | 45. 宜山 |
| 46. 駅家 | 47. 服部 | 48. 桜丘 | 49. 緑丘 | 50. 長浜 |
| 51. 駅家東 | 52. 西深津 | 53. 野々浜 | 54. 幕山 | 55. 久松台 |
| 56. 新涯 | 57. 山手 | 58. 日吉台 | 59. 川口東 | 60. 駅家西 |
| 61. 大谷台 | 62. 明王台 | 63. 内浦 | 64. 内海 | 65. 常金丸 |
| 66. 網引 | 67. 新市 | 68. 戸手 | 69. 能登原 | 70. 千年 |
| 71. 常石 | 72. 山南 | 73. 神辺 | 74. 竹尋 | 75. 御野 |
| 76. 湯田 | 77. 中条 | 78. 道上 | | |

⇒小学校区がわからない場合は住所をご記入ください

【 】町【 】丁目又は大字【 】

2 封筒の宛名のお子さんご家族の状況についてうかがいます。

問2 宛名のお子さんの生年月、学年をご記入ください。(□内に数字でご記入ください。数字は一桁に一字。)

□□□□年(平成□□年) □□月生まれ (□年生)

問3 宛名のお子さんのきょうだいは何人いらっしゃいますか。宛名のお子さんを含めた人数を□内に数字でご記入ください。お2人以上のお子さんがいらっしゃる場合は、末子の方の生年月をご記入ください。

きょうだい数 □人 末子の生年月 □□□□年(平成□□年) □□月生まれ

問4 この調査票にご回答いただく方はどなたですか。宛名のお子さんからみた関係でお答えください。当てはまる番号1つに○をつけてください。

1. 母親 2. 父親 3. その他()

問5 宛名のお子さんの居住環境について、当てはまる番号のすべてに○をつけてください。

1. 父母同居 2. 父同居(ひとり親) 3. 母同居(ひとり親) 4. 祖父母と同居
5. 30分以内の行き来できる範囲に祖父母がいる 6. その他()

問6 宛名のお子さんの子育てを主に行っているのはどなたですか。お子さんからみた関係で当てはまる番号1つに○をつけてください。

1. 父母ともに 2. 主に母親 3. 主に父親 4. 主に祖父母 5. その他()

3 子どもの育ちをめぐる環境についてうかがいます。

問7 日頃、宛名のお子さんを預かってもらえる人はいますか。当てはまる番号のすべてに○をつけてください。

1. 日常的に祖父母等の親族に預かってもらえる
2. 緊急時もしくは用事の際には祖父母等の親族に預かってもらえる
3. 日常的に子どもを預けられる友人・知人がいる
4. 緊急時もしくは用事の際には子どもを預けられる友人・知人がいる
5. いずれもない

4 保護者の方の就労状況についてうかがいます。

この項目に出てくる「フルタイム」「パート・アルバイト等」とは…

■フルタイム



週5日・1日8時間
程度の就労



―パート・アルバイト等
フルタイム以外の就労

問8 子育てを主に行っている方（問6で○をつけた方）の就労状況（自営業含む）をうかがいます。当てはまる番号1つに○をつけてください。

1. フルタイムで就労しており、産休・育休・介護休暇中ではない
2. フルタイムで就労しているが、産休・育休・介護休暇中である
3. パート・アルバイト等で就労しており、産休・育休・介護休暇中ではない
4. パート・アルバイト等で就労しているが、産休・育休・介護休暇中である
5. 以前は就労していたが、現在は就労していない
6. これまで就労したことがない

問6で「1.」「4.」「5.」に○をつけた方へうかがいます。

問9 主に子育てを行っている方がお二人いる場合、もうお一方について当てはまる就労状況1つに○をつけ、宛名のお子さんとの続柄をご記入ください。

1. フルタイムで就労しており、産休・育休・介護休暇中ではない
2. フルタイムで就労しているが、産休・育休・介護休暇中である
3. パート・アルバイト等で就労しており、産休・育休・介護休暇中ではない
4. パート・アルバイト等で就労しているが、産休・育休・介護休暇中である
5. 以前は就労していたが、現在は就労していない
6. これまで就労したことがない

→宛名のお子さんとの続柄（ ）

問8で「1.」または「3.」に○をつけた方へうかがいます。

問10 おおよその勤務形態をご記入ください。

※時間は24時間制でご記入ください。（〔例〕午後2時の場合は14時）

1. 勤務日数	週	<input type="text"/>	日勤務	（※不定期の場合は平均をご記入ください）								
2. 日常的に勤務する曜日の勤務時間												
・平日	<input type="text"/>	<input type="text"/>	時	<input type="text"/>	<input type="text"/>	分から、	<input type="text"/>	<input type="text"/>	時	<input type="text"/>	<input type="text"/>	分頃まで
・土曜日	<input type="text"/>	<input type="text"/>	時	<input type="text"/>	<input type="text"/>	分から、	<input type="text"/>	<input type="text"/>	時	<input type="text"/>	<input type="text"/>	分頃まで
・日曜日	<input type="text"/>	<input type="text"/>	時	<input type="text"/>	<input type="text"/>	分から、	<input type="text"/>	<input type="text"/>	時	<input type="text"/>	<input type="text"/>	分頃まで

問9で「1.」または「3.」に○をつけた方へうかがいます。

問11 おおよその勤務形態をご記入ください。

※時間は24時間制でご記入ください。（〔例〕午後2時の場合は14時）

1. 勤務日数	週	<input type="text"/>	日勤務	（※不定期の場合は平均をご記入ください）								
2. 日常的に勤務する曜日の勤務時間												
・平日	<input type="text"/>	<input type="text"/>	時	<input type="text"/>	<input type="text"/>	分から、	<input type="text"/>	<input type="text"/>	時	<input type="text"/>	<input type="text"/>	分頃まで
・土曜日	<input type="text"/>	<input type="text"/>	時	<input type="text"/>	<input type="text"/>	分から、	<input type="text"/>	<input type="text"/>	時	<input type="text"/>	<input type="text"/>	分頃まで
・日曜日	<input type="text"/>	<input type="text"/>	時	<input type="text"/>	<input type="text"/>	分から、	<input type="text"/>	<input type="text"/>	時	<input type="text"/>	<input type="text"/>	分頃まで

5

宛名のお子さんの、現在の放課後（平日の小学校終了後）の過ごし方についてうかがいます。

問12 宛名のお子さんについて、現在、放課後の時間をどのような場所で過ごしていますか。当てはまる番号のすべてに○をつけ、利用頻度をご記入ください。

1. 自宅	週	<input type="text"/>	日程度
2. 祖父母宅や友人・知人宅	週	<input type="text"/>	日程度
3. 習い事（ピアノ教室、サッカークラブ、学習塾など）	週	<input type="text"/>	日程度
4. 地域にある公共施設 （公民館、コミュニティセンター・館、図書館など）	週	<input type="text"/>	日程度
5. 放課後児童クラブ〔学童保育〕（※1）	週	<input type="text"/>	日程度
6. 放課後子ども教室（※2）	週	<input type="text"/>	日程度
7. ファミリー・サポート・センター	週	<input type="text"/>	日程度
8. 民間企業等の保育サービス	週	<input type="text"/>	日程度
9. その他（公園等での外遊びなど）	週	<input type="text"/>	日程度

（※1）地域によって学童保育などと呼ばれています。保護者が就労等により昼間家庭にいない場合などに、指導員のもと、子どもの生活の場を提供するものです。事業の利用にあたっては、一定の利用料がかかります。

（※2）地域の方々の協力を得て、放課後の週末に小学校や公民館で、学習・スポーツ・芸術文化などを体験する取組です。保護者の就労の有無に関わらず、全ての小学生が利用できます。

問12で「5.」以外に○をつけた方 → 問12-1へ

問12-1 これまでに放課後児童クラブを利用したことがありますか。当てはまる番号1つに○をつけてください。

- 1. ある ⇒問12-2へ
- 2. ない ⇒問12-3へ

問12-2 問12-1で1に○をつけた方にうかがいます。当てはまる利用期間1つに○をつけてください。

- 1. 学校開校中の平日、土曜日
- 2. 夏休み等の長期休業中

問12-3 問12-1で2に○をつけた方にうかがいます。放課後児童クラブを利用していない理由について、当てはまる番号すべてに○をつけてください。

(宛名の子どもの子育てを主にしている者が)

- 1. 就労しておらず、子育てができる状況だから
- 2. 就労はしているが、小学校終了後、子育てができる状況だから
- 3. 就労はしているが、祖父母等に子どもをみてもらえるから
- 4. 就労はしているが、子どもが習い事等をしているから
- 5. 就労はしているが、子どもだけでも留守番等ができるから
- 6. 就労はしているが、子どもが利用対象から外れているから(学年等)
- 7. 就労はしているが、利用するにあたり費用がかかるから
- 8. 就労はしているが、近くに放課後児童クラブがないから
- 9. 就労はしているが、放課後児童クラブの開設時間が短いから
- 10. 就労はしているが、放課後児童クラブを知らなかったから
- 11. 就労はしているが、他の保育施設(民間施設等)などを利用しているから
- 12. その他()

6 宛名のお子さんの、夏休み等の長期休暇中の過ごし方についてうかがいます。

問13 宛名のお子さんについて、夏休み等の長期休暇中の時間をどのような場所で過ごしていますか。当てはまる番号のすべてに○をつけ、利用頻度をご記入ください。

- | | | | |
|--|---|--------------------------|-----|
| 1. 自宅 | 週 | <input type="checkbox"/> | 日程度 |
| 2. 祖父母宅や友人・知人宅 | 週 | <input type="checkbox"/> | 日程度 |
| 3. 習い事(ピアノ教室、サッカークラブ、学習塾など) | 週 | <input type="checkbox"/> | 日程度 |
| 4. 地域にある公共施設
(公民館、コミュニティセンター・館、図書館など) | 週 | <input type="checkbox"/> | 日程度 |
| 5. 放課後児童クラブ(学童保育) | 週 | <input type="checkbox"/> | 日程度 |
| 6. 放課後子ども教室 | 週 | <input type="checkbox"/> | 日程度 |
| 7. ファミリー・サポート・センター | 週 | <input type="checkbox"/> | 日程度 |
| 8. 民間企業等の保育サービス | 週 | <input type="checkbox"/> | 日程度 |
| 9. その他(公園等での外遊びなど) | 週 | <input type="checkbox"/> | 日程度 |

問13で「5.」以外に○をつけた方 → 問13-1へ

問13-1 夏休み等の長期休暇中に、放課後児童クラブを利用されていない理由についてうかがいます。当てはまる番号すべてに○をつけてください。

(宛名の子どもの子育てを主にしている者が)

1. 就労しておらず、子育てをできる状況だから
2. 就労はしているが、子育てをできる状況だから
3. 就労はしているが、祖父母等に子どもをみてもらえるから
4. 就労はしているが、子どもが習い事等をしているから
5. 就労はしているが、子どもだけでも留守番等ができるから
6. 就労はしているが、子どもが利用対象から外れているから(学年等)
7. 就労はしているが、利用するにあたり費用がかかるから
8. 就労はしているが、近くに放課後児童クラブがないから
9. 就労はしているが、放課後児童クラブの開設時間が短いから
10. 就労はしているが、放課後児童クラブを知らなかったから
11. 就労はしているが、他の保育施設(民間施設等)などを利用しているから
12. その他()

7 すべての方に、福山市の放課後児童クラブ事業についてうかがいます。

問14 放課後児童クラブ事業についての利用希望をうかがいます。当てはまる番号に1つに○をつけてください。

1. 利用したい ⇒問14-1へ 2. 特に利用を希望しない ⇒問15へ

問14-1 福山市の放課後児童クラブ運営について、今後、どのような運営を希望しますか。当てはまる番号のすべてに○をつけ、希望する内容を記入してください。

※ 時間は24時間制でご記入ください。(〔例〕午後2時の場合は14時)

1. 利用時間を延長してほしい →具体的に希望される時間があれば、当てはまる番号に○をつけてください。

◆平日

●学校開校期間

○平日の閉会時間

1. 18:30 2. 19:00 3. その他(時 分くらい)

●夏休み等長期休業期間

○平日の開会時間

1. 8:00 2. その他(時 分くらい)

○平日の閉会時間

1. 18:30 2. 19:00 3. その他(時 分くらい)

◆土曜日

○土曜日の開会時間

1. 8:00 2. その他(時 分くらい)

○土曜日の閉会時間

1. 14:30 2. 15:00 3. その他(時 分くらい)

2. 利用学年を延長してほしい (年生まで)
3. わからない、特になし
4. その他()

8 子育て全般についてうかがいます。

問 15 お住まいの地域における子育ての環境や支援への満足度について当てはまる番号1つに○をつけてください。

満足度が低い	←	→	満足度が高い
1	2	3	4
			5

問 16 子育てをする中で、どのような支援・対策が有効と感じていますか。当てはまる番号すべてに○をつけてください。

- | | |
|--------------------|-------------------------|
| 1. 地域における子育て支援の充実 | 2. 保育サービスの充実 |
| 3. 子育て支援のネットワークづくり | 4. 地域における子どもの活動拠点の充実 |
| 5. 妊娠・出産に対する支援 | 6. 母親・乳児の健康に対する安心 |
| 7. 子どもの教育環境 | 8. 子育てしやすい住居・まちの環境面での充実 |
| 9. 仕事と家庭生活の両立 | 10. 子どもを対象にした犯罪・事故の軽減 |
| 11. 要保護児童※に対する支援 | 12. () |

※要保護児童…保護者のない児童または保護者に監護させることが不相当であると認められる児童

問 17 子育てに関して不安や負担などを感じたことはありますか。当てはまる番号1つに○をつけてください。

- | | |
|------------------|-------------------|
| 1. 非常に不安や負担を感じる | 2. なんとなく不安や負担を感じる |
| 3. あまり不安や負担を感じない | 4. 全く感じない |

問 18 子育てに関して日常悩んでいること、または気になることはどのようなことですか。当てはまる番号すべてに○をし、もっとも悩んでいることや気になることには◎をつけてください。

- | |
|--|
| 1. 病気や発育・発達に関すること |
| 2. 食事や栄養に関すること |
| 3. 育児の方法がよくわからないこと |
| 4. 子どもとの接し方に自信が持てないこと |
| 5. 子どもとの時間を十分にとれないこと |
| 6. 話し相手や相談相手がいないこと |
| 7. 仕事や自分のやりたいことが十分にできないこと |
| 8. 子どもの教育に関すること |
| 9. 友達づきあい（いじめ等を含む）に関すること |
| 10. 不登校などの問題に関すること |
| 11. 子育てに関して配偶者などの協力が少ないこと |
| 12. 配偶者などと子育てに関しての意見が合わないこと |
| 13. 自分の子育てについて、親族・近隣の人・職場などまわりの見目が気になること |
| 14. 祖父母など配偶者以外に子育てを手伝ってくれる人がいないこと |
| 15. 子どもを叱りすぎているような気がする |
| 16. 子育てのストレスがたまって、子どもに手を上げたり、世話をしなかったりすること |
| 17. 地域の子育て支援サービスの利用・申込方法がよくわからないこと |
| 18. 子どもの医療費について負担を感じる |
| 19. 子育てや教育にお金がかかりすぎる |
| 20. 子どもの安全・安心に関する |
| 21. その他 () |
| 22. 特にな |

